



BELEIDS- EN BEHEERSCYCLUS AANPASSING 9 MEERJARENPLAN 2020-2025

Adres : Helen-Bosstraat 43, 3350 Linter

011/78.91.30
info@linter.be

Algemeen directeur : Rina Janssens

011/78.93.50
algemeen.directeur@linter.be

Financieel directeur : Hans Bergé

011/78.91.44
financieel.directeur@linter.be

PCR : BE31 0000 0506 8955
Belfius : BE02 0910 0016 6040
ING : BE98 3300 6027 0093

Samenvattend overzicht van de inhoud van het meerjarenplan en de bijhorende documentatie

1. Strategische nota 1

- Per beleidsdoelstelling met prioritaire acties/actieplannen:
 - Omschrijving en geraamde ontvangsten en uitgaven per prioritaire actie (actieplan) en beleidsdoelstelling
 - Totaal geraamde ontvangsten en uitgaven voor de niet-prioritaire acties (actieplannen)
- Overzicht beleidsdoelstellingen waar geen prioritaire acties/actieplannen aan gekoppeld zijn
- Verwijzing naar overzicht van alle beleidsdoelstellingen, acties, actieplannen en bijbehorende ramingen
- Wijzigingsvariant

2. Financiële nota 29

- Financieel doelstellingenplan (M1) 29
- Staat financieel evenwicht (M2) 32
 - Wijzigingsvariant (M2W) 34
- Overzicht kredieten (M3) 38

3. Toelichting 39

- Overzicht ontvangsten en uitgaven – functioneel (T1) 39
- Overzicht ontvangsten en uitgaven – economisch (T2) 42
- Investeringsprojecten – per prioritaire actie/actieplan (T3) 45
- Evolutie financiële schulden (T4) 53
- Financiële risico's 54
- Beschrijving grondslagen en assumpties 2020-2025 57
- Motivering der wijzigingen 59

DOCUMENTATIE BIJ HET MEERJARENPLAN 60

- Omgevingsanalyse (versie december 2020) 60
- Overzicht Doelstellingen, Actieplannen, Acties 101
- Beleidsveld per beleidsdomein 150
- Fiscaliteit 2020 – 2025 153
- Overzicht personeel 155
- Lijst van de verbonden entiteiten 157
- Overzicht subsidies per beleidsveld 158
- Overzicht investeringsprojecten 172
- Diverse bijlagen 182

SN: Strategische Nota



2020-2025

Journalvolgnnummers: Budg. 40921

Gemeente (0207.368.380)
Helen-Bosstraat 43, 3350 Linter
Algemeen directeur: Rina Janssens

OCMW (0213.327.744)
Helen-Bosstraat 43, 3350 Linter
Financieel directeur: Hans Bergé

Prioritaire beleidsdoelstelling: BD-01: Verhogen van de (verkeers-)veiligheid en leefbaarheid, met aandacht voor duurzame mobiliteit

Kwalitatieve omschrijving: We verhogen de (verkeers-)veiligheid en leefbaarheid van onze dorpen. We doen dit door te investeren in een goed en veilig aangelegd openbaar domein, met bijzondere aandacht voor fiets- en voetpaden en stimuleren van duurzame mobiliteit. Maar ook door goede verkeerseducatie, het vermijden van overdreven snelheid, controleren op snelheid en op alcoholmisbruik achter het stuur en een klimaat van hoffelijkheid in het verkeer. Hulpverleningsdiensten garanderen op een efficiënte wijze de veiligheid. Het versterken van het persoonlijk contact tussen burgers en de actieve buurtwerking is minstens even belangrijk als de politie. Via buurtpreventienetwerken kunnen bewoners een actieve rol opnemen in het veiligheidsbeleid.

	2020	2021	2022	2023	2024	2025
Exploitatie						
Uitgaven	740.843	770.478	841.051	809.088	815.273	818.231
Ontvangsten	0	0	0	0	0	0
Saldo	-740.843	-770.478	-841.051	-809.088	-815.273	-818.231
Investerings						
Uitgaven	29.679	592	5.409.183	21.061	1.082	1.104
Ontvangsten	0	0	3.022.804	0	0	0
Saldo	-29.679	-592	-2.386.379	-21.061	-1.082	-1.104

Prioritair actieplan: AP-01-1: Optimaliseren van het voet- en fietspadennetwerk i.f.v. verkeersveiligheid en duurzame mobiliteit

Infrastructurele maatregelen aan wegen, voet- en fietspaden verhogen de verkeersveiligheid in onze gemeente. Dergelijke maatregelen dragen bovendien bij tot het creëren van de nodige basisvoorwaarden om te komen tot een duurzamere mobiliteit. We besteden hierbij ook aandacht op veilige verbindingen tussen kernen.

	2020	2021	2022	2023	2024	2025
Investerings						
Uitgaven	20.951	592	5.078.457	20.000	0	0
Ontvangsten	0	0	2.950.000	0	0	0
Saldo	-20.951	-592	-2.128.457	-20.000	0	0

Prioritaire actie: AC-01-1-01: Vernieuwen van voet-/fietspaden Pelsstraat

Het voet-/fietspad langsheen de Pelsstraat bevindt zich in slechte staat. Het vernieuwen ervan verhoogt de veiligheid van de zwakke weggebruikers en draagt bij tot een betere kwalitatieve beleving van de gebruikers.

Vanaf 01/01/2020

	2020	2021	2022	2023	2024	2025
Investerings						
Uitgaven	0	0	790.000	0	0	0
Ontvangsten	0	0	0	0	0	0
Saldo	0	0	-790.000	0	0	0

Prioritaire actie: AC-01-1-02: Vernieuwen van voet-/fietspaden Dorpsstraat-Broekstraat-Klein Broekstraat

De voet-/fietspaden langsheen de Dorpsstraat, Broekstraat en Klein-Broekstraat bevinden zich in slechte staat. Het vernieuwen ervan verhoogt de veiligheid van de zwakke weggebruikers en draagt bij tot een betere kwalitatieve beleving van de gebruikers.

Vanaf 01/01/2020

	2020	2021	2022	2023	2024	2025
Investerings						
Uitgaven	0	592	1.499.408	0	0	0
Ontvangsten	0	0	260.000	0	0	0
Saldo	0	-592	-1.239.408	0	0	0

Prioritaire actie: AC-01-1-03: Aanleg van een fietspad langsheen de Landenstraat (gewestweg - N283)

De Landenstraat (N283) wordt gekenmerkt door een gebrek aan een voet- en/of fietspad wat tot onveilige situaties leidt. We verhogen de verkeersveiligheid door de aanleg van een fietspad langsheen de Landenstraat.

Vanaf 01/01/2020

	2020	2021	2022	2023	2024	2025
Investerings						
Uitgaven	14.812	0	1.985.188	0	0	0
Ontvangsten	0	0	1.940.000	0	0	0
Saldo	-14.812	0	-45.188	0	0	0

Prioritaire actie: AC-01-1-04: Aanleg van een fietspad langsheen de Geldenakenstraat (gewestweg - N279)

De Geldenakenstraat (N279) wordt gekenmerkt door een gebrek aan een voet- en/of fietspad wat tot onveilige situaties leidt. We verhogen de verkeersveiligheid door de aanleg van een fietspad langsheen de Geldenakenstraat.

Vanaf 01/01/2020

	2020	2021	2022	2023	2024	2025
Investerings						
Uitgaven	6.139	0	643.861	0	0	0
Ontvangsten	0	0	600.000	0	0	0
Saldo	-6.139	0	-43.861	0	0	0

Prioritaire actie: AC-01-1-05: Aanleg van een fietspad langsheen de Waterhofstraat

Het overgrote deel van de Waterhofstraat wordt gekenmerkt door een gebrek aan een voet- en/of fietspad wat tot onveilige situaties leidt. We onderzoeken de mogelijkheden om de verkeersveiligheid te verhogen door de aanleg van een fietspad langsheen de Waterhofstraat.

Vanaf 01/01/2020

	2020	2021	2022	2023	2024	2025
Investerings						
Uitgaven	0	0	0	20.000	0	0
Ontvangsten	0	0	0	0	0	0
Saldo	0	0	0	-20.000	0	0

Prioritaire actie: AC-01-1-06: Optimaliseren van de fietsinfrastructuur op fietssnelwegen F21 en F22

We nemen maatregelen om de fietsinfrastructuur op de fietssnelwegen F21 en F22 te optimaliseren, met het oog op het verhogen van de veiligheid en het gebruiksgemak voor de fietsers.

Vanaf 01/01/2020

	2020	2021	2022	2023	2024	2025
Investerings						
Uitgaven	0	0	160.000	0	0	0
Ontvangsten	0	0	150.000	0	0	0
Saldo	0	0	-10.000	0	0	0

Geen niet-prioritaire acties

Totaal niet-prioritaire actieplannen:

	2020	2021	2022	2023	2024	2025
Exploitatie						
Uitgaven	740.843	770.478	841.051	809.088	815.273	818.231
Ontvangsten	0	0	0	0	0	0
Saldo	-740.843	-770.478	-841.051	-809.088	-815.273	-818.231
Investerings						
Uitgaven	8.729	0	330.726	1.061	1.082	1.104
Ontvangsten	0	0	72.804	0	0	0
Saldo	-8.729	0	-257.922	-1.061	-1.082	-1.104

Prioritaire beleidsdoelstelling: **BD-05: Stimuleren van inwoners om te sporten**

Kwalitatieve omschrijving: Sporten kent vele positieve effecten. Regelmatig sporten en bewegen heeft een gunstige invloed op de gezondheid. Maar de sportsector levert ook een belangrijke bijdrage aan de maatschappij. De sportvereniging als ontmoetingsplek zorgt voor sociale binding en participatie. Sport en bewegen bij kinderen draagt bij aan de fysieke en mentale ontwikkeling van kinderen en heeft een grote pedagogische waarde. Bij ouderen kan beweging bijdragen aan het veilig en zelfstandig in de eigen omgeving te kunnen blijven wonen. We streven ernaar om zoveel mogelijk inwoners te stimuleren om te sporten, door middel van een gediversifieerd sportaanbod vanuit het middenveld, aangevuld met een eigen gemeentelijk laagdrempelig aanbod. We ondersteunen de sportverenigingen zodat ze een kwalitatief en gediversifieerd aanbod kunnen voorzien.

	2020	2021	2022	2023	2024	2025
Exploitatie						
Uitgaven	284	26.215	35.700	223.200	23.200	23.200
Ontvangsten	0	6.314	10.000	10.000	10.000	10.000
Saldo	-284	-19.902	-25.700	-213.200	-13.200	-13.200
Investerings						
Uitgaven	8.038	36.938	2.043.301	4.000.000	4.000.000	0
Ontvangsten	0	0	0	0	0	0
Saldo	-8.038	-36.938	-2.043.301	-4.000.000	-4.000.000	0

Prioritair actieplan: **AP-05-1: Voorzien van kwaliteitsvolle sportinfrastructuur, dit zowel voor clubs als individuele burgers**

De gemeente zet in op de sportinfrastructuur als ruimte voor actieve sportbeoefening onder de noemer 'sport voor iedereen'. We voorzien kwaliteitsvolle en eigentijdse sportinfrastructuur, dit zowel voor clubs als individuele burgers, dewelke inwoners aanzet om te sporten en te bewegen.

	2020	2021	2022	2023	2024	2025
Exploitatie						
Uitgaven	0	0	0	200.000	0	0
Ontvangsten	0	0	0	0	0	0
Saldo	0	0	0	-200.000	0	0
Investerings						
Uitgaven	8.038	36.938	2.043.301	4.000.000	4.000.000	0
Ontvangsten	0	0	0	0	0	0
Saldo	-8.038	-36.938	-2.043.301	-4.000.000	-4.000.000	0

Prioritaire actie: AC-05-1-01: Realisatie van een multifunctionele sport- en recreatiezone

We realiseren een sport- en recreatiezone waar verschillende activiteiten gebundeld worden tot één ruimtelijk kwaliteitsvol en attractief geheel, toegankelijk voor zowel de collectieve als de individuele sporter en de recreant. Door een multifunctionele inrichting kan deze infrastructuur tevens gebruikt worden voor andere gemeenschapsvoorzieningen en verenigingen.

Vanaf 01/01/2020

	2020	2021	2022	2023	2024	2025
Exploitatie						
Uitgaven	0	0	0	200.000	0	0
Ontvangsten	0	0	0	0	0	0
Saldo	0	0	0	-200.000	0	0
Investerings						
Uitgaven	8.038	36.938	2.043.301	4.000.000	4.000.000	0
Ontvangsten	0	0	0	0	0	0
Saldo	-8.038	-36.938	-2.043.301	-4.000.000	-4.000.000	0

Geen niet-prioritaire acties

Totaal niet-prioritaire actieplannen:

	2020	2021	2022	2023	2024	2025
Exploitatie						
Uitgaven	284	26.215	35.700	23.200	23.200	23.200
Ontvangsten	0	6.314	10.000	10.000	10.000	10.000
Saldo	-284	-19.902	-25.700	-13.200	-13.200	-13.200

Prioritaire beleidsdoelstelling: BD-10: Menswaardig bestaan, maatschappelijke integratie en ontplooiing voor elke inwoner

Kwalitatieve omschrijving: Iedere inwoner heeft niet alleen het recht op een menswaardig bestaan op materieel en financieel gebied, maar ook op sociaal, familiaal, en psychisch vlak. We trachten kansen te creëren voor kansengroepen, garanderen alle sociale grondrechten voor iedereen en werken mee aan het doorbreken van kansarmoede. Tewerkstelling blijft de beste hefboom om de vicieuze cirkel van de armoede te doorbreken. Maar voor veel mensen is en blijft de "opstap" naar werk veel te hoog. Om de afstand met de arbeidsmarkt te verkleinen en de maatschappelijke integratie te bevorderen is het belangrijk om ook in te zetten op participatie en sociale activering.

	2020	2021	2022	2023	2024	2025
Exploitatie						
Uitgaven	62.185	25.056	83.150	79.087	80.634	83.241
Ontvangsten	21.722	-3.470	42.904	42.733	43.588	44.460
Saldo	-40.463	-28.525	-40.246	-36.354	-37.046	-38.781

Prioritair actieplan: AP-10-2: Tewerkstellingskansen voor specifieke of kwetsbare doelgroepen

Het lokaal bestuur wil een duurzame tewerkstelling stimuleren van personen met beperkte kansen op de arbeidsmarkt. We zullen als lokaal bestuur zelf voorzien in sociale tewerkstelling, o.a. via groenjobs en werkplekieren. Door de samenwerking met Sacha (Sociale activering cluster Hageland) in het kader van arbeidstrajectbegeleiding beogen we een verbeterde socioprofessionele inschakeling van leefloners en gelijkgestelde cliënten van het openbaar centrum voor maatschappelijk welzijn, en dit dankzij een gemeenschappelijk opleidings- en tewerkstellingsbeleid waardoor zij individueel begeleid en opgevolgd worden in hun zoektocht naar werk.

	2020	2021	2022	2023	2024	2025
Exploitatie						
Uitgaven	59.378	12.413	70.850	71.787	73.334	74.941
Ontvangsten	10.855	-3.470	41.895	42.733	43.588	44.460
Saldo	-48.523	-15.882	-28.955	-29.054	-29.746	-30.481

Prioritaire actie: AC-10-2-03: Trajecten tijdelijke werkervaring

Het openbaar centrum voor maatschappelijk welzijn zet in op trajecten tijdelijke werkervaring met als doelstelling om werkzoekenden met een grote afstand tot de reguliere arbeidsmarkt competenties te laten opbouwen binnen een reële arbeidsmarktomgeving, met het oog op het verkleinen van de afstand tot de arbeidsmarkt.

In navolging van het KB van 10/01/2017 neemt het OCMW maatregelen ter bevordering van de participatie en sociale activering van de gebruikers van de dienstverlening van het OCMW. Het OCMW sluit zich hiervoor aan bij SACHA (Sociale Activering Cluster Hageland).

Van 01/01/2020 tot 31/12/2025

	2020	2021	2022	2023	2024	2025
Exploitatie						
Uitgaven	50.638	1.488	46.850	47.787	49.334	50.941
Ontvangsten	10.855	-3.470	41.895	42.733	43.588	44.460
Saldo	-39.783	-4.957	-4.955	-5.054	-5.746	-6.481

Totaal niet-prioritaire acties:

	2020	2021	2022	2023	2024	2025
Exploitatie						
Uitgaven	8.740	10.925	24.000	24.000	24.000	24.000
Ontvangsten	0	0	0	0	0	0
Saldo	-8.740	-10.925	-24.000	-24.000	-24.000	-24.000

Totaal niet-prioritaire actieplannen:

	2020	2021	2022	2023	2024	2025
Exploitatie						
Uitgaven	2.808	12.643	12.300	7.300	7.300	8.300
Ontvangsten	10.867	0	1.008	0	0	0
Saldo	8.059	-12.643	-11.292	-7.300	-7.300	-8.300

Niet-prioritaire beleidsdoelstellingen

- BD-11: Kwaliteitsvolle, professionele en warme dienstverlening
- BD-08: Gezinsvriendelijk beleid met oog voor levenskwaliteit, welzijn en gezonde levensjaren
- BD-09: Senioren genieten van een gelukkige 'oude dag'
- BD-12: Stimuleren van economische activiteit en ondernemerschap
- BD-13: Ontdekken en ontwikkelen van talenten door kwalitatief onderwijs- en vormingsaanbod
- BD-07: Maximale participatie van de burgers aan het (socio)culturele leven
- BD-03: Betaalbaar wonen in kwaliteitsvolle woningen in leefbare dorpen
- BD-06: Ondersteunen en stimuleren van jongeren
- BD-02: Een goed onderhouden openbaar domein draagt bij tot een aangename omgeving
- BD-04: Het lokaal milieu-, natuur- en klimaatbeleid draagt bij tot een kwalitatieve leefomgeving

	2020	2021	2022	2023	2024	2025
Exploitatie						
Uitgaven	199.033	62.023	408.959	110.803	125.819	109.217
Ontvangsten	30.899	66.243	26.866	12.458	12.458	12.458
Saldo	-168.134	4.219	-382.093	-98.345	-113.361	-96.759
Investerings						
Uitgaven	1.124.870	1.180.780	3.191.829	470.000	1.920.000	20.000
Ontvangsten	0	0	1.165.000	0	33.000	0
Saldo	-1.124.870	-1.180.780	-2.026.829	-470.000	-1.887.000	-20.000

Overzicht Doelstellingen, Actieplannen en Acties is te vinden op:
<https://www.linter.be/bestuur/financiele-beleidsdocumenten>



SNW: Strategische Nota: wijzigingsvariant

2020-2025

Referentie dossier: MJP_HERZIENING_OVERDRACHT_2022

Journalvolnummers: Budg. 40921 / Ref Budg. 40439

Gemeente (0207.368.380)

Helen-Bosstraat 43, 3350 Linter

Algemeen directeur: Rina Janssens

OCMW (0213.327.744)

Helen-Bosstraat 43, 3350 Linter

Financieel directeur: Hans Bergé

Prioritaire beleidsdoelstelling: BD-01: Verhogen van de (verkeers-)veiligheid en leefbaarheid, met aandacht voor duurzame mobiliteit

Kwalitatieve omschrijving: We verhogen de (verkeers-)veiligheid en leefbaarheid van onze dorpen. We doen dit door te investeren in een goed en veilig aangelegd openbaar domein, met bijzondere aandacht voor fiets- en voetpaden en stimuleren van duurzame mobiliteit. Maar ook door goede verkeerseducatie, het vermijden van overdreven snelheid, controleren op snelheid en op alcoholmisbruik achter het stuur en een klimaat van hoffelijkheid in het verkeer. Hulpverleningsdiensten garanderen op een efficiënte wijze de veiligheid. Het versterken van het persoonlijk contact tussen burgers en de actieve buurtwerking is minstens even belangrijk als de politie. Via buurtpreventienetwerken kunnen bewoners een actieve rol opnemen in het veiligheidsbeleid.

	2020			2021			2022		
	Referentie	Wijziging	Resultaat	Referentie	Wijziging	Resultaat	Referentie	Wijziging	Resultaat
Exploitatie									
Uitgaven	740.843	0	740.843	774.751	-4.273	770.478	841.051	0	841.051
Ontvangsten	0	0	0	0	0	0	0	0	0
Saldo	-740.843	0	-740.843	-774.751	4.273	-770.478	-841.051	0	-841.051
Investerings									
Uitgaven	29.679	0	29.679	592	0	592	5.409.183	0	5.409.183
Ontvangsten	0	0	0	0	0	0	3.022.804	0	3.022.804
Saldo	-29.679	0	-29.679	-592	0	-592	-2.386.379	0	-2.386.379

	2023			2024			2025		
	Referentie	Wijziging	Resultaat	Referentie	Wijziging	Resultaat	Referentie	Wijziging	Resultaat
Exploitatie									
Uitgaven	809.088	0	809.088	815.273	0	815.273	818.231	0	818.231
Ontvangsten	0	0	0	0	0	0	0	0	0
Saldo	-809.088	0	-809.088	-815.273	0	-815.273	-818.231	0	-818.231
Investerings									
Uitgaven	21.061	0	21.061	1.082	0	1.082	1.104	0	1.104
Ontvangsten	0	0	0	0	0	0	0	0	0
Saldo	-21.061	0	-21.061	-1.082	0	-1.082	-1.104	0	-1.104

Prioritair actieplan: AP-01-1: Optimaliseren van het voet- en fietspadennetwerk i.f.v. verkeersveiligheid en duurzame mobiliteit

Infrastructurele maatregelen aan wegen, voet- en fietspaden verhogen de verkeersveiligheid in onze gemeente. Dergelijke maatregelen dragen bovendien bij tot het creëren van de nodige basisvoorwaarden om te komen tot een duurzamere mobiliteit. We besteden hierbij ook aandacht op veilige verbindingen tussen kernen.

	2020			2021			2022		
	Referentie	Wijziging	Resultaat	Referentie	Wijziging	Resultaat	Referentie	Wijziging	Resultaat
Investerings									
Uitgaven	20.951	0	20.951	592	0	592	5.078.457	0	5.078.457
Ontvangsten	0	0	0	0	0	0	2.950.000	0	2.950.000
Saldo	-20.951	0	-20.951	-592	0	-592	-2.128.457	0	-2.128.457

	2023			2024			2025		
	Referentie	Wijziging	Resultaat	Referentie	Wijziging	Resultaat	Referentie	Wijziging	Resultaat
Investerings									
Uitgaven	20.000	0	20.000	0	0	0	0	0	0
Ontvangsten	0	0	0	0	0	0	0	0	0
Saldo	-20.000	0	-20.000	0	0	0	0	0	0

Prioritaire actie: AC-01-1-01: Vernieuwen van voet-/fietspaden Pelsstraat

Het voet-/fietspad langsheen de Pelsstraat bevindt zich in slechte staat. Het vernieuwen ervan verhoogt de veiligheid van de zwakke weggebruikers en draagt bij tot een betere kwalitatieve beleving van de gebruikers.

Vanaf 01/01/2020

	2020			2021			2022		
	Referentie	Wijziging	Resultaat	Referentie	Wijziging	Resultaat	Referentie	Wijziging	Resultaat
Investerings									
Uitgaven	0	0	0	0	0	0	790.000	0	790.000
Ontvangsten	0	0	0	0	0	0	0	0	0
Saldo	0	0	0	0	0	0	-790.000	0	-790.000

	2023			2024			2025		
	Referentie	Wijziging	Resultaat	Referentie	Wijziging	Resultaat	Referentie	Wijziging	Resultaat
Investerings									
Uitgaven	0	0	0	0	0	0	0	0	0
Ontvangsten	0	0	0	0	0	0	0	0	0
Saldo	0	0	0	0	0	0	0	0	0

Prioritaire actie: AC-01-1-02: Vernieuwen van voet-/fietspaden Dorpsstraat-Broekstraat-Klein Broekstraat

De voet-/fietspaden langsheen de Dorpsstraat, Broekstraat en Klein-Broekstraat bevinden zich in slechte staat. Het vernieuwen ervan verhoogt de veiligheid van de zwakke weggebruikers en draagt bij tot een betere kwalitatieve beleving van de gebruikers.

Vanaf 01/01/2020

	2020			2021			2022		
	Referentie	Wijziging	Resultaat	Referentie	Wijziging	Resultaat	Referentie	Wijziging	Resultaat
Investerings									
Uitgaven	0	0	0	592	0	592	1.499.408	0	1.499.408
Ontvangsten	0	0	0	0	0	0	260.000	0	260.000
Saldo	0	0	0	-592	0	-592	-1.239.408	0	-1.239.408

	2023			2024			2025		
	Referentie	Wijziging	Resultaat	Referentie	Wijziging	Resultaat	Referentie	Wijziging	Resultaat
Investerings									
Uitgaven	0	0	0	0	0	0	0	0	0
Ontvangsten	0	0	0	0	0	0	0	0	0
Saldo	0	0	0	0	0	0	0	0	0

Prioritaire actie: AC-01-1-03: Aanleg van een fietspad langsheen de Landenstraat (gewestweg - N283)

De Landenstraat (N283) wordt gekenmerkt door een gebrek aan een voet- en/of fietspad wat tot onveilige situaties leidt. We verhogen de verkeersveiligheid door de aanleg van een fietspad langsheen de Landenstraat.

Vanaf 01/01/2020

	2020			2021			2022		
	Referentie	Wijziging	Resultaat	Referentie	Wijziging	Resultaat	Referentie	Wijziging	Resultaat
Investerings									
Uitgaven	14.812	0	14.812	0	0	0	1.985.188	0	1.985.188
Ontvangsten	0	0	0	0	0	0	1.940.000	0	1.940.000
Saldo	-14.812	0	-14.812	0	0	0	-45.188	0	-45.188

	2023			2024			2025		
	Referentie	Wijziging	Resultaat	Referentie	Wijziging	Resultaat	Referentie	Wijziging	Resultaat
Investerings									
Uitgaven	0	0	0	0	0	0	0	0	0
Ontvangsten	0	0	0	0	0	0	0	0	0
Saldo	0	0	0	0	0	0	0	0	0

Prioritaire actie: AC-01-1-04: Aanleg van een fietspad langsheen de Geldenakenstraat (gewestweg - N279)

De Geldenakenstraat (N279) wordt gekenmerkt door een gebrek aan een voet- en/of fietspad wat tot onveilige situaties leidt. We verhogen de verkeersveiligheid door de aanleg van een fietspad langsheen de Geldenakenstraat.

Vanaf 01/01/2020

	2020			2021			2022		
	Referentie	Wijziging	Resultaat	Referentie	Wijziging	Resultaat	Referentie	Wijziging	Resultaat
Investerings									
Uitgaven	6.139	0	6.139	0	0	0	643.861	0	643.861
Ontvangsten	0	0	0	0	0	0	600.000	0	600.000
Saldo	-6.139	0	-6.139	0	0	0	-43.861	0	-43.861

	2023			2024			2025		
	Referentie	Wijziging	Resultaat	Referentie	Wijziging	Resultaat	Referentie	Wijziging	Resultaat
Investerings									
Uitgaven	0	0	0	0	0	0	0	0	0
Ontvangsten	0	0	0	0	0	0	0	0	0
Saldo	0	0	0	0	0	0	0	0	0

Prioritaire actie: AC-01-1-05: Aanleg van een fietspad langsheen de Waterhofstraat

Het overgrote deel van de Waterhofstraat wordt gekenmerkt door een gebrek aan een voet- en/of fietspad wat tot onveilige situaties leidt. We onderzoeken de mogelijkheden om de verkeersveiligheid te verhogen door de aanleg van een fietspad langsheen de Waterhofstraat.

Vanaf 01/01/2020

	2020			2021			2022		
	Referentie	Wijziging	Resultaat	Referentie	Wijziging	Resultaat	Referentie	Wijziging	Resultaat
Investerings									
Uitgaven	0	0	0	0	0	0	0	0	0
Ontvangsten	0	0	0	0	0	0	0	0	0
Saldo	0	0	0	0	0	0	0	0	0

	2023			2024			2025		
	Referentie	Wijziging	Resultaat	Referentie	Wijziging	Resultaat	Referentie	Wijziging	Resultaat
Investerings									
Uitgaven	20.000	0	20.000	0	0	0	0	0	0
Ontvangsten	0	0	0	0	0	0	0	0	0
Saldo	-20.000	0	-20.000	0	0	0	0	0	0

Prioritaire actie: AC-01-1-06: Optimaliseren van de fietsinfrastructuur op fietssnelwegen F21 en F22

We nemen maatregelen om de fietsinfrastructuur op de fietssnelwegen F21 en F22 te optimaliseren, met het oog op het verhogen van de veiligheid en het gebruiksgemak voor de fietsers.

Vanaf 01/01/2020

	2020			2021			2022		
	Referentie	Wijziging	Resultaat	Referentie	Wijziging	Resultaat	Referentie	Wijziging	Resultaat
Investerings									
Uitgaven	0	0	0	0	0	0	160.000	0	160.000
Ontvangsten	0	0	0	0	0	0	150.000	0	150.000
Saldo	0	0	0	0	0	0	-10.000	0	-10.000

	2023			2024			2025		
	Referentie	Wijziging	Resultaat	Referentie	Wijziging	Resultaat	Referentie	Wijziging	Resultaat
Investerings									
Uitgaven	0	0	0	0	0	0	0	0	0
Ontvangsten	0	0	0	0	0	0	0	0	0
Saldo	0	0	0	0	0	0	0	0	0

Geen niet-prioritaire acties

Totaal niet-prioritaire actieplannen:

	2020			2021			2022		
	Referentie	Wijziging	Resultaat	Referentie	Wijziging	Resultaat	Referentie	Wijziging	Resultaat
Exploitatie									
Uitgaven	740.843	0	740.843	774.751	-4.273	770.478	841.051	0	841.051
Ontvangsten	0	0	0	0	0	0	0	0	0
Saldo	-740.843	0	-740.843	-774.751	4.273	-770.478	-841.051	0	-841.051
Investerings									
Uitgaven	8.729	0	8.729	0	0	0	330.726	0	330.726
Ontvangsten	0	0	0	0	0	0	72.804	0	72.804
Saldo	-8.729	0	-8.729	0	0	0	-257.922	0	-257.922

	2023			2024			2025		
	Referentie	Wijziging	Resultaat	Referentie	Wijziging	Resultaat	Referentie	Wijziging	Resultaat
Exploitatie									
Uitgaven	809.088	0	809.088	815.273	0	815.273	818.231	0	818.231
Ontvangsten	0	0	0	0	0	0	0	0	0
Saldo	-809.088	0	-809.088	-815.273	0	-815.273	-818.231	0	-818.231
Investerings									
Uitgaven	1.061	0	1.061	1.082	0	1.082	1.104	0	1.104
Ontvangsten	0	0	0	0	0	0	0	0	0
Saldo	-1.061	0	-1.061	-1.082	0	-1.082	-1.104	0	-1.104

Prioritaire beleidsdoelstelling: BD-05: Stimuleren van inwoners om te sporten

Kwalitatieve omschrijving: Sporten kent vele positieve effecten. Regelmatig sporten en bewegen heeft een gunstige invloed op de gezondheid. Maar de sportsector levert ook een belangrijke bijdrage aan de maatschappij. De sportvereniging als ontmoetingsplek zorgt voor sociale binding en participatie. Sport en bewegen bij kinderen draagt bij aan de fysieke en mentale ontwikkeling van kinderen en heeft een grote pedagogische waarde. Bij ouderen kan beweging bijdragen aan het veilig en zelfstandig in de eigen omgeving te kunnen blijven wonen. We streven ernaar om zoveel mogelijk inwoners te stimuleren om te sporten, door middel van een gediversifieerd sportaanbod vanuit het middenveld, aangevuld met een eigen gemeentelijk laagdrempelig aanbod. We ondersteunen de sportverenigingen zodat ze een kwalitatief en gediversifieerd aanbod kunnen voorzien.

	2020			2021			2022		
	Referentie	Wijziging	Resultaat	Referentie	Wijziging	Resultaat	Referentie	Wijziging	Resultaat
Exploitatie									
Uitgaven	284	0	284	27.068	-852	26.215	35.700	0	35.700
Ontvangsten	0	0	0	10.000	-3.686	6.314	10.000	0	10.000
Saldo	-284	0	-284	-17.068	-2.834	-19.902	-25.700	0	-25.700
Investerings									
Uitgaven	8.038	0	8.038	36.938	0	36.938	2.043.301	0	2.043.301
Ontvangsten	0	0	0	0	0	0	0	0	0
Saldo	-8.038	0	-8.038	-36.938	0	-36.938	-2.043.301	0	-2.043.301

	2023			2024			2025		
	Referentie	Wijziging	Resultaat	Referentie	Wijziging	Resultaat	Referentie	Wijziging	Resultaat
Exploitatie									
Uitgaven	223.200	0	223.200	23.200	0	23.200	23.200	0	23.200
Ontvangsten	10.000	0	10.000	10.000	0	10.000	10.000	0	10.000
Saldo	-213.200	0	-213.200	-13.200	0	-13.200	-13.200	0	-13.200
Investerings									
Uitgaven	4.000.000	0	4.000.000	1.000.000	3.000.000	4.000.000	0	0	0
Ontvangsten	0	0	0	0	0	0	0	0	0
Saldo	-4.000.000	0	-4.000.000	-1.000.000	-3.000.000	-4.000.000	0	0	0

Prioritair actieplan: AP-05-1: Voorzien van kwaliteitsvolle sportinfrastructuur, dit zowel voor clubs als individuele burgers

De gemeente zet in op de sportinfrastructuur als ruimte voor actieve sportbeoefening onder de noemer 'sport voor iedereen'. We voorzien kwaliteitsvolle en eigentijdse sportinfrastructuur, dit zowel voor clubs als individuele burgers, dewelke inwoners aanzet om te sporten en te bewegen.

	2020			2021			2022		
	Referentie	Wijziging	Resultaat	Referentie	Wijziging	Resultaat	Referentie	Wijziging	Resultaat
Exploitatie									
Uitgaven	0	0	0	0	0	0	0	0	0
Ontvangsten	0	0	0	0	0	0	0	0	0
Saldo	0	0	0	0	0	0	0	0	0
Investerings									
Uitgaven	8.038	0	8.038	36.938	0	36.938	2.043.301	0	2.043.301
Ontvangsten	0	0	0	0	0	0	0	0	0
Saldo	-8.038	0	-8.038	-36.938	0	-36.938	-2.043.301	0	-2.043.301

	2023			2024			2025		
	Referentie	Wijziging	Resultaat	Referentie	Wijziging	Resultaat	Referentie	Wijziging	Resultaat
Exploitatie									
Uitgaven	200.000	0	200.000	0	0	0	0	0	0
Ontvangsten	0	0	0	0	0	0	0	0	0
Saldo	-200.000	0	-200.000	0	0	0	0	0	0
Investerings									
Uitgaven	4.000.000	0	4.000.000	1.000.000	3.000.000	4.000.000	0	0	0
Ontvangsten	0	0	0	0	0	0	0	0	0
Saldo	-4.000.000	0	-4.000.000	-1.000.000	-3.000.000	-4.000.000	0	0	0

Prioritaire actie: AC-05-1-01: Realisatie van een multifunctionele sport- en recreatiezone

We realiseren een sport- en recreatiezone waar verschillende activiteiten gebundeld worden tot één ruimtelijk kwaliteitsvol en attractief geheel, toegankelijk voor zowel de collectieve als de individuele sporter en de recreant. Door een multifunctionele inrichting kan deze infrastructuur tevens gebruikt worden voor andere gemeenschapsvoorzieningen en verenigingen.

Vanaf 01/01/2020

	2020			2021			2022		
	Referentie	Wijziging	Resultaat	Referentie	Wijziging	Resultaat	Referentie	Wijziging	Resultaat
Exploitatie									
Uitgaven	0	0	0	0	0	0	0	0	0
Ontvangsten	0	0	0	0	0	0	0	0	0
Saldo	0	0	0	0	0	0	0	0	0
Investerings									
Uitgaven	8.038	0	8.038	36.938	0	36.938	2.043.301	0	2.043.301
Ontvangsten	0	0	0	0	0	0	0	0	0
Saldo	-8.038	0	-8.038	-36.938	0	-36.938	-2.043.301	0	-2.043.301

	2023			2024			2025		
	Referentie	Wijziging	Resultaat	Referentie	Wijziging	Resultaat	Referentie	Wijziging	Resultaat
Exploitatie									
Uitgaven	200.000	0	200.000	0	0	0	0	0	0
Ontvangsten	0	0	0	0	0	0	0	0	0
Saldo	-200.000	0	-200.000	0	0	0	0	0	0
Investerings									
Uitgaven	4.000.000	0	4.000.000	1.000.000	3.000.000	4.000.000	0	0	0
Ontvangsten	0	0	0	0	0	0	0	0	0
Saldo	-4.000.000	0	-4.000.000	-1.000.000	-3.000.000	-4.000.000	0	0	0

Geen niet-prioritaire acties

Totaal niet-prioritaire actieplannen:

	2020			2021			2022		
	Referentie	Wijziging	Resultaat	Referentie	Wijziging	Resultaat	Referentie	Wijziging	Resultaat
Exploitatie									
Uitgaven	284	0	284	27.068	-852	26.215	35.700	0	35.700
Ontvangsten	0	0	0	10.000	-3.686	6.314	10.000	0	10.000
Saldo	-284	0	-284	-17.068	-2.834	-19.902	-25.700	0	-25.700

	2023			2024			2025		
	Referentie	Wijziging	Resultaat	Referentie	Wijziging	Resultaat	Referentie	Wijziging	Resultaat
Exploitatie									
Uitgaven	23.200	0	23.200	23.200	0	23.200	23.200	0	23.200
Ontvangsten	10.000	0	10.000	10.000	0	10.000	10.000	0	10.000
Saldo	-13.200	0	-13.200	-13.200	0	-13.200	-13.200	0	-13.200

Prioritaire beleidsdoelstelling: BD-10: Menswaardig bestaan, maatschappelijke integratie en ontplooiing voor elke inwoner

Kwalitatieve omschrijving: Iedere inwoner heeft niet alleen het recht op een menswaardig bestaan op materieel en financieel gebied, maar ook op sociaal, familiaal, en psychisch vlak. We trachten kansen te creëren voor kansengroepen, garanderen alle sociale grondrechten voor iedereen en werken mee aan het doorbreken van kansarmoede. Tewerkstelling blijft de beste hefboom om de vicieuze cirkel van de armoede te doorbreken. Maar voor veel mensen is en blijft de "opstap" naar werk veel te hoog. Om de afstand met de arbeidsmarkt te verkleinen en de maatschappelijke integratie te bevorderen is het belangrijk om ook in te zetten op participatie en sociale activering.

	2020			2021			2022		
	Referentie	Wijziging	Resultaat	Referentie	Wijziging	Resultaat	Referentie	Wijziging	Resultaat
Exploitatie									
Uitgaven	62.185	0	62.185	85.818	-60.762	25.056	78.150	5.000	83.150
Ontvangsten	21.722	0	21.722	41.074	-44.544	-3.470	42.904	0	42.904
Saldo	-40.463	0	-40.463	-44.744	16.218	-28.525	-35.246	-5.000	-40.246
Investerings									
Uitgaven	0	0	0	300.000	-300.000	0	0	0	0
Ontvangsten	0	0	0	0	0	0	0	0	0
Saldo	0	0	0	-300.000	300.000	0	0	0	0

	2023			2024			2025		
	Referentie	Wijziging	Resultaat	Referentie	Wijziging	Resultaat	Referentie	Wijziging	Resultaat
Exploitatie									
Uitgaven	79.087	0	79.087	80.634	0	80.634	83.241	0	83.241
Ontvangsten	42.733	0	42.733	43.588	0	43.588	44.460	0	44.460
Saldo	-36.354	0	-36.354	-37.046	0	-37.046	-38.781	0	-38.781
Investerings									
Uitgaven	0	0	0	0	0	0	0	0	0
Ontvangsten	0	0	0	0	0	0	0	0	0
Saldo	0	0	0	0	0	0	0	0	0

Prioritair actieplan: AP-10-2: Tewerkstellingskansen voor specifieke of kwetsbare doelgroepen

Het lokaal bestuur wil een duurzame tewerkstelling stimuleren van personen met beperkte kansen op de arbeidsmarkt. We zullen als lokaal bestuur zelf voorzien in sociale tewerkstelling, o.a. via groenjobs en werkplekieren. Door de samenwerking met Sacha (Sociale activering cluster Hageland) in het kader van arbeidstrajectbegeleiding beogen we een verbeterde socioprofessionele inschakeling van leefloners en gelijkgestelde cliënten van het openbaar centrum voor maatschappelijk welzijn, en dit dankzij een gemeenschappelijk opleidings- en tewerkstellingsbeleid waardoor zij individueel begeleid en opgevolgd worden in hun zoektocht naar werk.

	2020			2021			2022		
	Referentie	Wijziging	Resultaat	Referentie	Wijziging	Resultaat	Referentie	Wijziging	Resultaat
Exploitatie									
Uitgaven	59.378	0	59.378	58.882	-46.469	12.413	70.850	0	70.850
Ontvangsten	10.855	0	10.855	41.074	-44.544	-3.470	41.895	0	41.895
Saldo	-48.523	0	-48.523	-17.808	1.926	-15.882	-28.955	0	-28.955

	2023			2024			2025		
	Referentie	Wijziging	Resultaat	Referentie	Wijziging	Resultaat	Referentie	Wijziging	Resultaat
Exploitatie									
Uitgaven	71.787	0	71.787	73.334	0	73.334	74.941	0	74.941
Ontvangsten	42.733	0	42.733	43.588	0	43.588	44.460	0	44.460
Saldo	-29.054	0	-29.054	-29.746	0	-29.746	-30.481	0	-30.481

Prioritaire actie: AC-10-2-03: Trajecten tijdelijke werkervaring

Het openbaar centrum voor maatschappelijk welzijn zet in op trajecten tijdelijke werkervaring met als doelstelling om werkzoekenden met een grote afstand tot de reguliere arbeidsmarkt competenties te laten opbouwen binnen een reële arbeidsmarktomgeving, met het oog op het verkleinen van de afstand tot de arbeidsmarkt.

In navolging van het KB van 10/01/2017 neemt het OCMW maatregelen ter bevordering van de participatie en sociale activering van de gebruikers van de dienstverlening van het OCMW. Het OCMW sluit zich hiervoor aan bij SACHA (Sociale Activering Cluster Hageland).

Van 01/01/2020 tot 31/12/2025

	2020			2021			2022		
	Referentie	Wijziging	Resultaat	Referentie	Wijziging	Resultaat	Referentie	Wijziging	Resultaat
Exploitatie									
Uitgaven	50.638	0	50.638	46.882	-45.394	1.488	46.850	0	46.850
Ontvangsten	10.855	0	10.855	41.074	-44.544	-3.470	41.895	0	41.895
Saldo	-39.783	0	-39.783	-5.808	851	-4.957	-4.955	0	-4.955

	2023			2024			2025		
	Referentie	Wijziging	Resultaat	Referentie	Wijziging	Resultaat	Referentie	Wijziging	Resultaat
Exploitatie									
Uitgaven	47.787	0	47.787	49.334	0	49.334	50.941	0	50.941
Ontvangsten	42.733	0	42.733	43.588	0	43.588	44.460	0	44.460
Saldo	-5.054	0	-5.054	-5.746	0	-5.746	-6.481	0	-6.481

Totaal niet-prioritaire acties:

	2020			2021			2022		
	Referentie	Wijziging	Resultaat	Referentie	Wijziging	Resultaat	Referentie	Wijziging	Resultaat
Exploitatie									
Uitgaven	8.740	0	8.740	12.000	-1.075	10.925	24.000	0	24.000
Ontvangsten	0	0	0	0	0	0	0	0	0
Saldo	-8.740	0	-8.740	-12.000	1.075	-10.925	-24.000	0	-24.000

	2023			2024			2025		
	Referentie	Wijziging	Resultaat	Referentie	Wijziging	Resultaat	Referentie	Wijziging	Resultaat
Exploitatie									
Uitgaven	24.000	0	24.000	24.000	0	24.000	24.000	0	24.000
Ontvangsten	0	0	0	0	0	0	0	0	0
Saldo	-24.000	0	-24.000	-24.000	0	-24.000	-24.000	0	-24.000

Totaal niet-prioritaire actieplannen:

	2020			2021			2022		
	Referentie	Wijziging	Resultaat	Referentie	Wijziging	Resultaat	Referentie	Wijziging	Resultaat
Exploitatie									
Uitgaven	2.808	0	2.808	26.936	-14.293	12.643	7.300	5.000	12.300
Ontvangsten	10.867	0	10.867	0	0	0	1.008	0	1.008
Saldo	8.059	0	8.059	-26.936	14.293	-12.643	-6.292	-5.000	-11.292
Investerings									
Uitgaven	0	0	0	300.000	-300.000	0	0	0	0
Ontvangsten	0	0	0	0	0	0	0	0	0
Saldo	0	0	0	-300.000	300.000	0	0	0	0

	2023			2024			2025		
	Referentie	Wijziging	Resultaat	Referentie	Wijziging	Resultaat	Referentie	Wijziging	Resultaat
Exploitatie									
Uitgaven	7.300	0	7.300	7.300	0	7.300	8.300	0	8.300
Ontvangsten	0	0	0	0	0	0	0	0	0
Saldo	-7.300	0	-7.300	-7.300	0	-7.300	-8.300	0	-8.300
Investerings									
Uitgaven	0	0	0	0	0	0	0	0	0
Ontvangsten	0	0	0	0	0	0	0	0	0
Saldo	0	0	0	0	0	0	0	0	0

Niet-prioritaire beleidsdoelstellingen:

- BD-11: Kwaliteitsvolle, professionele en warme dienstverlening
- BD-08: Gezinsvriendelijk beleid met oog voor levenskwaliteit, welzijn en gezonde levensjaren
- BD-09: Senioren genieten van een gelukkige 'oude dag'
- BD-12: Stimuleren van economische activiteit en ondernemerschap
- BD-13: Ontdekken en ontwikkelen van talenten door kwalitatief onderwijs- en vormingsaanbod
- BD-07: Maximale participatie van de burgers aan het (socio)culturele leven
- BD-03: Betaalbaar wonen in kwaliteitsvolle woningen in leefbare dorpen
- BD-06: Ondersteunen en stimuleren van jongeren
- BD-02: Een goed onderhouden openbaar domein draagt bij tot een aangename omgeving
- BD-04: Het lokaal milieu-, natuur- en klimaatbeleid draagt bij tot een kwalitatieve leefomgeving

	2020			2021			2022		
	Referentie	Wijziging	Resultaat	Referentie	Wijziging	Resultaat	Referentie	Wijziging	Resultaat
Exploitatie									
Uitgaven	199.033	0	199.033	128.339	-66.316	62.023	382.183	26.776	408.959
Ontvangsten	30.899	0	30.899	33.804	32.439	66.243	26.866	0	26.866
Saldo	-168.134	0	-168.134	-94.535	98.754	4.219	-355.317	-26.776	-382.093
Investerings									
Uitgaven	1.124.870	0	1.124.870	1.262.821	-82.041	1.180.780	4.320.846	-1.129.016	3.191.829
Ontvangsten	0	0	0	0	0	0	1.165.000	0	1.165.000
Saldo	-1.124.870	0	-1.124.870	-1.262.821	82.041	-1.180.780	-3.155.846	1.129.016	-2.026.829

	2023			2024			2025		
	Referentie	Wijziging	Resultaat	Referentie	Wijziging	Resultaat	Referentie	Wijziging	Resultaat
Exploitatie									
Uitgaven	110.526	277	110.803	125.370	449	125.819	108.614	603	109.217
Ontvangsten	12.458	0	12.458	12.458	0	12.458	12.458	0	12.458
Saldo	-98.068	-277	-98.345	-112.912	-449	-113.361	-96.156	-603	-96.759
Investerings									
Uitgaven	250.000	220.000	470.000	400.000	1.520.000	1.920.000	0	20.000	20.000
Ontvangsten	0	0	0	33.000	0	33.000	0	0	0
Saldo	-250.000	-220.000	-470.000	-367.000	-1.520.000	-1.887.000	0	-20.000	-20.000

Andere gebruikte dossiers op dit rapport:

MJP referentie:

MJP_HERZIENING_OVERDRACHT_2022 2022: Budg. 40439



M1: Financieel doelstellingenplan

2020-2025

Journalvolnummers: Budg. 40921

Gemeente (0207.368.380)

Helen-Bosstraat 43, 3350 Linter

Algemeen directeur: Rina Janssens

OCMW (0213.327.744)

Helen-Bosstraat 43, 3350 Linter

Financieel directeur: Hans Bergé

Prioritaire beleidsdoelstelling: BD-01:Verhogen van de (verkeers-)veiligheid en leefbaarheid, met aandacht voor duurzame mobiliteit

	2020	2021	2022	2023	2024	2025
Exploitatie						
Uitgave	740.843	770.478	841.051	809.088	815.273	818.231
Ontvangst	0	0	0	0	0	0
Saldo	-740.843	-770.478	-841.051	-809.088	-815.273	-818.231
Investering						
Uitgave	29.679	592	5.409.183	21.061	1.082	1.104
Ontvangst	0	0	3.022.804	0	0	0
Saldo	-29.679	-592	-2.386.379	-21.061	-1.082	-1.104

Prioritaire beleidsdoelstelling: BD-05:Stimuleren van inwoners om te sporten

	2020	2021	2022	2023	2024	2025
Exploitatie						
Uitgave	284	26.215	35.700	223.200	23.200	23.200
Ontvangst	0	6.314	10.000	10.000	10.000	10.000
Saldo	-284	-19.902	-25.700	-213.200	-13.200	-13.200
Investering						
Uitgave	8.038	36.938	2.043.301	4.000.000	4.000.000	0
Ontvangst	0	0	0	0	0	0
Saldo	-8.038	-36.938	-2.043.301	-4.000.000	-4.000.000	0

Prioritaire beleidsdoelstelling: BD-10:Menswaardig bestaan, maatschappelijke integratie en ontplooiing voor elke inwoner

	2020	2021	2022	2023	2024	2025
Exploitatie						
Uitgave	62.185	25.056	83.150	79.087	80.634	83.241
Ontvangst	21.722	-3.470	42.904	42.733	43.588	44.460
Saldo	-40.463	-28.525	-40.246	-36.354	-37.046	-38.781

Niet prioritaire beleidsdoelstellingen

	2020	2021	2022	2023	2024	2025
Exploitatie						
Uitgave	199.033	62.023	408.959	110.803	125.819	109.217
Ontvangst	30.899	66.243	26.866	12.458	12.458	12.458
Saldo	-168.134	4.219	-382.093	-98.345	-113.361	-96.759
Investering						
Uitgave	1.124.870	1.180.780	3.191.829	470.000	1.920.000	20.000
Ontvangst	0	0	1.165.000	0	33.000	0
Saldo	-1.124.870	-1.180.780	-2.026.829	-470.000	-1.887.000	-20.000

Verrichtingen zonder beleidsdoelstelling

	2020	2021	2022	2023	2024	2025
Exploitatie						
Uitgave	7.259.824	7.729.888	9.033.624	9.221.577	9.469.072	9.652.321
Ontvangst	10.083.694	10.551.894	10.915.310	11.019.860	11.253.401	11.507.436
Saldo	2.823.871	2.822.005	1.881.686	1.798.284	1.784.329	1.855.115
Investering						
Uitgave	224.588	34.674	831.317	79.694	81.461	83.271
Ontvangst	139.400	134.325	1.027.850	627.850	127.850	127.850
Saldo	-85.188	99.651	196.533	548.156	46.389	44.579
Financiering						
Uitgave	636.073	494.752	472.950	617.640	799.753	806.972
Ontvangst	234.467	0	4.000.000	5.000.000	2.000.000	0
Saldo	-401.606	-494.752	3.527.050	4.382.360	1.200.247	-806.972

Totaal

	2020	2021	2022	2023	2024	2025
Exploitatie						
Uitgave	8.262.169	8.613.661	10.402.484	10.443.755	10.513.997	10.686.210
Ontvangst	10.136.315	10.620.980	10.995.080	11.085.052	11.319.447	11.574.354
Saldo	1.874.147	2.007.319	592.596	641.297	805.449	888.144
Investering						
Uitgave	1.387.176	1.252.984	11.475.630	4.570.755	6.002.543	104.375
Ontvangst	139.400	134.325	5.215.654	627.850	160.850	127.850
Saldo	-1.247.776	-1.118.659	-6.259.976	-3.942.905	-5.841.693	23.475
Financiering						
Uitgave	636.073	494.752	472.950	617.640	799.753	806.972
Ontvangst	234.467	0	4.000.000	5.000.000	2.000.000	0
Saldo	-401.606	-494.752	3.527.050	4.382.360	1.200.247	-806.972



M2: Staat van het financieel evenwicht

2020-2025

Journalvolnummers: Budg. 40921

Gemeente (0207.368.380)

Helen-Bosstraat 43, 3350 Linter

Algemeen directeur: Rina Janssens

OCMW (0213.327.744)

Helen-Bosstraat 43, 3350 Linter

Financieel directeur: Hans Bergé

Budgettair resultaat	2020	2021	2022	2023	2024	2025
I. Exploitatiesaldo	1.874.147	2.007.319	592.596	641.297	805.449	888.144
a. Ontvangsten	10.136.315	10.620.980	10.995.080	11.085.052	11.319.447	11.574.354
b. Uitgaven	8.262.169	8.613.661	10.402.484	10.443.755	10.513.997	10.686.210
II. Investeringsaldo	-1.247.776	-1.118.659	-6.259.976	-3.942.905	-5.841.693	23.475
a. Ontvangsten	139.400	134.325	5.215.654	627.850	160.850	127.850
b. Uitgaven	1.387.176	1.252.984	11.475.630	4.570.755	6.002.543	104.375
III. Saldo exploitatie en investeringen	626.371	888.661	-5.667.380	-3.301.608	-5.036.243	911.619
IV. Financieringsaldo	-401.606	-494.752	3.527.050	4.382.360	1.200.247	-806.972
a. Ontvangsten	234.467	0	4.000.000	5.000.000	2.000.000	0
b. Uitgaven	636.073	494.752	472.950	617.640	799.753	806.972
V. Budgettair resultaat van het boekjaar	224.765	393.909	-2.140.331	1.080.753	-3.835.996	104.646
VI. Gecumuleerd budgettair resultaat vorig boekjaar	4.551.314	4.776.079	5.169.988	3.029.657	4.110.410	274.414
a. Op basis van meerjarenplan vorig boekjaar	4.551.314	4.776.079	5.169.988	3.029.657	4.110.410	274.414
VII. Gecumuleerd budgettair resultaat	4.776.079	5.169.988	3.029.657	4.110.410	274.414	379.060
IX. Beschikbaar budgettair resultaat	4.776.079	5.169.988	3.029.657	4.110.410	274.414	379.060

Autofinancieringsmarge	2020	2021	2022	2023	2024	2025
I. Exploitatiesaldo	1.874.147	2.007.319	592.596	641.297	805.449	888.144
II. Netto periodieke aflossingen	636.073	494.752	472.950	617.640	799.753	806.972
a. Periodieke aflossingen conform de verbintenissen	636.073	494.752	472.950	617.640	799.753	806.972
b. Periodieke terugvordering leningen	0	0	0	0	0	0
IV. Autofinancieringsmarge	1.238.074	1.512.567	119.646	23.658	5.697	81.171

Gecorrigeerde Autofinancieringsmarge	2020	2021	2022	2023	2024	2025
I. Autofinancieringsmarge	1.238.074	1.512.567	119.646	23.658	5.697	81.171
II. Correctie op de periodieke aflossingen	223.230	132.795	150.573	13.098	-155.377	-244.178
a. Periodieke aflossingen conform de verbintenissen	636.073	494.752	472.950	617.640	799.753	806.972
b. Gecorrigeerde aflossingen o.b.v. de financiële schulden	412.843	361.957	322.377	604.541	955.130	1.051.150
III. Gecorrigeerde autofinancieringsmarge	1.461.303	1.645.362	270.219	36.756	-149.681	-163.006

Geconsolideerd financieel evenwicht	2020	2021	2022	2023	2024	2025
I. Beschikbaar budgettair resultaat						
- Gemeente en OCMW	4.776.079	5.169.988	3.029.657	4.110.410	274.414	379.060
Totaal beschikbaar budgettair resultaat	4.776.079	5.169.988	3.029.657	4.110.410	274.414	379.060
II. Autofinancieringsmarge						
- Gemeente en OCMW	1.238.074	1.512.567	119.646	23.658	5.697	81.171
Totale Autofinancieringsmarge	1.238.074	1.512.567	119.646	23.658	5.697	81.171
III. Gecorrigeerde autofinancieringsmarge						
- Gemeente en OCMW	1.461.303	1.645.362	270.219	36.756	-149.681	-163.006
Totale gecorrigeerde autofinancieringsmarge	1.461.303	1.645.362	270.219	36.756	-149.681	-163.006

Andere gebruikte dossiers op dit rapport:

MJP dossiers van andere entiteiten:



M2W: Staat van het financieel evenwicht: wijzigingsvariant

2020-2025

Referentie dossier: MJP_HERZIENING_OVERDRACHT_2022

Journalvolgnommern: Budg. 40921 / Ref Budg. 40439

Gemeente (0207.368.380)

Helen-Bosstraat 43, 3350 Linter

Algemeen directeur: Rina Janssens

OCMW (0213.327.744)

Helen-Bosstraat 43, 3350 Linter

Financieel directeur: Hans Bergé

Budgettair resultaat	2020			2021		
	Referentie	Wijziging	Resultaat	Referentie	Wijziging	Resultaat
I. Exploitatiesaldo	1.874.147	0	1.874.147	1.393.614	613.706	2.007.319
a. Ontvangsten	10.136.315	0	10.136.315	10.813.843	-192.863	10.620.980
b. Uitgaven	8.262.169	0	8.262.169	9.420.230	-806.569	8.613.661
II. Investeringsaldo	-1.247.776	0	-1.247.776	-1.506.639	387.980	-1.118.659
a. Ontvangsten	139.400	0	139.400	127.850	6.475	134.325
b. Uitgaven	1.387.176	0	1.387.176	1.634.489	-381.505	1.252.984
III. Saldo exploitatie en investeringen	626.371	0	626.371	-113.025	1.001.686	888.661
IV. Financieringsaldo	-401.606	0	-401.606	-494.752	0	-494.752
a. Ontvangsten	234.467	0	234.467	0	0	0
b. Uitgaven	636.073	0	636.073	494.752	0	494.752
V. Budgettair resultaat van het boekjaar	224.765	0	224.765	-607.777	1.001.686	393.909
VI. Gecumuleerd budgettair resultaat vorig boekjaar	4.551.314	0	4.551.314	4.776.079	0	4.776.079
a. Op basis van meerjarenplan vorig boekjaar	4.551.314	0	4.551.314	4.776.079	0	4.776.079
VII. Gecumuleerd budgettair resultaat	4.776.079	0	4.776.079	4.168.302	1.001.686	5.169.988
IX. Beschikbaar budgettair resultaat	4.776.079	0	4.776.079	4.168.302	1.001.686	5.169.988

Budgettair resultaat	2022			2023		
	Referentie	Wijziging	Resultaat	Referentie	Wijziging	Resultaat
I. Exploitatiesaldo	974.599	-382.003	592.596	758.275	-116.978	641.297
a. Ontvangsten	11.038.771	-43.691	10.995.080	11.147.692	-62.640	11.085.052
b. Uitgaven	10.064.172	338.312	10.402.484	10.389.416	54.338	10.443.755
II. Investeringsaldo	-7.373.393	1.113.416	-6.259.976	-4.219.305	276.400	-3.942.905
a. Ontvangsten	5.215.654	0	5.215.654	127.850	500.000	627.850
b. Uitgaven	12.589.047	-1.113.416	11.475.630	4.347.155	223.600	4.570.755
III. Saldo exploitatie en investeringen	-6.398.794	731.414	-5.667.380	-3.461.030	159.422	-3.301.608
IV. Financieringsaldo	3.527.050	0	3.527.050	4.382.360	0	4.382.360
a. Ontvangsten	4.000.000	0	4.000.000	5.000.000	0	5.000.000
b. Uitgaven	472.950	0	472.950	617.640	0	617.640
V. Budgettair resultaat van het boekjaar	-2.871.744	731.414	-2.140.331	921.331	159.422	1.080.753
VI. Gecumuleerd budgettair resultaat vorig boekjaar	4.168.302	1.001.686	5.169.988	1.296.558	1.733.099	3.029.657
a. Op basis van meerjarenplan vorig boekjaar	4.168.302	1.001.686	5.169.988	1.296.558	1.733.099	3.029.657
VII. Gecumuleerd budgettair resultaat	1.296.558	1.733.099	3.029.657	2.217.888	1.892.521	4.110.410
IX. Beschikbaar budgettair resultaat	1.296.558	1.733.099	3.029.657	2.217.888	1.892.521	4.110.410

Budgettair resultaat	2024			2025		
	Referentie	Wijziging	Resultaat	Referentie	Wijziging	Resultaat
I. Exploitatiesaldo	934.835	-129.386	805.449	1.028.603	-140.459	888.144
a. Ontvangsten	11.395.241	-75.795	11.319.447	11.658.831	-84.477	11.574.354
b. Uitgaven	10.460.406	53.591	10.513.997	10.630.228	55.982	10.686.210
II. Investeringsaldo	-1.318.093	-4.523.600	-5.841.693	47.075	-23.600	23.475
a. Ontvangsten	160.850	0	160.850	127.850	0	127.850
b. Uitgaven	1.478.943	4.523.600	6.002.543	80.775	23.600	104.375
III. Saldo exploitatie en investeringen	-383.258	-4.652.986	-5.036.243	1.075.678	-164.059	911.619
IV. Financieringsaldo	-799.753	2.000.000	1.200.247	-806.972	0	-806.972
a. Ontvangsten	0	2.000.000	2.000.000	0	0	0
b. Uitgaven	799.753	0	799.753	806.972	0	806.972
V. Budgettair resultaat van het boekjaar	-1.183.010	-2.652.986	-3.835.996	268.706	-164.059	104.646
VI. Gecumuleerd budgettair resultaat vorig boekjaar	2.217.888	1.892.521	4.110.410	1.034.878	-760.464	274.414
a. Op basis van meerjarenplan vorig boekjaar	2.217.888	1.892.521	4.110.410	1.034.878	-760.464	274.414
VII. Gecumuleerd budgettair resultaat	1.034.878	-760.464	274.414	1.303.584	-924.524	379.060
IX. Beschikbaar budgettair resultaat	1.034.878	-760.464	274.414	1.303.584	-924.524	379.060

Autofinancieringsmarge	2020			2021		
	Referentie	Wijziging	Resultaat	Referentie	Wijziging	Resultaat
I. Exploitatiesaldo	1.874.147	0	1.874.147	1.393.614	613.706	2.007.319
II. Netto periodieke aflossingen	636.073	0	636.073	494.752	0	494.752
a. Periodieke aflossingen conform de verbintenissen	636.073	0	636.073	494.752	0	494.752
b. Periodieke terugvordering leningen	0	0	0	0	0	0
IV. Autofinancieringsmarge	1.238.074	0	1.238.074	898.862	613.706	1.512.567

Autofinancieringsmarge	2022			2023		
	Referentie	Wijziging	Resultaat	Referentie	Wijziging	Resultaat
I. Exploitatiesaldo	974.599	-382.003	592.596	758.275	-116.978	641.297
II. Netto periodieke aflossingen	472.950	0	472.950	617.640	0	617.640
a. Periodieke aflossingen conform de verbintenissen	472.950	0	472.950	617.640	0	617.640
b. Periodieke terugvordering leningen	0	0	0	0	0	0
IV. Autofinancieringsmarge	501.649	-382.003	119.646	140.636	-116.978	23.658

Autofinancieringsmarge	2024			2025		
	Referentie	Wijziging	Resultaat	Referentie	Wijziging	Resultaat
I. Exploitatiesaldo	934.835	-129.386	805.449	1.028.603	-140.459	888.144
II. Netto periodieke aflossingen	799.753	0	799.753	806.972	0	806.972
a. Periodieke aflossingen conform de verbintenissen	799.753	0	799.753	806.972	0	806.972
b. Periodieke terugvordering leningen	0	0	0	0	0	0
IV. Autofinancieringsmarge	135.082	-129.386	5.697	221.631	-140.459	81.171

Andere gebruikte dossiers op dit rapport:

MJP referentie:

MJP_HERZIENING_OVERDRACHT_2022 2022: Budg. 40439



M3: Overzicht van de kredieten

2020-2025

Journalvolnummers: Budg. 40921

Gemeente (0207.368.380)

Helen-Bosstraat 43, 3350 Linter

Algemeen directeur: Rina Janssens

OCMW (0213.327.744)

Helen-Bosstraat 43, 3350 Linter

Financieel directeur: Hans Bergé

	2022	
	Uitgaven	Ontvangsten
- Gemeente		
Exploitatie	8.633.707	9.973.780
Investerings	11.407.823	5.215.654
Financiering	472.950	4.000.000
Leningen en leasings	472.950	4.000.000
- OCMW		
Exploitatie	1.768.777	1.021.300
Investerings	67.807	0



T1: Ontvangsten en uitgaven naar functionele aard

2020-2025

Journalvolnummers: Budg. 40921

Gemeente (0207.368.380)

Helen-Bosstraat 43, 3350 Linter

Algemeen directeur: Rina Janssens

OCMW (0213.327.744)

Helen-Bosstraat 43, 3350 Linter

Financieel directeur: Hans Bergé

	2020	2021	2022	2023	2024	2025
Algemene financiering						
Exploitatie						
Uitgaven	248.172	236.428	284.374	326.290	358.371	337.987
Ontvangsten	7.770.178	7.803.062	7.956.663	8.156.030	8.367.806	8.590.884
Saldo	7.522.006	7.566.634	7.672.289	7.829.741	8.009.435	8.252.897
Investerings						
Uitgaven	600	50.000	1.500	0	0	0
Ontvangsten	127.850	128.250	427.850	627.850	127.850	127.850
Saldo	127.250	78.250	426.350	627.850	127.850	127.850
Financiering						
Uitgaven	636.073	494.752	472.950	617.640	799.753	806.972
Ontvangsten	0	0	4.000.000	5.000.000	2.000.000	0
Saldo	-636.073	-494.752	3.527.050	4.382.360	1.200.247	-806.972
Algemeen beleid						
Exploitatie						
Uitgaven	1.914.029	1.971.177	2.369.501	2.339.059	2.415.702	2.467.951
Ontvangsten	116.767	118.954	93.626	93.844	94.006	94.172
Saldo	-1.797.262	-1.852.223	-2.275.875	-2.245.215	-2.321.696	-2.373.779
Investerings						
Uitgaven	30.566	279.871	639.119	27.140	27.161	27.182
Ontvangsten	0	0	0	0	0	0
Saldo	-30.566	-279.871	-639.119	-27.140	-27.161	-27.182
Openbare domeinen, Milieu & Ruimtelijke ordening						
Exploitatie						
Uitgaven	2.134.580	2.339.769	3.106.373	2.953.142	2.997.054	3.054.974
Ontvangsten	494.532	884.209	1.030.775	913.868	910.970	916.897
Saldo	-1.640.048	-1.455.560	-2.075.598	-2.039.275	-2.086.084	-2.138.077
Investerings						
Uitgaven	840.202	824.379	7.740.774	253.112	428.638	29.173
Ontvangsten	7.550	6.075	3.879.804	0	33.000	0

	2020	2021	2022	2023	2024	2025
Saldo	-832.652	-818.304	-3.860.970	-253.112	-395.638	-29.173
Financiering						
Uitgaven	0	0	0	0	0	0
Ontvangsten	234.467	0	0	0	0	0
Saldo	234.467	0	0	0	0	0
Vrije tijd & Onderwijs						
Exploitatie						
Uitgaven	1.556.118	1.593.808	1.847.862	2.044.776	1.903.803	1.944.597
Ontvangsten	1.257.294	1.328.854	1.320.483	1.342.244	1.364.468	1.387.009
Saldo	-298.823	-264.954	-527.378	-702.532	-539.335	-557.588
Investerings						
Uitgaven	471.244	97.221	2.862.351	4.206.368	5.506.495	6.624
Ontvangsten	4.000	0	658.000	0	0	0
Saldo	-467.244	-97.221	-2.204.351	-4.206.368	-5.506.495	-6.624
Veiligheid						
Exploitatie						
Uitgaven	996.906	1.087.550	1.084.077	1.096.784	1.111.895	1.124.044
Ontvangsten	7.800	9.360	9.700	9.700	9.700	9.700
Saldo	-989.106	-1.078.190	-1.074.377	-1.087.084	-1.102.195	-1.114.344
Investerings						
Uitgaven	39.447	0	168.801	37.135	38.249	39.396
Ontvangsten	0	0	0	0	0	0
Saldo	-39.447	0	-168.801	-37.135	-38.249	-39.396
Welzijn en gezin						
Exploitatie						
Uitgaven	807.118	785.227	911.560	922.868	947.680	962.258
Ontvangsten	210.967	224.288	206.545	206.525	206.588	206.653
Saldo	-596.152	-560.938	-705.015	-716.343	-741.092	-755.605
Investerings						
Uitgaven	0	0	28.000	45.000	0	0
Ontvangsten	0	0	0	0	0	0
Saldo	0	0	-28.000	-45.000	0	0
Zorg						
Exploitatie						
Uitgaven	605.246	599.703	798.737	760.835	779.493	794.399
Ontvangsten	278.776	252.253	377.287	362.841	365.909	369.039
Saldo	-326.469	-347.449	-421.450	-397.994	-413.584	-425.360
Investerings						
Uitgaven	5.117	1.513	35.086	2.000	2.000	2.000
Ontvangsten	0	0	250.000	0	0	0

	2020	2021	2022	2023	2024	2025
Saldo	-5.117	-1.513	214.914	-2.000	-2.000	-2.000



T2: Ontvangsten en uitgaven naar economische aard

2020-2025

Journalvolgnommern: Budg. 40921

Gemeente (0207.368.380)

Helen-Bosstraat 43, 3350 Linter

Algemeen directeur: Rina Janssens

OCMW (0213.327.744)

Helen-Bosstraat 43, 3350 Linter

Financieel directeur: Hans Bergé

	2020	2021	2022	2023	2024	2025
I. Exploitatie-uitgaven						
A. Operationele uitgaven	8.080.635	8.453.547	10.224.524	10.191.714	10.231.041	10.424.827
1. Goederen en diensten	1.910.125	2.234.773	3.096.134	2.855.736	2.716.931	2.761.982
2. Bezoldigingen, sociale lasten en pensioenen	4.512.423	4.483.923	5.150.571	5.424.024	5.587.409	5.714.532
a. Politiek personeel	265.704	232.391	258.550	264.331	269.645	275.002
b. Vastbenoemd niet-onderwijzend personeel	1.099.344	1.118.564	1.145.258	1.285.341	1.340.845	1.382.768
c. Niet vastbenoemd niet-onderwijzend personeel	1.933.868	1.894.593	2.452.377	2.554.774	2.630.503	2.681.531
d. Onderwijzend personeel ten laste van bestuur	155	2.022	2.253	2.244	2.289	2.334
e. Onderwijzend personeel ten laste van andere overheden	1.040.400	1.061.208	1.082.432	1.104.081	1.126.162	1.148.686
f. Andere personeelskosten	108.794	113.087	145.423	147.465	150.845	155.734
g. Pensioenen	64.157	62.059	64.278	65.789	67.120	68.477
3. Individuele hulpverlening door het O.C.M.W.	252.029	281.163	375.680	327.979	338.194	343.458
4. Toegestane werkingsubsidies	1.397.802	1.441.950	1.578.041	1.560.538	1.564.922	1.581.118
- aan de politiezone	731.407	764.501	773.301	777.088	783.018	785.716
- aan de hulpverleningszone	251.395	319.413	276.673	284.973	293.522	302.328
- aan intergemeentelijke samenwerkingsverbanden (IGS)	59.022	32.733	137.008	112.621	113.676	114.759
- aan besturen van de eredienst	89.999	86.493	90.000	90.000	90.000	90.000
- aan andere begunstigden	265.979	238.810	301.059	295.856	284.706	288.315
5. Andere operationele uitgaven	8.256	11.739	24.098	23.436	23.585	23.737
B. Financiële uitgaven	181.534	160.114	177.960	252.041	282.956	261.383
1. Rente, commissies en kosten verbonden aan schulden	180.979	158.298	177.267	251.334	282.235	260.647
- aan financiële instellingen	180.975	158.296	177.265	251.333	282.234	260.647
- aan andere entiteiten	4	2	2	2	1	1
2. Andere financiële uitgaven	555	1.816	693	707	721	735
II. Exploitatieontvangsten						
A. Operationele ontvangsten	10.010.840	10.264.992	10.466.177	10.658.682	10.896.104	11.145.231
1. Ontvangsten uit de werking	574.853	758.402	714.390	698.390	698.390	698.390
2. Fiscale ontvangsten en boetes	5.125.584	5.072.162	5.090.151	5.206.221	5.341.769	5.481.198
a. Aanvullende belastingen	4.932.928	4.897.038	4.833.801	4.939.971	5.075.519	5.214.948
- Opcentiemen op de onroerende voorheffing	2.074.429	2.089.095	2.109.994	2.138.839	2.185.893	2.233.983

II. Exploitatieontvangsten	2020	2021	2022	2023	2024	2025
- Aanvullende belasting op de personenbelasting	2.735.462	2.682.708	2.597.020	2.671.201	2.756.472	2.844.507
- Andere aanvullende belastingen	123.037	125.234	126.786	129.931	133.154	136.458
b. Andere belastingen en boetes	192.655	175.124	256.350	266.250	266.250	266.250
3. Werkingsubsidies	4.193.274	4.362.340	4.485.183	4.577.282	4.678.639	4.787.922
a. Algemene werkingssubsidies	2.637.900	2.713.402	2.793.850	2.876.140	2.952.367	3.036.016
- Gemeentefonds	1.943.461	1.996.363	2.070.402	2.137.195	2.206.332	2.277.968
- Andere algemene werkingssubsidies	694.439	717.039	723.448	738.945	746.034	758.048
- van de federale overheid	21.399	21.694	8.490	8.659	8.833	9.009
- van de Vlaamse overheid	666.790	695.345	693.655	708.571	720.652	733.802
- van de provincie	6.250	0	0	0	0	0
- van andere entiteiten	0	0	21.304	21.714	16.550	15.237
b. Specifieke werkingssubsidies	1.555.374	1.648.938	1.691.333	1.701.142	1.726.272	1.751.905
- van de federale overheid	275.355	298.275	317.601	319.943	322.760	325.634
- van de Vlaamse overheid	1.251.712	264.966	1.369.232	1.376.699	1.399.012	1.421.771
- van de gemeente	0	1.061.208	0	0	0	0
- van andere entiteiten	28.307	24.489	4.500	4.500	4.500	4.500
4. Recuperatie individuele hulpverlening	44.024	29.009	74.750	74.750	74.750	74.750
5. Andere operationele ontvangsten	73.105	43.079	101.703	102.040	102.556	102.972
B. Financiële ontvangsten	125.475	355.989	528.903	426.370	423.342	429.122
	2020	2021	2022	2023	2024	2025
III. Exploitatiesaldo	1.874.147	2.007.319	592.596	641.297	805.449	888.144
I. Investeringsuitgaven	2020	2021	2022	2023	2024	2025
A. Investerings in financiële vaste activa	4.252	5.125	5.662	3.888	3.990	4.091
2. Intergemeentelijke samenwerkingsverbanden en soortgelijke entiteiten	4.232	4.445	5.652	3.878	3.979	4.080
4. Andere financiële vaste activa	21	679	10	10	11	11
B. Investerings in materiële vaste activa	1.300.952	1.193.479	10.871.441	4.529.732	5.960.304	60.888
1. Gemeenschapsgoederen en bedrijfsmatige materiële vaste activa	1.300.952	1.193.479	10.871.441	4.529.732	5.960.304	60.888
a. Terreinen en gebouwen	227.830	391.084	3.332.179	4.221.061	5.621.082	21.104
b. Wegen en andere infrastructuur	691.479	739.135	7.076.887	160.000	300.000	0
c. Roerende goederen	381.643	63.260	447.375	148.671	39.222	39.784
e. Erfgoed	0	0	15.000	0	0	0
C. Investerings in immateriële vaste activa	12.100	29.380	86.402	0	0	0
D. Toegestane investeringsubsidies	69.872	25.000	512.125	37.135	38.249	39.396
- aan de hulpverleningszone	39.447	0	168.801	37.135	38.249	39.396
- aan besturen van de eredienst	11.675	0	288.325	0	0	0
- aan andere begunstigden	18.750	25.000	55.000	0	0	0

II. Investeringsontvangsten	2020	2021	2022	2023	2024	2025
A. Verkoop van financiële vaste activa	0	6.075	0	0	0	0
2. Intergemeentelijke samenwerkingsverbanden en soortgelijke entiteiten	0	6.075	0	0	0	0
B. Verkoop van materiële vaste activa	11.550	400	550.000	500.000	0	0
1. Gemeenschapsgoederen en bedrijfsmatige materiële vaste activa	11.550	400	550.000	500.000	0	0
a. Terreinen en gebouwen	0	400	550.000	500.000	0	0
c. Roerende goederen	11.550	0	0	0	0	0
D. Investeringssubsidies en -schenkingen	127.850	127.850	4.665.654	127.850	160.850	127.850
- van de Vlaamse overheid	127.850	127.850	4.565.654	127.850	160.850	127.850
- van andere entiteiten	0	0	100.000	0	0	0
	2020	2021	2022	2023	2024	2025
III. Investeringsaldo	-1.247.776	-1.118.659	-6.259.976	-3.942.905	-5.841.693	23.475
	2020	2021	2022	2023	2024	2025
Saldo exploitatie en investeringen	626.371	888.661	-5.667.380	-3.301.608	-5.036.243	911.619
	2020	2021	2022	2023	2024	2025
I. Financieringsuitgaven	2020	2021	2022	2023	2024	2025
A. Vereffening van financiële schulden	636.073	494.752	472.950	617.640	799.753	806.972
1. Periodieke aflossingen van opgenomen leningen en leasings	636.073	494.752	472.950	617.640	799.753	806.972
	2020	2021	2022	2023	2024	2025
II. Financieringsontvangsten	2020	2021	2022	2023	2024	2025
A. Aangaan van financiële schulden	0	0	4.000.000	5.000.000	2.000.000	0
- opname van leningen en leasings bij financiële instellingen	0	0	4.000.000	5.000.000	2.000.000	0
C. Vereffening van toegestane leningen en betalingsuitstel	234.467	0	0	0	0	0
1. Terugvordering van toegestane leningen	234.467	0	0	0	0	0
b. Niet-periodieke terugvorderingen	234.467	0	0	0	0	0
	2020	2021	2022	2023	2024	2025
III. Financieringsaldo	-401.606	-494.752	3.527.050	4.382.360	1.200.247	-806.972
	2020	2021	2022	2023	2024	2025
Budgettair resultaat van het boekjaar	224.765	393.909	-2.140.331	1.080.753	-3.835.996	104.646



T3: Investeringsproject

2020-2025

Journalvolnummers: Budg. 40921

Gemeente (0207.368.380)

Helen-Bosstraat 43, 3350 Linter

Algemeen directeur: Rina Janssens

OCMW (0213.327.744)

Helen-Bosstraat 43, 3350 Linter

Financieel directeur: Hans Bergé

PRIO IP-1: Vernieuwen van voet/fietspaden Pelsstraat

AC-01-1-01: Vernieuwen van voet-/fietspaden Pelsstraat

	Reeds gerealiseerd		Nog te realiseren			Totaal
	Voor MJP	In MJP	Voor MJP	In MJP	Na MJP	
I. UITGAVEN	0	0	0	790.000	0	790.000
B. Investerings in materiële vaste activa	0	0	0	790.000	0	790.000
1. Gemeenschapsgoederen en bedrijfsmatige materiële vaste activa	0	0	0	790.000	0	790.000
b. Wegen en andere infrastructuur	0	0	0	790.000	0	790.000

Jaarlijkse transacties

	2020	2021	2022		2023	2024	2025
	Gerealiseerd	Gerealiseerd	Gerealiseerd	Te realiseren	Te realiseren	Te realiseren	Te realiseren
I. UITGAVEN	0	0	0	790.000	0	0	0
B. Investerings in materiële vaste activa	0	0	0	790.000	0	0	0
1. Gemeenschapsgoederen en bedrijfsmatige materiële vaste activa	0	0	0	790.000	0	0	0
b. Wegen en andere infrastructuur	0	0	0	790.000	0	0	0

PRIO IP-2: Vernieuwen van voet-/fietspaden Dorpsstraat-Broekstraat-Klein Broekstraat
AC-01-1-02: Vernieuwen van voet-/fietspaden Dorpsstraat-Broekstraat-Klein Broekstraat

	Reeds gerealiseerd		Nog te realiseren			Totaal
	Voor MJP	In MJP	Voor MJP	In MJP	Na MJP	
I. UITGAVEN	0	592	0	1.499.408	0	1.500.000
B. Investerings in materiële vaste activa	0	592	0	1.499.408	0	1.500.000
1. Gemeenschapsgoederen en bedrijfsmatige materiële vaste activa	0	592	0	1.499.408	0	1.500.000
b. Wegen en andere infrastructuur		592		1.499.408		1.500.000
II. ONTVANGSTEN	0	0	0	260.000	0	260.000
D. Investeringssubsidies en -schenkingen		0		260.000		260.000

Jaarlijkse transacties

	2020	2021	2022		2023	2024	2025
	Gerealiseerd	Gerealiseerd	Gerealiseerd	Te realiseren	Te realiseren	Te realiseren	Te realiseren
I. UITGAVEN	0	592	0	1.499.408	0	0	0
B. Investerings in materiële vaste activa	0	592	0	1.499.408	0	0	0
1. Gemeenschapsgoederen en bedrijfsmatige materiële vaste activa	0	592	0	1.499.408	0	0	0
b. Wegen en andere infrastructuur	0	592	0	1.499.408	0	0	0
II. ONTVANGSTEN	0	0	0	260.000	0	0	0
D. Investeringssubsidies en -schenkingen	0	0	0	260.000	0	0	0

PRIO IP-3: Aanleg van een fietspad langsheen de Landenstraat (gewestweg - N283)
AC-01-1-03: Aanleg van een fietspad langsheen de Landenstraat (gewestweg - N283)

	Reeds gerealiseerd		Nog te realiseren			Totaal
	Voor MJP	In MJP	Voor MJP	In MJP	Na MJP	
I. UITGAVEN	0	14.812	0	1.985.188	0	2.000.000
B. Investerings in materiële vaste activa	0	14.812	0	1.985.188	0	2.000.000
1. Gemeenschapsgoederen en bedrijfsmatige materiële vaste activa	0	14.812	0	1.985.188	0	2.000.000
b. Wegen en andere infrastructuur		14.812		1.985.188		2.000.000
II. ONTVANGSTEN	0	0	0	1.940.000	0	1.940.000
D. Investeringsubsidies en -schenkingen		0		1.940.000		1.940.000

Jaarlijkse transacties

	2020	2021	2022		2023	2024	2025
	Gerealiseerd	Gerealiseerd	Gerealiseerd	Te realiseren	Te realiseren	Te realiseren	Te realiseren
I. UITGAVEN	14.812	0	0	1.985.188	0	0	0
B. Investerings in materiële vaste activa	14.812	0	0	1.985.188	0	0	0
1. Gemeenschapsgoederen en bedrijfsmatige materiële vaste activa	14.812	0	0	1.985.188	0	0	0
b. Wegen en andere infrastructuur	14.812	0	0	1.985.188	0	0	0
II. ONTVANGSTEN	0	0	0	1.940.000	0	0	0
D. Investeringsubsidies en -schenkingen	0	0	0	1.940.000	0	0	0

PRIO IP-4: Aanleg van een fietspad langsheen de Geldenakenstraat (gewestweg - N279)
AC-01-1-04: Aanleg van een fietspad langsheen de Geldenakenstraat (gewestweg - N279)

	Reeds gerealiseerd		Nog te realiseren			Totaal
	Voor MJP	In MJP	Voor MJP	In MJP	Na MJP	
I. UITGAVEN	0	6.139	0	643.861	0	650.000
B. Investerings in materiële vaste activa	0	6.139	0	643.861	0	650.000
1. Gemeenschapsgoederen en bedrijfsmatige materiële vaste activa	0	6.139	0	643.861	0	650.000
b. Wegen en andere infrastructuur		6.139		643.861		650.000
II. ONTVANGSTEN	0	0	0	600.000	0	600.000
D. Investeringssubsidies en -schenkingen		0		600.000		600.000

Jaarlijkse transacties

	2020	2021	2022		2023	2024	2025
	Gerealiseerd	Gerealiseerd	Gerealiseerd	Te realiseren	Te realiseren	Te realiseren	Te realiseren
I. UITGAVEN	6.139	0	0	643.861	0	0	0
B. Investerings in materiële vaste activa	6.139	0	0	643.861	0	0	0
1. Gemeenschapsgoederen en bedrijfsmatige materiële vaste activa	6.139	0	0	643.861	0	0	0
b. Wegen en andere infrastructuur	6.139	0	0	643.861	0	0	0
II. ONTVANGSTEN	0	0	0	600.000	0	0	0
D. Investeringssubsidies en -schenkingen	0	0	0	600.000	0	0	0

PRIO IP-5: Aanleg van een fietspad langsheen de Waterhofstraat
AC-01-1-05: Aanleg van een fietspad langsheen de Waterhofstraat

	Reeds gerealiseerd		Nog te realiseren			Totaal
	Voor MJP	In MJP	Voor MJP	In MJP	Na MJP	
I. UITGAVEN	0	0	0	20.000	0	20.000
B. Investerings in materiële vaste activa	0	0	0	20.000	0	20.000
1. Gemeenschapsgoederen en bedrijfsmatige materiële vaste activa	0	0	0	20.000	0	20.000
b. Wegen en andere infrastructuur		0		20.000		20.000

Jaarlijkse transacties

	2020	2021	2022		2023	2024	2025
	Gerealiseerd	Gerealiseerd	Gerealiseerd	Te realiseren	Te realiseren	Te realiseren	Te realiseren
I. UITGAVEN	0	0	0	0	20.000	0	0
B. Investerings in materiële vaste activa	0	0	0	0	20.000	0	0
1. Gemeenschapsgoederen en bedrijfsmatige materiële vaste activa	0	0	0	0	20.000	0	0
b. Wegen en andere infrastructuur	0	0	0	0	20.000	0	0

PRIO IP-6: Optimaliseren van de fietsinfrastructuur op fietssnelwegen F21 en F22
AC-01-1-06: Optimaliseren van de fietsinfrastructuur op fietssnelwegen F21 en F22

	Reeds gerealiseerd		Nog te realiseren			Totaal
	Voor MJP	In MJP	Voor MJP	In MJP	Na MJP	
I. UITGAVEN	0	0	0	160.000	0	160.000
B. Investerings in materiële vaste activa	0	0	0	160.000	0	160.000
1. Gemeenschapsgoederen en bedrijfsmatige materiële vaste activa	0	0	0	160.000	0	160.000
b. Wegen en andere infrastructuur	0	0	0	160.000	0	160.000
II. ONTVANGSTEN	0	0	0	150.000	0	150.000
D. Investeringssubsidies en -schenkingen	0	0	0	150.000	0	150.000

Jaarlijkse transacties

	2020	2021	2022		2023	2024	2025
	Gerealiseerd	Gerealiseerd	Gerealiseerd	Te realiseren	Te realiseren	Te realiseren	Te realiseren
I. UITGAVEN	0	0	0	160.000	0	0	0
B. Investerings in materiële vaste activa	0	0	0	160.000	0	0	0
1. Gemeenschapsgoederen en bedrijfsmatige materiële vaste activa	0	0	0	160.000	0	0	0
b. Wegen en andere infrastructuur	0	0	0	160.000	0	0	0
II. ONTVANGSTEN	0	0	0	150.000	0	0	0
D. Investeringssubsidies en -schenkingen	0	0	0	150.000	0	0	0

PRIO IP-7: Realisatie van een multifunctionele sport- en recreatiezone
AC-05-1-01: Realisatie van een multifunctionele sport- en recreatiezone

	Reeds gerealiseerd		Nog te realiseren			Totaal
	Voor MJP	In MJP	Voor MJP	In MJP	Na MJP	
I. UITGAVEN	0	44.976	0	10.043.301	0	10.088.276
B. Investerings in materiële vaste activa	0	44.976	0	10.032.594	0	10.077.570
1. Gemeenschapsgoederen en bedrijfsmatige materiële vaste activa	0	44.976	0	10.032.594	0	10.077.570
a. Terreinen en gebouwen		44.976		10.032.594		10.077.570
C. Investerings in immateriële vaste activa		0		10.706		10.706

Jaarlijkse transacties

	2020	2021	2022		2023	2024	2025
	Gerealiseerd	Gerealiseerd	Gerealiseerd	Te realiseren	Te realiseren	Te realiseren	Te realiseren
I. UITGAVEN	8.038	36.938	0	2.043.301	4.000.000	4.000.000	0
B. Investerings in materiële vaste activa	8.038	36.938	0	2.032.594	4.000.000	4.000.000	0
1. Gemeenschapsgoederen en bedrijfsmatige materiële vaste activa	8.038	36.938	0	2.032.594	4.000.000	4.000.000	0
a. Terreinen en gebouwen	8.038	36.938	0	2.032.594	4.000.000	4.000.000	0
C. Investerings in immateriële vaste activa	0	0	0	10.706	0	0	0

Andere gebruikte dossiers op dit rapport:

Nog te realiseren in MJP:

MJP_HERZIENING_6_2022 2022: Budg. 40921

Reeds gerealiseerd in MJP:

JR_ORIGINEEL_2020 2020: Budg. 264425 Alg. 16073

JR_ORIGINEEL_2021 2021: Budg. 287425 Alg. 15853

Q_ORIGINEEL_2022_Q1 2022: Budg. 246525 Alg. 3273



T4: Evolutie van de financiële schulden

2020-2025

Journalvolnummers: Budg. 40921

Gemeente (0207.368.380)

Helen-Bosstraat 43, 3350 Linter

Algemeen directeur: Rina Janssens

OCMW (0213.327.744)

Helen-Bosstraat 43, 3350 Linter

Financieel directeur: Hans Bergé

Financiële schulden op 31 december	2020	2021	2022	2023	2024	2025
A. Financiële schulden op lange termijn	4.029.716	3.556.766	6.939.126	11.139.373	12.332.401	11.543.427
1. Financiële schulden op 1 januari	4.524.468	4.029.716	3.556.766	6.939.126	11.139.373	12.332.401
2. Nieuwe leningen	0	0	4.000.000	5.000.000	2.000.000	0
4. Overboekingen	-494.752	-472.950	-617.640	-799.753	-806.972	-788.974
B. Financiële schulden op lange termijn die binnen het jaar vervallen	494.752	472.950	617.640	799.753	806.972	788.974
1. Financiële schulden op 1 januari	636.073	494.752	472.950	617.640	799.753	806.972
2. Aflossingen	-636.073	-494.752	-472.950	-617.640	-799.753	-806.972
3. Overboekingen	494.752	472.950	617.640	799.753	806.972	788.974
Totaal financiële schulden	4.524.468	4.029.716	7.556.766	11.939.126	13.139.373	12.332.401

Andere gebruikte dossiers op dit rapport:

Meerjarenplan:

MJP_HERZIENING_6_2022 2022: Budg. 40921

Jaarrekeningen:

JR_ORIGINEEL_2020 2020: Budg. 264425 Alg. 16073

JR_ORIGINEEL_2021 2021: Budg. 287425 Alg. 15853

Financiële risico's

De decreetgever hecht er veel belang aan dat de raadsleden voldoende duiding krijgen over de financiële risico's waarmee het bestuur geconfronteerd wordt. Daarom zijn de financiële risico's expliciet opgenomen onder de essentiële informatie waarover de raadsleden in de toelichting moeten beschikken op het ogenblik dat ze beslissen over een beleidsrapport.

De regelgeving geeft geen definitie van de term 'financieel risico' en bevat geen exhaustieve lijst van de elementen die een bestuur onder de financiële risico's moet opnemen. Het gaat er vooral om de raadsleden te wijzen op risico's die een belangrijke impact kunnen hebben op de financiële situatie van het bestuur als ze zich zouden voltrekken.

In het bijzonder worden vooral 'externe' financiële risico's bedoeld die op het bestuur kunnen afkomen. De Covid-19-crisis heeft zeker een impact op de gemeentelijke financiën. De budgettaire gevolgen van deze Covid-19 crisis zullen grotendeels in 2021 en volgende jaren merkbaar zijn. Het gaat hierbij dan om lagere opbrengsten van belastingen en retributies (oa. personenbelasting, onroerende voorheffing, verspreiding reclamedrukwerken, administratieve stukken, ...). De effecten, voor zover ze ken- en meetbaar zijn, zijn geïntegreerd in een deze aanpassing van het meerjarenplan.

De impact van de oorlog in Oekraïne op (middellange) termijn is op dit moment nog onbekend. Op korte termijn zal aan de Oekraïense vluchtelingen onderdak gegeven worden en een leefloon uitbetaald worden.

Alle andere financiële risico's zoals deze vermeld werden in het originele meerjarenplan, blijven van toepassing. Hieronder worden enkele aanvullingen opgesomd.

Risico's inzake het schuldbeheer:

Voor de financiële instellingen is het ook niet bekend wat de effectieve impact van de Covid-19-crisis of de oorlog in Oekraïne is of zal zijn op de marktrentevoeten, maar dat ze zullen stijgen staat wel vast.

In overleg met de financiële instellingen zal echter steeds de marktsituatie opgevolgd worden, en de financieringsbehoeften herbekeken worden om het kredietrisico tot een minimum te beperken. Op basis van de huidige ramingen is een extra financiering nodig van 11.000.00€, ic.

4.000.000€ in 2022, 5.000.000€ in 2023 en 2.000.000€ in 2024. Dit zal een zware verhoging van de schuldenlast betekenen en een sterke toename in de jaarlijkse aflossingen.

Risico's inzake het thesauriebeheer:

- Interne of externe potentiële risico's kunnen de performantie van een lokaal bestuur zodanig beïnvloeden dat de organisatie er niet meer in slaagt om op een efficiënte manier uit te voeren wat vooropgesteld werd. Waakzaam blijven is de boodschap en de nodige alertheid aan de dag leggen om tijdig nieuwe richtlijnen te detecteren met een financiële impact die worden uitgestuurd door de hogere overheden.
- De beschikbare liquide middelen worden steeds belegd bij gerenommeerde financiële instellingen, waardoor het thesaurierisico uiterst beperkt is.

Risico's inzake de evolutie van de exploitatieontvangsten:

In de bijlagen zit een overzicht van alle assumpties en grondslagen die gebruikt zijn bij de opmaak van het meerjarenplan. De grootste ontvangsten (personenbelasting, onroerende voorheffing, Fonds Open Ruimte, tussenkomst responsabiliseringsbijdrage, ...) werden steeds voorzien in het meerjarenplan op basis van de ramingen die het bestuur heeft ontvangen van de bevoegde overheden.

Zo heeft oa de Tax Shift van de federale regering al een effect gehad en zal dit in de toekomst nog een effect hebben op de personenbelasting en dus ook op de aanvullende personenbelasting (= APB). De gemeente heeft de nodige ramingen van de FOD Financiën gekregen en heeft deze dan ook gebruikt in dit meerjarenplan.

Risico's inzake de evolutie van de exploitatie-uitgaven:

- Idem als in het originele meerjarenplan.
- De energieprijzen zullen zeer sterk toenemen
- Voor de uitbating van het outdoor-sportcentrum zijn op dit moment nog geen exploitatie-uitgaven gebudgetteerd.

Risico's als gevolg van bepaalde overeenkomsten:

De gemeente heeft zich reeds geruime tijd borg gesteld voor leningen aangegaan door de kerkfabriek van Neerlinter en Ecowerf bij Belfius. Deze leningen komen te vervallen in resp. 2020 en 2023. Tot op heden zijn er geen problemen hieromtrent en deze worden ook niet verwacht.

Risico's inzake de verplichtingen tegenover verbonden partijen:

De gemeente zit achteraan de keten en krijgt te maken met sterk gestegen bijdragen aan de politiezone, de hulpverleningszone, de intercommunale voor afval, Deze bijdragen stijgen soms gemiddeld meer per jaar gedurende de 6 jaar van dit meerjarenplan dan de inkomsten van de gemeente. De aangeleverde bedragen zijn verwerkt in het meerjarenplan. Er is echter altijd nog een zeker risico dat de gevraagde bijdragen zullen aangepast/verhoogd worden in de loop van dit meerjarenplan.

GRONDSLAGEN EN ASSUMPTIES AMJP9 2020-2025

- Exploitatie – Ontvangsten

- Werkingsopbrengsten:
 - Basis: AMJP7 2021
 - Indexatie 2% voor periode 2022-2025
- Belastingen:
 - Basis: AMJP7 2021
 - Indexatie 1,5% voor periode 2022-2025
 - Afwijkingen
 - Onroerende voorheffing op basis van raming Vlaamse overheid voor 2022, indexatie van 2,2% voor periode 2023-2025
 - Aanvullende personenbelasting op basis van raming Federale overheid voor periode 2022-2025
 - Motorrijtuigen op basis van raming Vlaamse overheid voor 2022, indexatie van 2,5% voor periode 2023-2025
- Werkingsubsidies:
 - Basis: AMJP7 2021
 - Indexatie 2% voor periode 2022-2025
 - Afwijkingen
 - Gemeentefonds op basis van prognoses
 - Sectorale subsidies op basis van prognoses
 - Elia compensatie op basis van prognoses
 - Fonds Open Ruimte op basis van prognoses
 - Regularisatiepremie gesco stabiel
 - Subsidies aan verenigingen op basis van vaste cijfers voor het MJP
- Financiële opbrengsten
 - Basis: AMJP7 2021
 - Indexatie 2% voor periode 2022-2025
 - Afwijkingen
 - Dividenden op basis van ramingen PBE, Fluvius en Creadiv

- Exploitatie – Uitgaven

- Goederen en diensten
 - Basis: AMJP7 2021
 - Indexatie 2% voor periode 2022-2025
- Bezoldigingen (gemeente)
 - 2022 t/m 2023 op basis van ramingen sociaal secretariaat vorige MJP, rekening houdend met nieuwe aanwervingen conform instructies CBS
 - Indexatie 2% vanaf 2024
- Bezoldigingen (OCMW)
 - 2022 t/m 2023 op basis van ramingen sociaal secretariaat
 - Indexatie 2% vanaf 2024
- Toegestane werkingssubsidies
 - Basis: AMJP7 2021
 - Afwijkingen (grootste)

- Toelage politie op basis van begroting politiezone
 - Toelage brandweer op basis van raming hulpverleningszone dd.24/11/2021 met jaarlijkse verhoging van 3% vanaf 2023
 - Toelage kerkfabrieken 90.000 EUR
 - Andere operationele kosten
 - Basis: AMJP7 2021
 - Indexatie 2% voor periode 2022-2025
 - Financiële kosten
 - Basis: AMJP7 2021
 - Indexatie 2% voor periode 2022-2025
 - Afwijkingen
 - Intresten leningen op basis van simulatietabel
 - voor nieuwe leningen 6 mnd intresten voorzien in eerste jaar
- **Investerings – ontvangsten**
 - Bijna volledig op basis van info diensten/politiek
- **Investerings – uitgaven**
 - Bijna volledig op basis van info diensten/politiek
 - Investeringsstoelage hulpverleningszone ingeschreven (20% raming toelage)
- **Financiering – ontvangsten**
 - nieuwe leningen voorzien op basis van een positief beschikbaar budgettair resultaat in 2025
 - 4.000.000 € in 2022 en 5.000.000 € in 2023 en 2.000.000€ in 2024
- **Financiering – uitgaven**
 - Aflossingen op basis van prognoses banken en nieuwe leningen :
 - Vaste rentevoet à 2%
 - Looptijd 20 jaar

Motivering der wijzigingen AMJP9

In deze aanpassing aan het meerjarenplan werden enkele kleinere wijzigingen opgenomen, oa. :

- Verhoging van de uitgaven voor elektriciteit, gas, stookolie, brandstoffen voor voertuigen
- Voorziening 1 extra medewerker dienst Omgeving
- Aanpassing dividenden volgens laatste ramingen
- Aanpassingen voor exploitatie- en investeringskredieten volgens noodwendigheid

Wijzigingen in prioritaire beleidsacties :

In het prioritaire beleid is er slechts 1 wijziging :

Entiteit	Boekjaar	Actie	Actie omschrijving	Beleidsitem	Alg. rek.	Alg. rek. omschrijving	Ref. raming	Verschil raming	Res. raming
Gemeente	2024	AC-05-1-01	Realisatie van een multifunctionele sport- en recreatiezone	0742-00 (sportinfrastructuur)	2202007	Terreinen – parken, begraafplaatsen, sport- en speelpleinen – Activa in aanbouw	€ 1.000.000,00	€ 3.000.000,00	€ 4.000.000,00

Belangrijkste wijzigingen in de niet-prioritaire acties en het gelijkblijvend beleid :

Jaar	Omschrijving	Uitgaven	Ontvangsten	Motivering
2022	Toekenning leefloon	+45.000€		Oekraïense vluchtelingen & COVID-19 naweeën
	Onderhoud & herstelling gebouwen (gemeentehuis)	+44.000€		Kleinere aanpassingen die niet inbegrepen waren in de verbouwingenwerken
2023	Verkoop voormalige site recyclagepark		+500.000€	

De financieringsbehoeften werden verhoogd van 9.000.000€ naar 11.000.000€.

MEERJARENPLAN 2020-2025

LOKAAL BESTUUR LINTER

OMGEVINGSANALYSE

Actualisatie december 2020





Katrien BRUYNINCKX
Stafmedewerker

Andy VANDEVELDE
Schepen van Begroting

Inhoud


Inleiding	5
Actualisatie 12/2020.....	6
1. Externe analyse.....	7
1.1. Kader externe analyse – DESTEP-methode	7
Belfiuscluster V5	8
Steekproef	8
1.2. Demografisch.....	9
Bevolkingstoename	9
Stijgend aantal huishoudens.....	9
Positieve verhuisbewegingen	9
Stagnerende jeugdpopulatie en stagnerende populatie 20-64-jarigen	9
Vergrijzingsdruk.....	10
1.3. Economisch.....	11
Lage urbanisatie.....	11
Stijging van de economische functie	11
Gemiddeld inkomen per inwoner.....	12
Werkzaamheidsgraad boven gemiddelde	12
Lage kansarmoede-index.....	12
Aantal gerechtigden inkomensgarantie voor ouderen in dalende lijn.....	12
Laag aantal sociale woningen	13
Stijgend aandeel gerechtigden op leefloon.....	13






Ondernemersklimaat lager dan gemiddelde.....	13
Betaalbaarheid van het wonen.....	14
1.4. Sociaal-cultureel	16
Buurtgevoel	16
Veiligheidsgevoel	16
Lager aantal geregistreerde misdrijven	17
Dagprijs voor WZC ligt onder het Vlaams gemiddelde.....	17
Stijgende capaciteit kinderopvangplaatsen.....	17
Hinder in de buurt	17
Beschikbaarheid residentiële ouderenzorg.....	18
Lagere tevredenheid over gezondheidsvoorzieningen	18
Onderwijs.....	19
1.5. Technologisch	20
Digitale dienstverlening.....	20
Digitale maturiteit.....	20
1.6. Ecologie en omgeving	21
Tevredenheidsgevoel over groen- en natuurvoorzieningen	21
Luchtkwaliteit	21
Aandeel van LED-verlichting	21
Lager aantal verkeersongevallen met letsel	22
Parkeerplaatsen.....	22
Duurzaamheid in eigen woning.....	22
Tevredenheidsgevoel over fietsen en fietsinfrastructuur	22

Tevredenheid over voetpaden	23
Tevredenheid over huisvuilvoorzieningen	23
Riolerings- en zuiveringsgraad.....	23
Tevredenheidsgevoel openbaar vervoer.....	24
Auto is dominant vervoersmiddel	24
1.7. Politiek-juridisch	25
Bekendheid gemeentelijke activiteiten, initiatieven en beslissingen	25
Gevoel van betrokkenheid.....	25
Vertrouwen in lokale overheid	25
Tevredenheid over de gemeentelijke dienstverlening.....	26
Vertrouwen in politie.....	26
2. Interne analyse	27
Kader interne analyse	27
Beleidsplanningsproces	27
Te weinig gedragen meerjarenplan.....	27
Organisatiestructuur.....	28
Geen duidelijke functiebeschrijvingen	28
Back-up van taken vormt een uitdaging.....	28
Ontbreken van een systematiek voor het beschrijven van procedures.....	29
Softwaresystemen kunnen verder uitgebouwd worden.....	29
Leidinggeven gebeurt niet altijd op een kwaliteitsvolle manier	29
Rol van het managementteam en diensthoofdenoverleg.....	29
Geen systematische functionerings- en evaluatiegesprekken	29



Problemen tussen werknemers.....	30
Interne communicatie	30
3. Impact van de coronacrisis (COVID-19)	31
De impact van het virus op de Belgische economie	31
Inkomsten uit aanvullende personenbelasting	32
Andere ontvangsten en uitgaven	32
Sociale hulpverlening door de OCMW's.....	33
4. Input van de gemeentelijke adviesorganen	34
Milieu- en landbouwraad	34
Ondernemersraad	35
Cultuurraad.....	37
Jeugdraad.....	38
Sportraad	38
Welzijns- en seniorenadviesraad.....	39



Inleiding


Sinds 2014 krijgen de lokale besturen meer vrijheid om hun beleid vorm te geven als gevolg van de invoering van de beleids- en beheerscyclus (BBC), het beleidsplanning-, beleidsmonitoring- en beleidsevaluatiesysteem van de Vlaamse lokale besturen. Dit stimuleert de besturen om geïntegreerd te plannen en te werken, waarbij de beleidskeuzes van het bestuur centraal staan.

Het decreet van 22 december 2017 over het lokaal bestuur bepaalt dat, tegen het einde van het jaar volgende op de gemeenteraadsverkiezingen, het bestuur een meerjarenplan dient vast te stellen. Dat meerjarenplan bestaat uit een strategische nota, een financiële nota en een toelichting.

Het Ministerieel besluit van 26 juni 2018 tot vaststelling van de modellen en de nadere voorschriften van de beleidsrapporten, de rekeningenstelsels en de digitale rapportering van de beleids- en beheerscyclus van de lokale besturen legt als verplichte bijlage bij het meerjarenplan een zogenaamde omgevingsanalyse op.

De omgevingsanalyse geeft een lokaal bestuur een beeld van de noden en behoeften van interne en externe belanghebbenden. Het is een instrument om de omgeving in kaart te brengen, zodat men op basis hiervan de nodige beleidskeuzes kan maken voor de burgers, verenigingen, ondernemingen, enz.

Het is zinvol om een omgevingsanalyse als een dynamisch instrument te beschouwen dat opgevolgd wordt en in de mate van het mogelijke en nuttige regelmatig aangepast wordt. Daardoor kan het beleid snel inspelen op de behoeften en gewijzigde omstandigheden en de planning en het meerjarenplan daaraan aanpassen. Zo maakt een omgevingsanalyse deel uit van het cyclische en dynamische karakter van de beleids- en beheerscyclus.




Actualisatie 12/2020

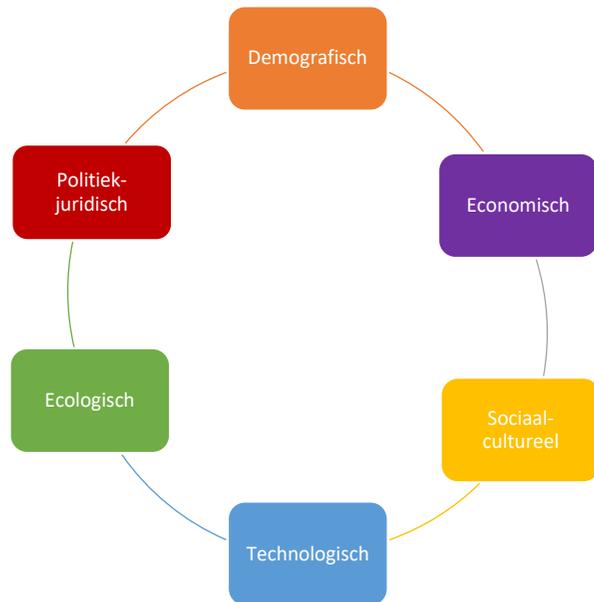
Eind 2019 brak in China het coronavirus COVID-19 uit. In het voorjaar 2020 bereikte het virus ook ons land. De Belgische en Vlaamse overheden namen verregaande maatregelen om de verspreiding van het virus te beperken.

De coronapandemie en de verschillende maatregelen hebben een impact op de gehele maatschappij, zowel op economisch als op sociaal vlak. Ook het lokaal bestuur heeft zijn werking dienen aan te passen en ondervindt ook effecten op haar ontvangsten en uitgaven. Voor zover deze effecten kenbaar en meetbaar zijn, zal het lokaal bestuur hiermee rekening dienen te houden bij een aanpassing van het meerjarenplan 2020-2025.

In hoofdstuk 3 van de geactualiseerde omgevingsanalyse wordt dieper ingegaan op de effecten van de coronacrisis.

Verder werden, daar waar mogelijk, grafieken en tabellen geactualiseerd.





1. Externe analyse

1.1. Kader externe analyse – DESTEP-methode

Als kader voor de externe analyse hanteren we de DESTEP-methode. Een DESTEP-analyse behandelt de macro-economische factoren. Hier zal een lokaal bestuur vaak geen invloed op hebben, maar ze kunnen wel van belang zijn voor de beleidsbepaling en de beleidsuitvoering.

DESTEP staat voor Demografisch, Economisch, Sociaal-cultureel, Technologisch, Ecologisch en Politiek-juridisch. Voor elk van deze zes onderwerpen rapporteren we over de kansen en bedreigingen.



Door middel van demografische factoren wordt gekeken hoe groot de bevolking is en hoeveel potentie dit voor het lokaal bestuur biedt.



Door middel van economische factoren wordt de economische staat van de organisatie in kaart gebracht. Er wordt gekeken naar factoren zoals werkloosheid, inkomen, ...



Door middel van sociaal-culturele factoren worden de activiteiten van de burger in kaart gebracht. Hierbij denken we aan levensstijl, sociale trends, gedrag, ...



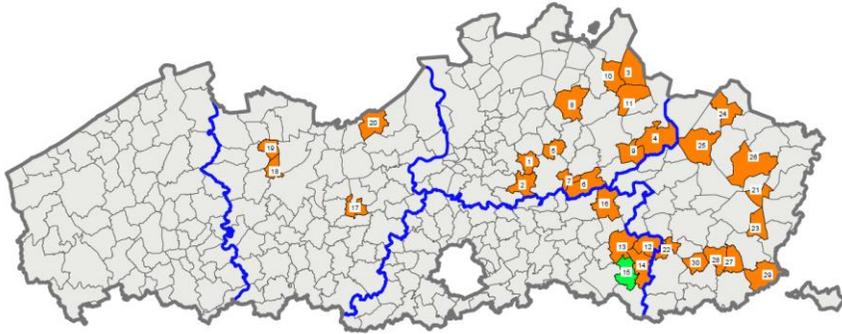
Door middel van technologische factoren worden kenmerken van de technologische ontwikkelingen in kaart gebracht. We denken hierbij aan digitalisering, mate van innovatie, informatievoorzieningen, ...



Door middel van ecologische factoren wordt de fysieke omgeving in kaart gebracht. We denken hierbij aan het milieu, klimaat, ...



Door middel van politiek-juridische factoren wordt de invloed van het politieke klimaat, wetgeving, wijzigingen van regelgeving in kaart gebracht.



Belfiuscluster V5

Bij het uitvoeren van deze analyse wordt er vaak vergeleken met de Belfiuscluster V5, dit zijn de woongemeenten met eerder vergrijzende bevolking. Deze cluster omvat de volgende 30 gemeenten: Berlaar, Putte, Arendonk, Balen, Herenthout, Herselt, Hulshout, Lille, Meerhout, Oud-Turnhout, Retie, Geetbets, Kortenaken, Zoutleeuw, Linter, Scherpenheuvel-Zichem, Wichelen, Lovendegem, Waarschoot, Stekene, As, Nieuwerkerken, Zutendaal, Neerpelt, Hechtel-Eksel, Meeuwen-Gruitrode, Hoeselt, Kortesseem, Riemst en Wellen.

Steekproef

Bij een aantal onderwerpen worden resultaten gebruikt van een steekproef bij een representatief staal van de inwoners vanaf 17 jaar van alle Vlaamse gemeenten met uitzondering van de 13 centrumsteden. De steekproeftrekking werd uitgevoerd door het Rijksregister op basis van een steekproefplan. De aangeschreven bruto-steekproef omvatte 274.136 personen. Van de 274.136 aangeschreven personen hebben 115.872 personen een vragenlijst ingevuld. Dit geeft een bruto respons van 42,3%. Na een extra cleaning viel dit aandeel terug op 39% (107.827 personen).

In Linter werden 920 inwoners aangeschreven. De netto respons bedroeg 362 ingevulde surveys, of 39,3%.

Zoals alle onderzoeken die zich baseren op een steekproef om uitspraken te doen die generaliseerbaar zijn naar de populatie, laat dit onderzoek geen 100% uitspraken toe. Men moet rekening houden met een foutenmarge.

1.2. Demografisch

Bevolkingstoename



In de periode 2005-2017 heeft Linter een bevolkingstoename gekend van 3,4%. Voor de gemeenten uit de Belfiuscluster bedroeg de bevolkingstoename 6,9% en voor het Vlaams Gewest 7,8%,

Statistiek Vlaanderen stelt in Linter een groeiprognoze van de bevolking met 6,8% voorop tegen het jaar 2035, tegenover 6,3% voor de gemeenten van de Belfiuscluster en 7,6% voor het Vlaams Gewest.



Stijgend aantal huishoudens

Het aantal huishoudens in Linter steeg met 6,1% in de periode 2008-2017. Voor de gemeenten van de Belfiuscluster betreft dit 8,6% en voor het Vlaams Gewest 7,3%.



Positieve verhuisbewegingen

Het saldo van de verhuisbewegingen in Linter is de laatste jaren doorgaans licht positief en bedraagt 6,2 per 1.000 inwoners in 2018. Dit betekent dat meer mensen inwijken naar Linter dan uitwijken. 13% van de inwoners van Linter geeft echter wel aan de intentie te hebben om de komende vijf jaar te verhuizen naar een andere gemeente of stad.

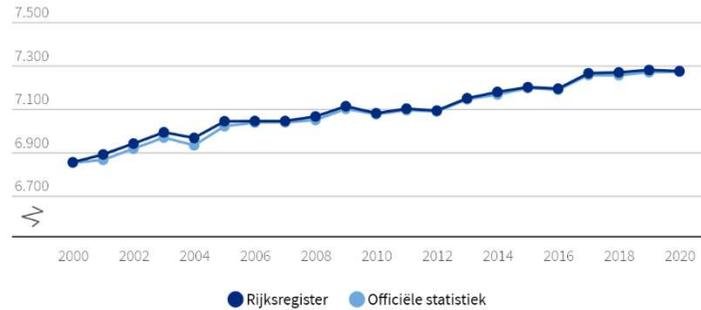


Stagnerende jeugdpopulatie en stagnerende populatie 20-64-jarigen

Er wordt een stagnerende trend vastgesteld in de evolutie van de bevolkingscategorie van 0-19-jarigen in Linter (+0,9%) in de periode 2005-2017. Op het niveau van de Belfiuscluster en van het Vlaams Gewest kunnen we voor deze bevolkingsgroep een stijging waarnemen van respectievelijk 1,4% en 4,8%.

Inwoners volgens rijksregister en officiële statistiek

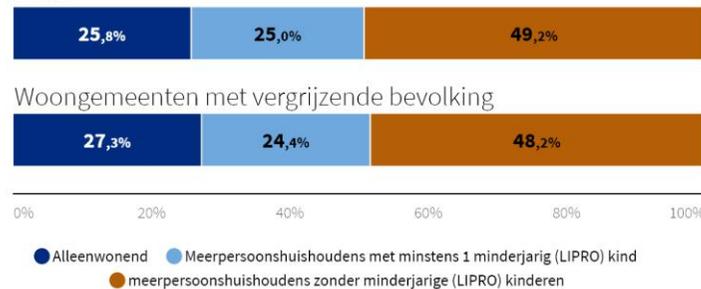
Linter



Bron: meerdere bronnen | 2000 - 2020

Huishoudens naar samenstelling

Linter



Bron: Rijksregister | 2020

Inwoners verdeeld naar leeftijdsklassen

Linter



Woongemeenten met vergrijzende bevolking



0% 20% 40% 60% 80% 100%

● 0-2 jr. ● 3-11 jr. ● 12-17 jr. ● 18-24 jr. ● 25-49 jr. ● 50-64 jr. ● 65-74 jr. ● 75+ jr.

Bron: Rijksregister | 2020

Inwoners verdeeld naar herkomst

Linter



Woongemeenten met vergrijzende bevolking



0% 20% 40% 60% 80% 100%

● niet-Belgische ● Belgische

Bron: Rijksregister | 2020

Er wordt een stagnerende trend vastgesteld in de evolutie van de bevolkingscategorie van 20-65-jarigen in Linter (0,1%) in de periode 2005-2017. Op het niveau van de Belfiuscluster en van het Vlaams Gewest kunnen we voor deze bevolkingsgroep een stijging waarnemen van respectievelijk 2,4% en 5,4%.




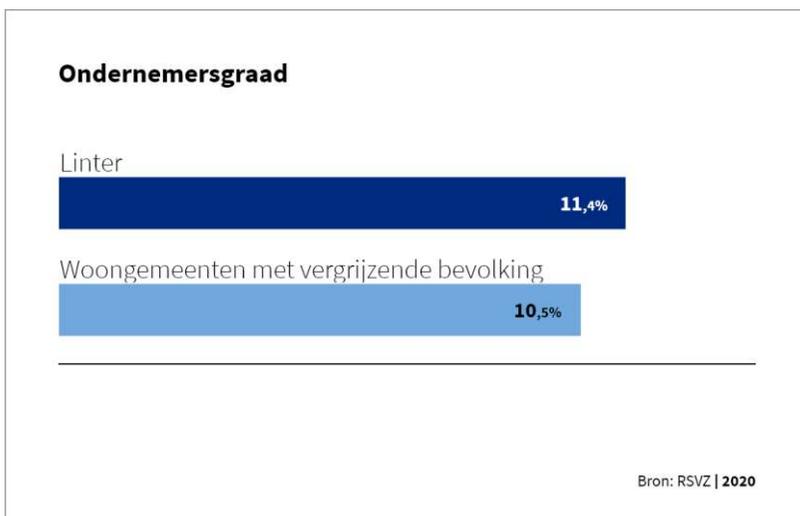
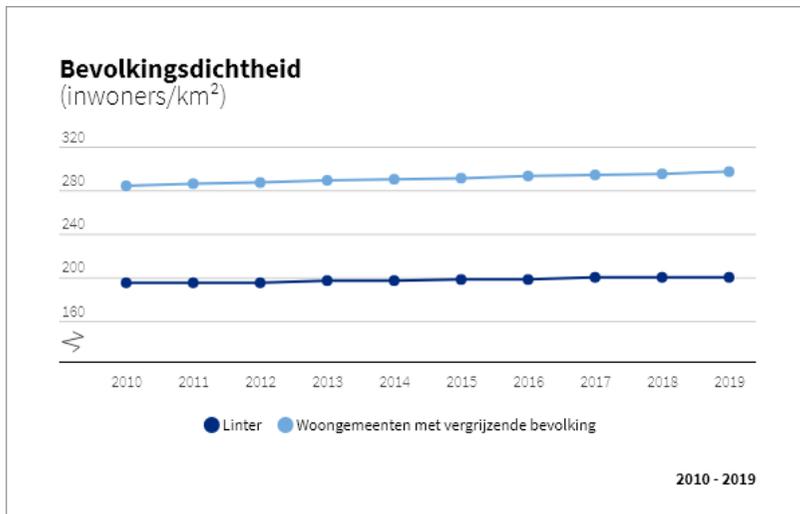
Vergrijzingsdruk

In de periode 2005-2017 kent Linter een stijging (17,1%) van 65-plussers. Dit is nog meer het geval voor de andere gemeenten in de Belfiuscluster (31,2). Het Vlaams Gewest kent een gelijkaardige stijging van 65-plussers (19,8%).

De verhouding van het aantal ouderen (65-plussers) in de totale bevolkingsstructuur (20,6%) is in 2017 licht hoger in vergelijking met de verhouding voor de andere gemeenten in de Belfiuscluster (20,1%) en het Vlaams Gewest (19,8%).

De afhankelijkheidsratio is een weergave van de bevolking van 0-19 jaar en de 65-plussers ten opzichte van de bevolking van 20-64 jaar. Voor 2017 ligt de afhankelijkheidsratio in Linter (70,8) hoger dan het gemiddelde van de andere gemeenten uit de Belfiuscluster (68,3) en rond dat van het Vlaams Gewest (70,5).





1.3. Economisch



Lage urbanisatie

Linter kent een lage bevolkingsdichtheid met 199 inwoners per km² in 2017. Dit is een lichte stijging ten opzichte van 2010 (195). Voor de gemeenten uit de Belfiuscluster zien we een bevolkingsdichtheid van 290 inwoners per km². Ook dit is een lichte stijging ten opzichte van 2010 (281). In het Vlaams Gewest gaat het om een bevolkingsdichtheid van 482 inwoners per km² in 2017, in 2010 was dit 462.

We zien voor Linter een stijging van de bebouwde oppervlakte van 12% in de periode 2005-2017. Voor de gemeenten van de Belfiuscluster bedraagt dit 11,3% en voor het Vlaams Gewest 11,4%. De stijging in Linter ligt in dezelfde lijn als deze van de Belfiuscluster en van het Vlaams Gewest.

Het aandeel bebouwde oppervlakte met woonfunctie in Linter daalde zeer licht van 89,8% in 2005 naar 89,6% in 2017. De gemeenten uit de Belfiuscluster kenden een lichte stijging van 77,6% in 2005 naar 78,7% in 2017. Ook in het Vlaams Gewest kon een lichte stijging van 74,1 in 2005 naar 75,0% in 2017 worden vastgesteld.

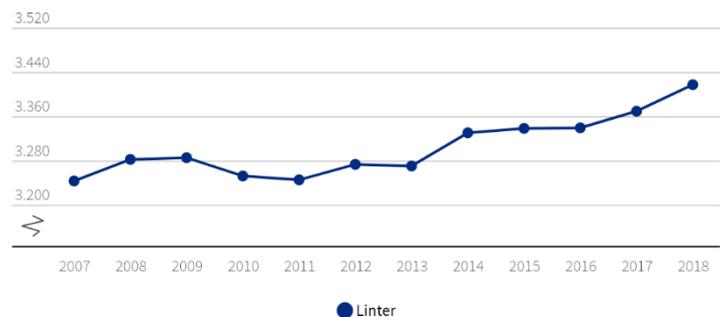
96% van de inwoners in Linter geeft aan te beschikken over een tuin aan de woning tegenover 81% voor het Vlaams Gewest.



Stijging van de economische functie

In vergelijking met de gemeenten uit de Belfiuscluster (9,1%) kent Linter (6,2%) een lager aandeel bebouwde oppervlakte met economische functie in het jaar 2017. Vergeleken met het jaar 2008 neemt dit cijfer licht toe voor Linter (5,4%) en zeer licht af voor de Belfiuscluster (9,2%). Op niveau van het Vlaams Gewest daalde dit aandeel van 16,3% in 2008 naar 15,9% in 2017.

Werkenden aantal



Bron: Steunpunt Werk | 2007 - 2018

Gemiddeld inkomen per inwoner

Het gemiddeld inkomen per inwoner (netto belastbaar) in Linter bedraagt 19.898 euro in 2015 en ligt daarmee iets hoger dan het gemiddelde van 18.753 euro voor de inwoners van de gemeenten uit de Belfiuscluster en iets hoger dan het gemiddelde voor het Vlaams Gewest (18.970 euro).

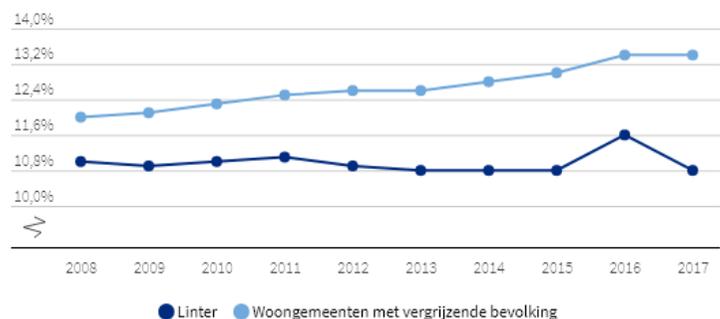
Werkzaamheidsgraad boven gemiddelde

De werkzaamheidsgraad (20-64 jaar) is in Linter toegenomen van 73,3% in 2003 naar 78,4% in 2015. De werkzaamheidsgraad voor de gemeenten uit de Belfiuscluster is van 68,5% in 2003 gestegen naar 74,0% in 2015. Voor het Vlaams Gewest liggen deze cijfers lager, nl. een stijging van 68,8% naar 72,0%

Lage kansarmoede-index

De kansarmoede-index (percentage geboorten in kansarmoede gezinnen in jaar X, jaar X-1 en jaar X-2) bedraagt 8,8% in 2016 in Linter. Dit is een lager cijfer in vergelijking met het gemiddelde van 12,8% op niveau van het Vlaams Gewest.

personen met verhoogde tegemoetkoming (t.o.v. personen in de ziekteverzekering)

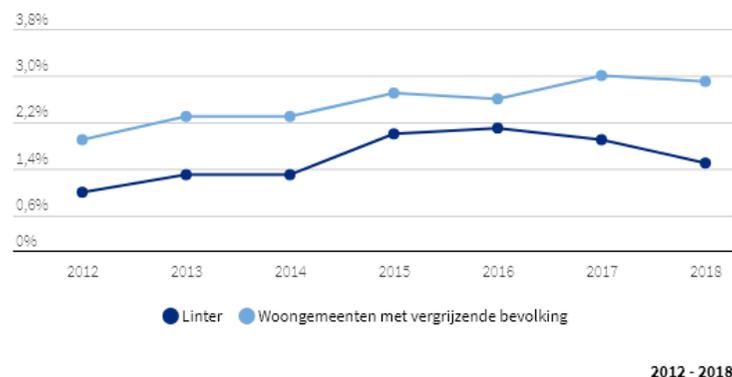


2008 - 2017

Aantal gerechtigden inkomensgarantie voor ouderen in dalende lijn

Het aantal 65-plussers dat recht heeft op een inkomensgarantie (IGO) per 1.000 inwoners in Linter is in dalende lijn van 49,0 in 2008 naar 33,4 in 2017. In 2017 bedroeg dit voor de gemeenten van de Belfiuscluster 29,4 en voor het Vlaams Gewest 40,6.

Aandeel unieke gezinnen op wachtlijst



Laag aantal sociale woningen

Linter beschikt in 2018 over 26 sociale huurwoningen in eigendom van de sociale huisvestingsmaatschappij en 4 sociale huurwoningen in het aanbod van het sociaal verhuurkantoor.

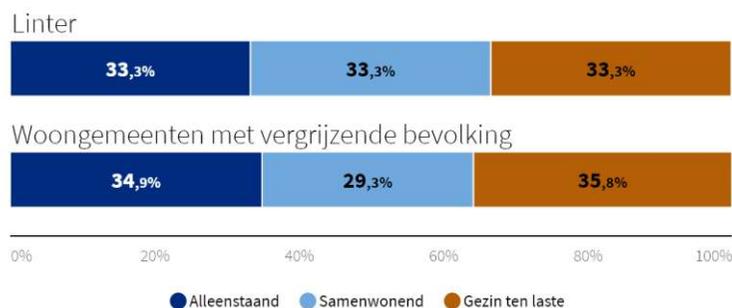
Het aandeel sociale huurwoningen ten opzichte van de particuliere huishoudens bedraagt in Linter 1,0%. Voor de gemeenten uit de Belfiuscluster bedraagt dit aandeel 3,4% en voor het Vlaams Gewest 5,9%.



Stijgend aandeel gerechtigden op leefloon

Het aantal personen met een (equivalent) leefloon in het kader van het Recht op Maatschappelijke Integratie of Maatschappelijke Hulp per 1.000 inwoners steeg van 1,7 in 2008 naar 2,6 in 2017. Het aandeel gerechtigden op leefloon in 2018 bedroeg voor de gemeenten uit de Belfiuscluster 2,4 per 1.000 inwoners, wat een stagnatie is ten opzichte van 2008 (2,2). Voor het Vlaams Gewest wordt voor de periode 2008-2017 een stijging waargenomen van 5,1 naar 6,0.

(Equivalent) leefloners naar samenstelling huishouden



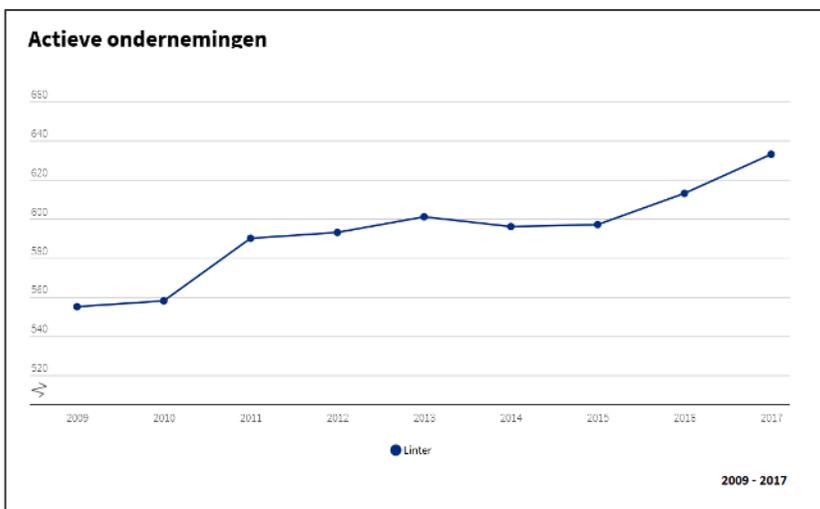
Bron: POD Maatschappelijke integratie, Armoedebestrijding, Sociale Economie en Grootstedenbeleid | 20



Ondernemersklimaat lager dan gemiddelde

De oprichtingsratio (verhouding tussen het aantal oprichtingen van ondernemingen ten opzichte van het totaal aantal ondernemingen) is in Linter licht gedaald van 9,19 in 2008 naar 8,53 in 2016, en ligt daarmee in lijn met het gemiddelde van de gemeenten van de Belfiuscluster (van 9,18 in 2008 naar 8,10 in 2016). In het Vlaams Gewest werd een stijging vastgesteld van 8,48 in 2008 naar 9,81 in 2016.

De stopzettingsratio (verhouding tussen het aantal stopzettingen van ondernemingen ten opzichte van het totaal aantal ondernemingen) is gestegen van 5,59 in 2008 naar 6,16 in 2016, daar waar bij de gemeenten uit de Belfiuscluster een daling van 6,04 in 2008 naar 3,68 in 2016 wordt vastgesteld. In



het Vlaams Gewest wordt een lichte daling waargenomen van 6,17 in 2008 naar 5,66 in 2016.

De netto-groeiratio (het verschil tussen oprichtingen en stopzettingen tegenover het aantal ondernemingen) in Linter is positief voor 2016 en bedraagt 2,37. Daarmee ligt Linter wel onder de gemiddelde ratio van de gemeenten uit de Belfiuscluster (4,14 in 2016) en het Vlaams Gewest (4,15 in 2016).

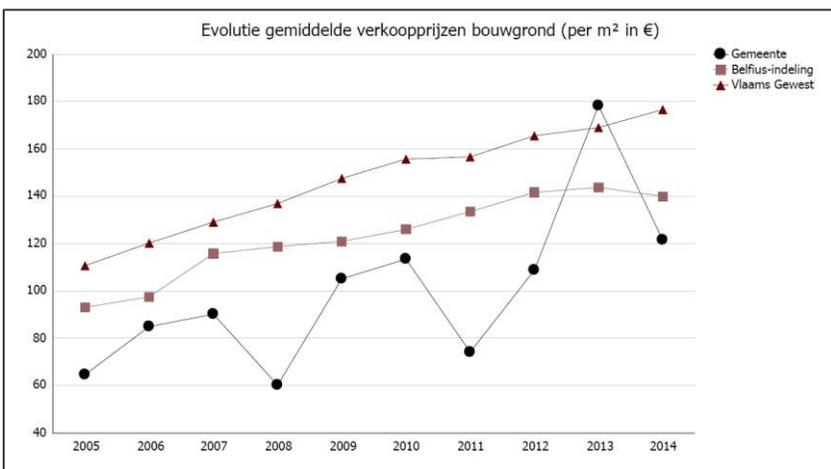


Betaalbaarheid van het wonen

Wat betreft de betaalbaarheid van het wonen geeft 20% van de inwoners van Linter aan meer dan 30% van de totale uitgaven van het gezin te besteden aan wonen, tegenover 18% voor het Vlaams Gewest.

Wat betreft de betaalbaarheid van het wonen voor eigenaars geeft 18% van de inwoners van Linter aan meer dan 30% van de totale uitgaven van het gezin te besteden aan wonen, tegenover 12% voor het Vlaams Gewest.

Wat betreft de betaalbaarheid van het wonen voor huurders geeft 58% van de inwoners van Linter aan meer dan 30% van de totale uitgaven van het gezin te besteden aan wonen, tegenover 47% voor het Vlaams Gewest.




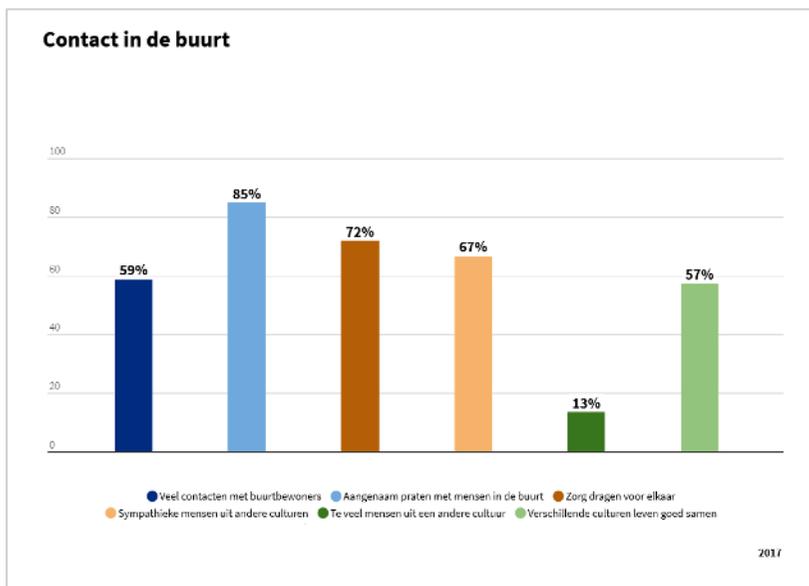
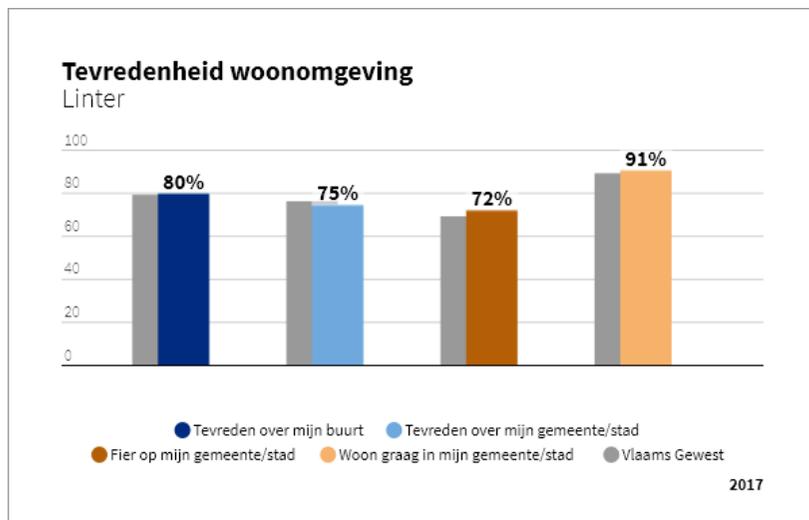
De gemiddelde verkoopprijs in Linter voor gewone woonhuizen (175.733 euro) en voor villa's, bungalows en landhuizen (255.778 euro) in 2016 ligt lager dan deze voor de gemeenten uit de Belfiuscluster (respectievelijk 203.522 euro en 292.608 euro) en voor het Vlaams Gewest (respectievelijk 228.480 euro en 374.705 euro).

Relatief gezien stegen de gemiddelde verkoopprijzen voor gewone woonhuizen in Linter sterker dan in de gemeenten van de Belfiuscluster. Zo is de gemiddelde verkoopprijs voor gewone woonhuizen in Linter gestegen met 57,9% in de periode 2005-2016, tegenover 47,5% voor de gemeenten van de Belfiuscluster. In het Vlaams Gewest wordt een nog grotere stijging waargenomen van 63,6%.

De gemiddelde verkoopprijs voor bouwgrond per m² bedraagt in 2016 in Linter 121,6 euro. Dit is aanzienlijk lager dan deze voor de gemeenten uit de Belfiuscluster (140,0 euro) en voor het Vlaams Gewest (159,6 euro).

Relatief gezien stegen de gemiddelde verkoopprijzen voor bouwgronden in Linter sterk. De gemiddelde verkoopprijzen voor bouwgronden in Linter stegen met 88,1% in de periode 2005-2016, tegenover 50,3% voor de gemeenten van de Belfiuscluster en 59,6% voor het Vlaams Gewest.





1.4. Sociaal-cultureel

Buurtgevoel

80% van de inwoners van Linter is tevreden over de buurt, tegenover 79% voor het Vlaams Gewest. 75% van de inwoners is tevreden over de gemeente, tegenover 76% voor het Vlaams Gewest.

72% van de inwoners van Linter is fier op de gemeente, tegenover 69% voor het Vlaams Gewest.

91% van de inwoners van Linter woont graag in de gemeente, tegenover 89% voor het Vlaams Gewest.

85% van de inwoners van Linter vindt dat het aangenaam is om in hun buurt met de mensen te praten, tegenover 81% voor het Vlaams Gewest.

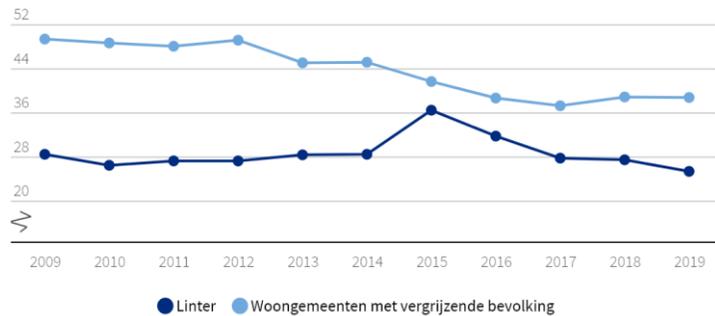
57% van de inwoners van Linter vindt dat de verschillende culturen goed samenleven in de gemeente, tegenover 54% voor het Vlaams Gewest.

Veiligheidsgevoel

91% van de inwoners van Linter geeft aan dat ze zich nooit of zelden onveilig voelen in de buurt, 7% af en toe, tegenover respectievelijk 83% en 14% voor het Vlaams Gewest.

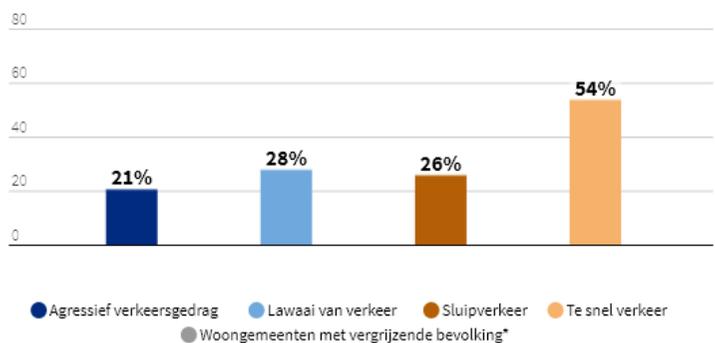
93% van de inwoners van Linter geeft aan dat ze zich nooit of zelden onveilig voelen in de buurt, 4% af en toe, tegenover respectievelijk 75% en 20% voor het Vlaams Gewest.

Geregistreerde misdrijven per 1.000 inwoners aantal



Bron: Criminaliteitsstatistieken Federale Politie | provincies.incijfers.be

Heeft in eigen buurt vaak/altijd last van...



2017

 Lager aantal geregistreerde misdrijven
 Het aantal geregistreerde misdrijven per 1.000 inwoners in Linter bedroeg 27,4 in 2018. Voor de gemeenten van de Belfiuscluster bedroeg dit aantal 38,8 per 1.000 inwoners. Voor het Vlaams Gewest was dit 64,2 per 1.000 inwoners.

 Dagprijs voor WZC ligt onder het Vlaams gemiddelde
 De gewogen gemiddelde dagprijs voor de WZC in Linter in 2018 bedraagt 51,15 euro. Daarmee ligt Linter onder het gemiddelde van Vlaams-Brabant (59,35 euro) en onder het gemiddelde van Vlaanderen (57,59 euro).

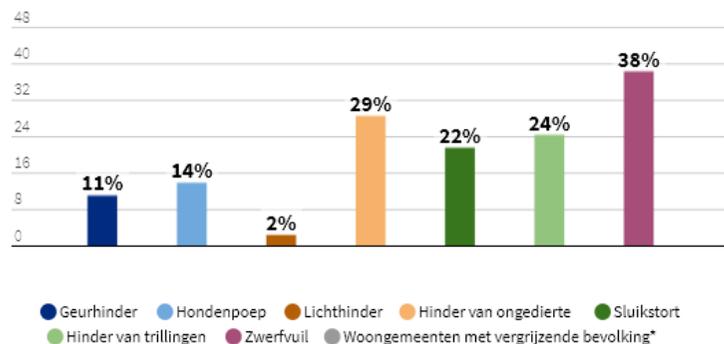
 Stijgende capaciteit kinderopvangplaatsen
 Het totaal aantal kinderopvangplaatsen (capaciteit t.o.v. doelgroep 0-3-jarigen) steeg sedert 2009 van 23% naar 41% in 2016. Hiermee zit Linter in 2016 op het niveau van de Belfiuscluster (42%) en op het niveau van het Vlaams Gewest (42%).

 Hinder in de buurt
 54% van de inwoners van Linter geeft aan vaak tot altijd last te ondervinden van te snel rijden, tegenover 44% voor het Vlaams Gewest. 29% van de inwoners van Linter geeft aan af en toe last te ondervinden van te snel rijden, tegenover 34% voor het Vlaams Gewest.

26% van de inwoners van Linter geeft aan vaak tot altijd last te ondervinden van sluipverkeer, tegenover 27% voor het Vlaams Gewest. 23% van de inwoners van Linter geeft aan af en toe last te ondervinden van sluipverkeer. Dit is gelijkaardig aan het Vlaams Gewest.

Heeft in eigen buurt vaak/altijd last van...

Linter



2017

11% van de inwoners van Linter geeft aan vaak tot altijd last te ondervinden van geurhinder, tegenover 8% voor het Vlaams Gewest. 34% van de inwoners van Linter geeft aan af en toe last te ondervinden van geurhinder, tegenover 20% voor het Vlaams Gewest.

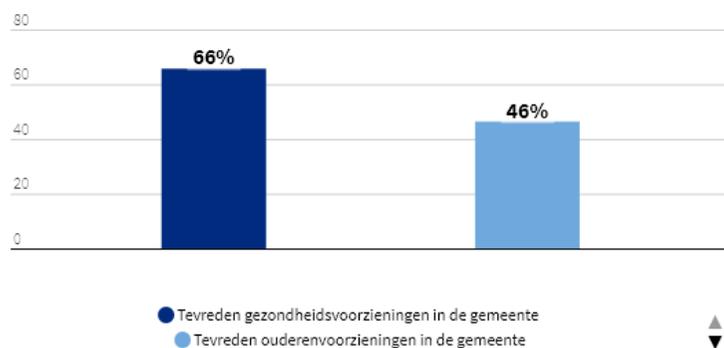
66% van de inwoners van Linter is tevreden over de algemene netheid van straten en voetpaden in de buurt. Dit ligt in lijn met het gemiddelde van het Vlaams Gewest (68%). 14% van de inwoners van Linter geeft een neutraal antwoord.

38% van de inwoners van Linter geeft aan vaak tot altijd last te ondervinden van zwerfvuil, tegenover 35% voor het Vlaams Gewest. 33% van de inwoners van Linter geeft aan af en toe last te ondervinden van zwerfvuil, tegenover 34% voor het Vlaams Gewest.

22% van de inwoners van Linter geeft aan vaak tot altijd last te ondervinden van sluikstort, tegenover 17% voor het Vlaams Gewest. 25% van de inwoners van Linter geeft aan af en toe last te ondervinden van sluikstort, tegenover 24% voor het Vlaams Gewest.

Tevredenheid voorzieningen

Linter



2017



Beschikbaarheid residentiële ouderenzorg

Het aantal plaatsen in de residentiële ouderenzorg per 1.000 65-plussers in Linter daalde van 62 in 2010 naar 55 in 2016, tegenover een stijging van 59 naar 66 in de gemeenten in de Belfiuscluster en van 71 naar 76 voor het Vlaams Gewest.



Lagere tevredenheid over gezondheidsvoorzieningen

14% van de inwoners in ontevreden over de gezondheidsvoorzieningen in de gemeente, tegenover slechts 4% voor het Vlaams Gewest.

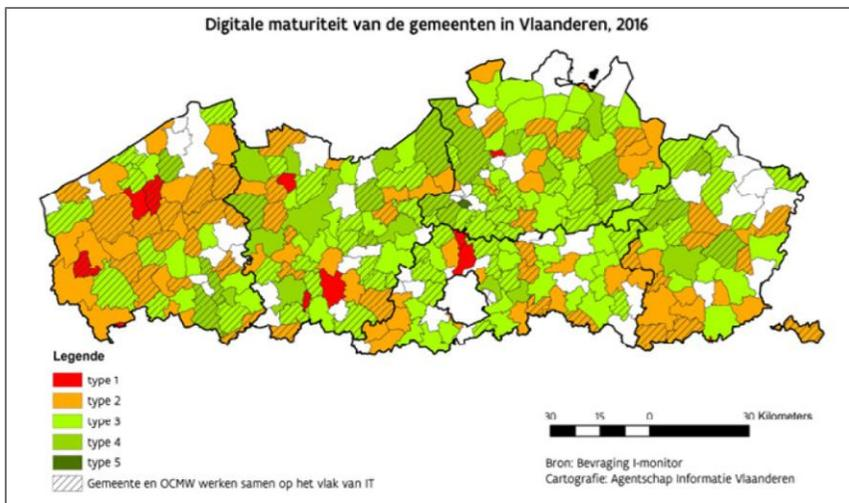


Onderwijs

79% van de inwoners van Linter geeft aan dat men tevreden is over de onderwijsvoorzieningen, tegenover 87% voor het Vlaams Gewest.

Het aandeel leerlingen met schoolse vertraging bedraagt 4,7% tegenover 7,8% op het niveau van de Belfiuscluster en 12,3% voor het Vlaams Gewest.

Tijdens het schooljaar 2018-2019 waren er 237 inschrijvingen in het kleuteronderwijs in Linterse scholen en 275 inschrijvingen in het lager onderwijs in Linterse scholen. In de gemeentelijke basisschool De Zandloper waren er 117 inschrijvingen in het kleuteronderwijs en 147 inschrijvingen in het lager onderwijs.



1.5. Technologisch



Digitale dienstverlening

60% van de inwoners van Linter geeft aan tevreden te zijn over de digitale dienstverlening in de gemeente tegenover 65% voor het Vlaams Gewest.

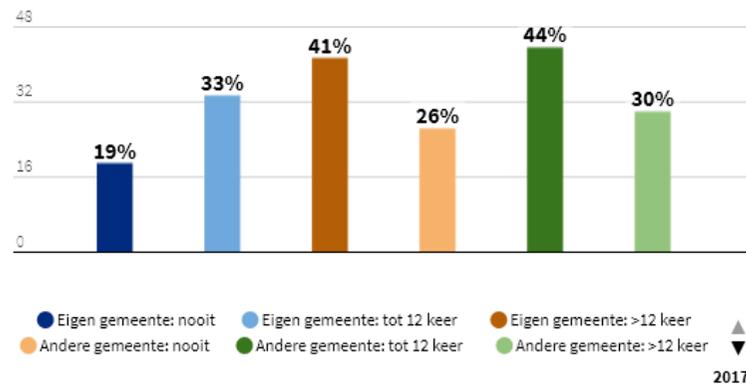


Digitale maturiteit

Als we kijken naar de digitale maturiteit zien we dat Linter zich in type 3 van 5 niveaus in totaal bevindt. Type 3 houdt in:

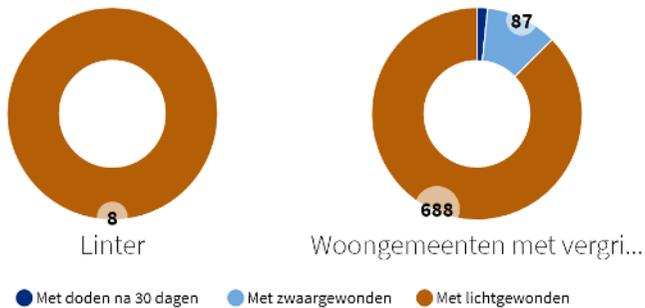
1. Er wordt in de hele organisatie meer en meer gebruik gemaakt van authentieke gegevensbronnen, maar de kwaliteit van de data staat nog niet volledig op punt.
2. Er is een informatieveiligheidsconsulent aangesteld.
3. De uitbouw van de gemeentelijke werking gebeurt meer en meer in functie van een klantgerichte organisatie.
4. Procesmatig werken doet meer en meer zijn intrede binnen de organisatie, maar er is nog een lange weg te gaan (nog niet iedereen is overtuigd).
5. Via het digitale loket kunnen een beperkt aantal transacties volledig digitaal verlopen, maar downloadbare formulieren zijn nog prominent aanwezig.

Bezoek aan het bos, park of groenzone in het afgelopen jaar



Verkeersongevallen naar type verwonding

aantal



Bron: Statbel | 2019

1.6. Ecologie en omgeving

Tevredenheidsgevoel over groen- en natuurvoorzieningen
83% van de inwoners van Linter vindt dat er voldoende aanbod aan groen is in de buurt, tegenover 80% in het Vlaams Gewest.

73% van de inwoners van Linter is tevreden over de natuur- en groenvoorzieningen in de gemeente, tegenover 75% tevredenheid op niveau van het Vlaams Gewest.

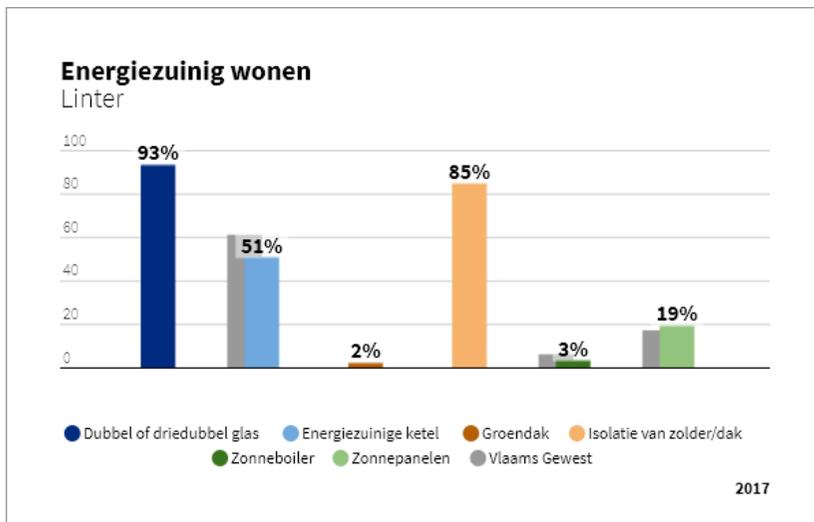
41% van de inwoners van Linter geven aan in 2016 meer dan 12 keer een bos, park of groenzone in de eigen gemeente te hebben bezocht, terwijl 19% aangeeft dit nooit te hebben gedaan.

Luchtkwaliteit

Er meldden zich 39 Curiezonevallen aan in Linter. Dit aantal ligt lager dan het gemiddelde in andere Vlaamse gemeenten. De gemeten NO₂-concentraties in Linter variëren tussen 13,4 en 20,2 µg/m³. Dit is een goede tot zeer goede score. Het gemiddelde van alle meetlocaties in Vlaanderen bedraagt 22,8 µg/m³. Het gemiddelde voor Vlaams-Brabant bedraagt 21,2 µg/m³.

Aandeel van LED-verlichting

Als we kijken naar het aandeel LED-verlichting in het totale OV-park (openbare verlichting) zien we dat Linter hier goed scoort met 5,7%. Dit in vergelijking met 3,4% voor PBE en 4,8% voor Vlaanderen.



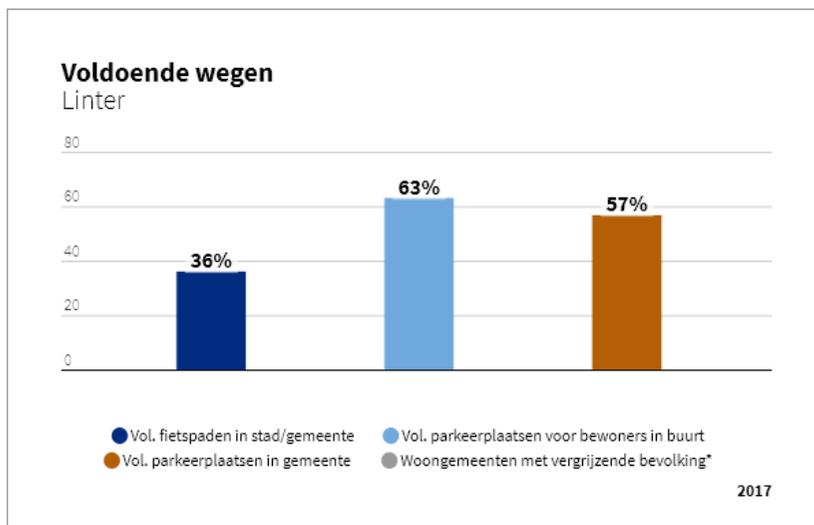
Lager aantal verkeersongevallen met letsel

In 2018 bedraagt het aantal verkeersongevallen met letsel per 1.000 inwoners in Linter 1,5. Voor de gemeenten in de Belfiuscluster bedraagt dit 2,4 per 1.000 inwoners. Voor het Vlaams Gewest bedraagt dit 3,6 per 1.000 inwoners.



Parkeerplaatsen

21% van de inwoners van Linter geeft aan dat er onvoldoende parkeerplaatsen voor bewoners zijn in de gemeente, tegenover 27% op het niveau van het Vlaams Gewest.



Duurzaamheid in eigen woning

51% van de inwoners van Linter geeft aan te wonen in een woning met een energiezuinige ketel. Dit aandeel ligt lager dan het cijfer voor het Vlaams Gewest (61%).

19% van de inwoners van Linter geeft aan te wonen in een woning met zonnepanelen. Dit aandeel ligt iets hoger dan het cijfer voor het Vlaams Gewest (17%).

3% van de inwoners van Linter geeft aan te wonen in een woning met een zonneboiler. Dit aandeel ligt lager dan het cijfer voor het Vlaams Gewest (6%).



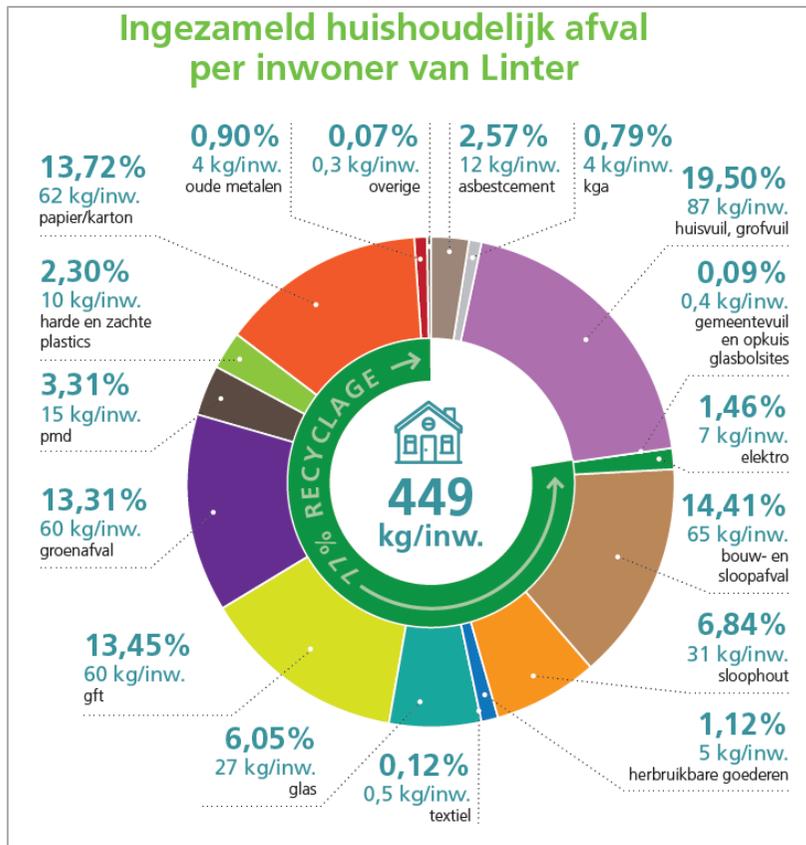
Tevredenheidsgevoel over fietsen en fietsinfrastructuur

56% van de inwoners van Linter vindt dat het veilig is om te fietsen in de gemeente, tegenover 52% voor het Vlaams Gewest. 18% van de inwoners van Linter antwoordde neutraal.

47% van de inwoners van Linter vindt dat het voor kinderen onveilig is om zich te verplaatsen in de gemeente, tegenover 42% voor het Vlaams Gewest. 27% van de inwoners van Linter antwoordde neutraal.

36% van de inwoners geeft aan dat er voldoende fietspaden zijn in de gemeente. 40% vindt echter dat er onvoldoende fietspaden zijn. De cijfers in het Vlaams Gewest zijn respectievelijk 42% en 36%.

35% van de inwoners van Linter is van oordeel dat de fietspaden in slechte staat zijn, tegenover 32% voor het Vlaams Gewest.



Tevredenheid over voetpaden

Wat betreft de staat van de voetpaden, vindt 30% van de inwoners van Linter dat deze niet in goede staat zijn in Linter. Op het niveau van het Vlaams Gewest bedraagt dit 29%.



Tevredenheid over huisvuilvoorzieningen

Wat betreft de huisvuilvoorzieningen in Linter, geeft 11% van de inwoners aan ontevreden te zijn, tegenover 7% voor het Vlaams Gewest.

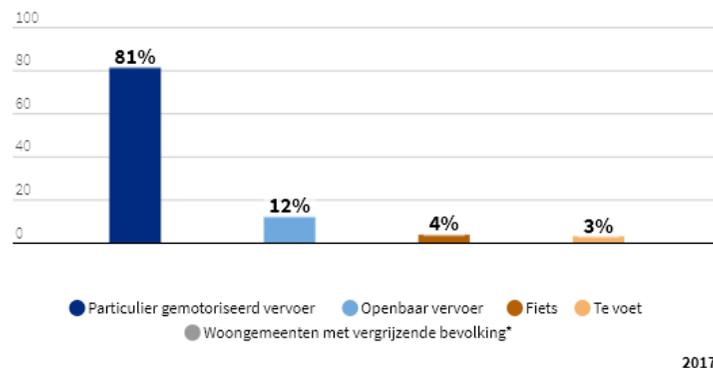
In 2018 werd er 449 kg. huishoudelijk afval per inwoner van Linter ingezameld. Voor het werkingsgebied van EcoWerk bedroeg dit 386 kg. per inwoner. 77% van het huishoudelijk afval van de inwoners van Linter werd gerecycleerd t.o.v. 74% voor het werkingsgebied van Ecowerf.



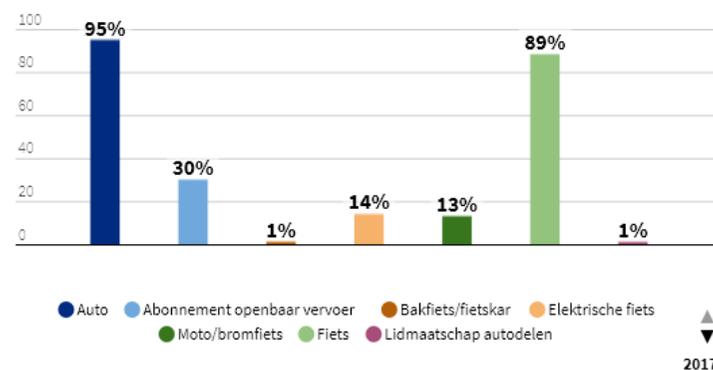
Riolerings- en zuiveringsgraad

De rioleringsgraad in Linter bedraagt 73,03%. De zuiveringsgraad bedraagt 21,7%. De toekomstige riolerings- en zuiveringsgraad bedragen respectievelijk 97,24% en 96,74%.

Hoofdvervoermiddel woonplaats-werk/school/opleiding Linter



Vervoersmiddelenbezit in het gezin Linter



Tevredenheidsgevoel openbaar vervoer

Slechts 49% van de inwoners van Linter geeft aan dat zij vinden dat er voldoende openbaar vervoer is in de buurt, tegenover 64% voor het Vlaams Gewest. 41% van de inwoners van Linter vindt dat er onvoldoende openbaar vervoer is, tegenover 24% in het Vlaams Gewest.



Auto is dominant vervoersmiddel

De verdeling van het dominante vervoersmiddel voor de inwoners van Linter voor de verplaatsingen tussen woonplaats en werk, school of opleiding ziet er als volgt uit: voor 77% van de inwoners is het dominante vervoersmiddel de auto, voor 4% is dat de fiets, en voor 3% te voet.

Wat betreft het verplaatsingsgedrag voor korte afstanden stellen we vast dat 24% van de inwoners van Linter minstens elke week de fiets neemt om een verplaatsing van korte afstand te doen, tegenover 38% voor het Vlaams Gewest. 28% van de inwoners neemt minstens maandelijks de fiets om een verplaatsing van korte afstand te doen, tegenover 22% voor het Vlaams Gewest. 49% van de inwoners van Linter heeft zich nooit of uitzonderlijk met de fiets verplaatst voor korte afstanden, tegenover 39% voor het Vlaams Gewest.

Wat betreft het verplaatsingsgedrag voor korte afstanden stellen we vast dat 38% van de inwoners van Linter zich minstens elke week te voet verplaatst om een verplaatsing van korte afstand te doen, tegenover 52% voor het Vlaams Gewest. 36% van de inwoners verplaatst zich minstens maandelijks te voet om een verplaatsing van korte afstand te doen, tegenover 26% voor het Vlaams Gewest. 26% van de inwoners van Linter heeft zich nooit of uitzonderlijk te voet verplaatst om een verplaatsing van korte afstand te doen, tegenover 23% voor het Vlaams Gewest.

1.7. Politiek-juridisch

■ Bekendheid gemeentelijke activiteiten, initiatieven en beslissingen

■ 75% van de inwoners van Linter is het eens met de stelling dat men zich voldoende geïnformeerd voelt over de activiteiten in en door de gemeente. Dit ligt in lijn met het gemiddelde voor het Vlaams Gewest (78%).

69% van de inwoners van Linter is het eens met de stelling dat men zich voldoende geïnformeerd voelt over de initiatieven in en door de gemeente. Dit ligt in lijn met het gemiddelde voor het Vlaams Gewest (66%).

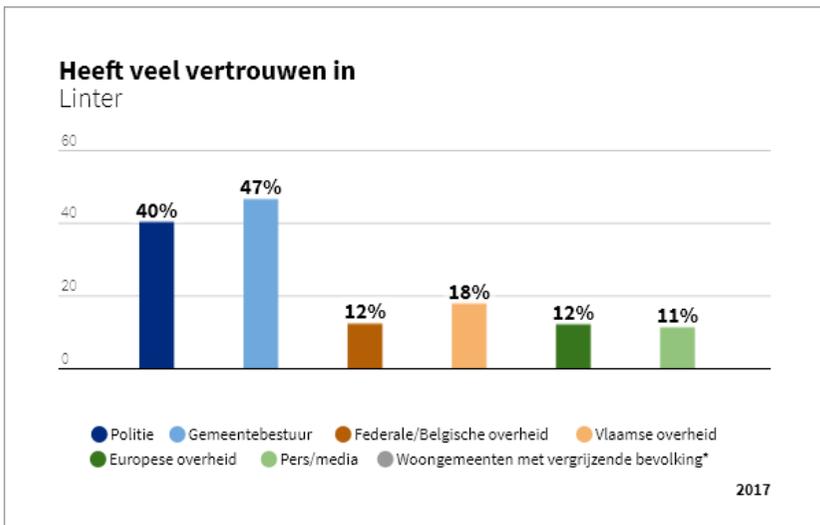
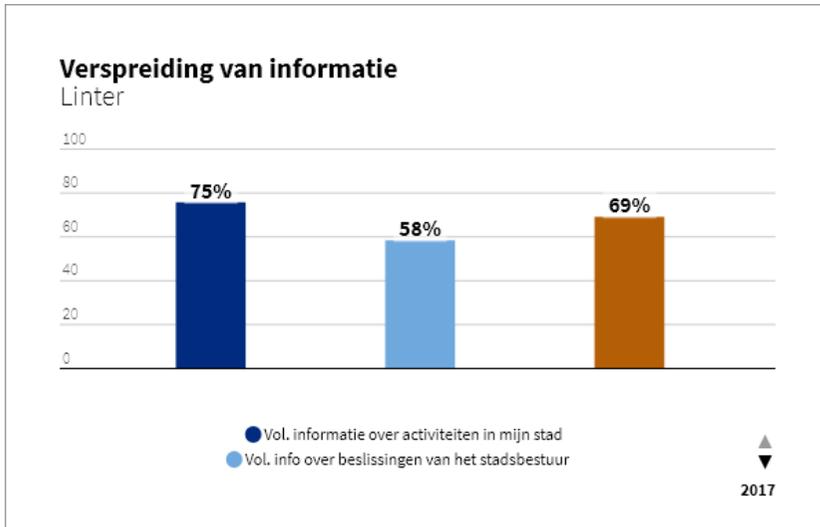
58% van de inwoners van Linter is het eens met de stelling dat men zich voldoende geïnformeerd voelt over de beslissing in en door de gemeente. Dit ligt hoger dan het gemiddelde voor het Vlaams Gewest (48%).

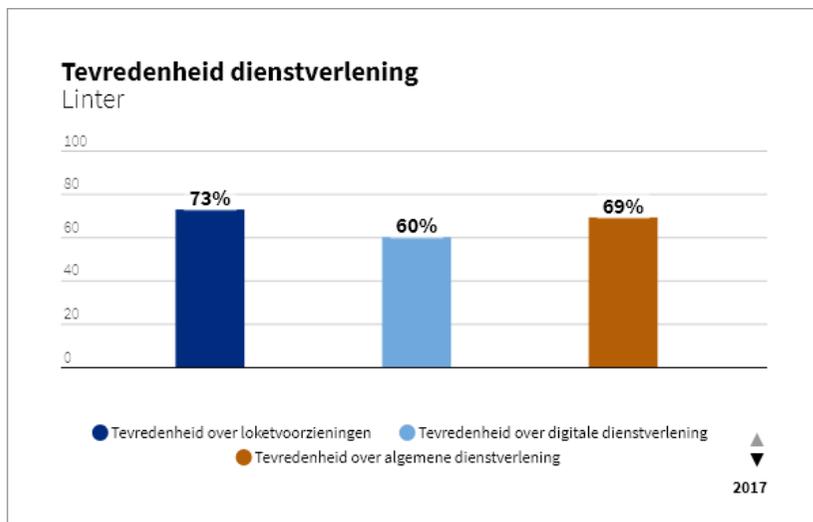
■ Gevoel van betrokkenheid

■ 59% van de inwoners van Linter vindt dat het gemeentebestuur voldoende inspanningen doet om bewoners bij veranderingen in hun gemeente te betrekken, tegenover 47% op het niveau van het Vlaams Gewest. 17% van de inwoners is het oneens met deze stelling, tegenover 26% voor het Vlaams Gewest.

■ Vertrouwen in lokale overheid

■ 47% van de inwoners van Linter geeft aan veel vertrouwen te hebben in de lokale overheid, tegenover 35% voor het Vlaams Gewest. 37% van de inwoners van Linter antwoordde neutraal.





Tevredenheid over de gemeentelijke dienstverlening

73% van de inwoners van Linter geeft aan tevreden te zijn met de loketvoorzieningen van de gemeente, tegenover 77% voor het Vlaams Gewest.

69% van de inwoners van Linter geeft aan tevreden te zijn over de algemene dienstverlening van de gemeente, tegenover 73% voor het Vlaams Gewest.



Vertrouwen in politie

40% van de inwoners van Linter geeft aan veel vertrouwen te hebben in de politie, tegenover 47% voor het Vlaams Gewest. 41% van de inwoners van Linter antwoordde neutraal.



2. Interne analyse

Kader interne analyse

Als referentiekader voor de interne analyse hanteren we het organisatiebeheersysteem zoals dit werd vastgesteld door de algemeen directeur. Het implementeren en uitbouwen van een Intern Controlesysteem (ICS) is een wettelijke verplichting, die werd opgenomen in het decreet van 22 december 2017 over het lokaal bestuur.

Het organisatiebeheersysteem bevat uitgebreide relevante gegevens in het kader van de interne omgevingsanalyse. In hetgeen volgt bundelen we de prioritaire vaststellingen en risico's waarmee de organisatie geconfronteerd wordt.



Beleidsplanningsproces

Het lokaal bestuur heeft een beleidsplanningsproces doorlopen en beschikt over een omgevingsanalyse en een degelijk uitgewerkt meerjarenplan met concreet uitgeschreven acties en actieplannen die kaderen binnen een bepaalde doelstelling.

Het meerjarenplan wordt jaarlijks geëvalueerd en indien nodig bijgesteld. Evaluaties gebeuren tijdig zodat er voldoende tijd is voor eventuele bijsturing.



Te weinig gedragen meerjarenplan

Het strategisch meerjarenplan en de opvolging ervan is te weinig gekend en gedragen bij de medewerkers.

De uitvoering van de beleidsdoelstelling dient meer in onderling overleg te gebeuren tussen beleid en medewerkers.

Niet alle diensten zijn evenveel betrokken bij het realiseren van de beleidsdoelstellingen. Er wordt vastgesteld dat voor sommige



budgetverantwoordelijken het moment van de evaluatie pas het moment is om werk te maken van de doelstellingen.

Doelstellingen zijn ook niet voor iedereen even belangrijk, en er is soms weinig aansporing door de leidinggevenden om deze doelstellingen te verwezenlijken.



Organisatiestructuur

De organisatiestructuur is niet opgemaakt met het oog op de realisatie van de beleidsdoelstellingen en de optimalisatie van de dienstverlening.

De organisatiestructuur werd opgemaakt vanuit een bestaande toestand. De integratie van gemeente en openbaar centrum voor maatschappelijk welzijn is nog niet geïmplementeerd in de structuur.

De gezagslijnen zijn niet voor iedereen duidelijk. De werklast wordt niet geëvalueerd.

Het lokaal bestuur liet een werkvolumemeting uitvoeren door BDO. De bevindingen en aanbevelingen werden in 2020 gepubliceerd in een rapport. Het rapport bevat verbetervoorstellen, adviezen met betrekking tot de organisatiestructuur, de personeelsaantallen en de integratie van gemeente en openbaar centrum voor maatschappelijk welzijn.



Geen duidelijke functiebeschrijvingen

Er zijn geen duidelijke functiebeschrijvingen voor alle personeelsleden en de bevoegdheden zijn niet altijd duidelijk vastgelegd.



Back-up van taken vormt een uitdaging

Het lokaal bestuur is een kleine organisatie waarin de kennis over bepaalde taken en dienstverlening geconcentreerd zit bij een specifieke medewerker. Dit heeft als gevolg dat het uitvallen van een medewerker grote gevolgen kan hebben.





Ontbreken van een systematiek voor het beschrijven van procedures
Er is geen actueel overzicht van de beschikbare procedures en er bestaat geen uniforme procedure voor de hele organisatie. Bij gebrek aan dergelijke procedure kan de organisatie in problemen komen bij het uitvallen van een medewerker. Processen moeten op uniforme wijze worden uitgewerkt, toegankelijk zijn voor iedereen en te allen tijde up-to-date gehouden worden.



Softwaresystemen kunnen verder uitgebouwd worden
Het lokaal bestuur beschikt over heel wat softwaresystemen. De medewerkers geven aan dat hierin nog verder zou gegaan kunnen worden. Complexiteit en budget spelen hierin een grote rol.



Leidinggeven gebeurt niet altijd op een kwaliteitsvolle manier
Leidinggevendenden weten niet altijd wat er van hen verwacht wordt, er wordt weinig feedback gegeven en er zijn geen initiatieven om de leidinggevende capaciteiten te ontwikkelen. De bevoegdheden inzake leidinggeven zijn niet duidelijk voor iedereen.



Rol van het managementteam en diensthoofdenoverleg
Er moet kenbaar gemaakt worden waarvoor het MAT staat en er moet meer openheid zijn naar de medewerkers. Het MAT dient beter te worden samengesteld en moet opnieuw een actieve functie krijgen. Er is geen diensthoofdenoverleg en er is weinig afstemming tussen de verschillende diensten. Op regelmatige, georganiseerde basis overleg plannen en communiceren zowel op horizontaal als verticaal niveau kan de werking verbeteren.



Geen systematische functionerings- en evaluatiegesprekken
Er vinden geen systematische functionerings- en evaluatiegesprekken plaats. Medewerkers krijgen geen feedback over hun functioneren en er wordt niet ingezet op motivatie van de medewerkers. Wanneer medewerkers niet functioneren zoals van hen verwacht wordt of wanneer medewerkers over de



schreef gaan, blijft dit in de meeste gevallen zonder gevolg. De decretale graden worden niet geëvalueerd.



Problemen tussen werknemers

Problemen tussen personeelsleden, of tussen diensthoofd en medewerkers, krijgen niet op elke dienst voldoende aandacht.



Interne communicatie

Medewerkers worden niet altijd tijdig op de hoogte gebracht van de beslissingen van de politieke organen die relevant zijn voor hun werk. De communicatie tussen de verschillende diensten verloopt moeizaam. Het invoeren en uitdrukkelijk opvolgen van een communicatieplan zou duidelijkheid kunnen verschaffen.



3. Impact van de coronacrisis (COVID-19)

Eind 2019 brak in China het coronavirus COVID-19 uit. In het voorjaar 2020 bereikte het virus ook ons land. De Belgische en Vlaamse overheden namen verregaande maatregelen om de verspreiding van het virus te beperken.

De coronapandemie en de verschillende maatregelen hebben een impact op de gehele maatschappij, zowel op economisch als op sociaal vlak. Ook het lokaal bestuur heeft zijn werking dienen aan te passen en ondervindt ook effecten op haar ontvangsten en uitgaven.

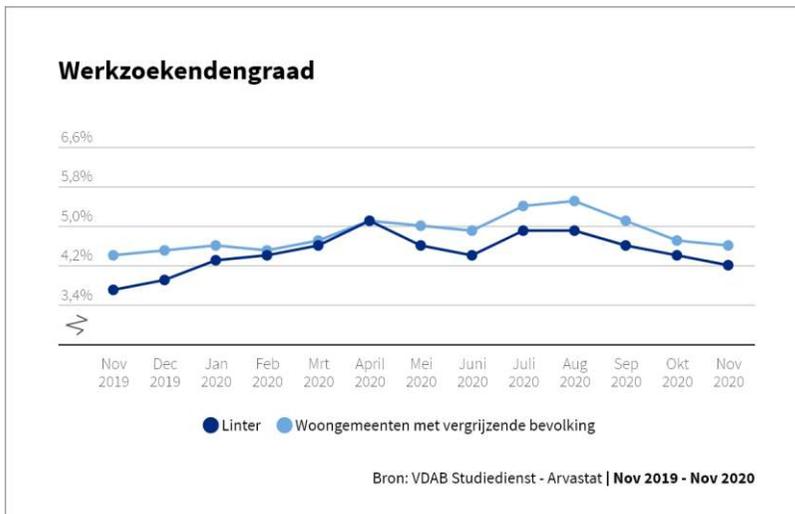
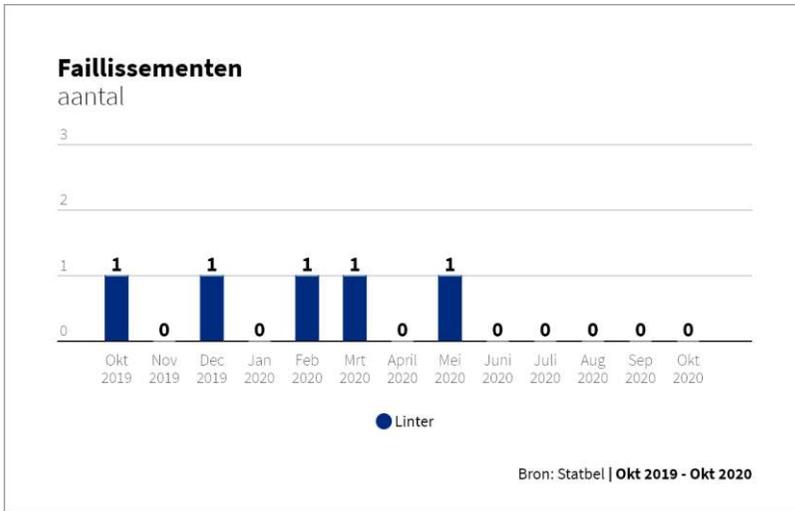
Voor zover deze effecten kenbaar en meetbaar zijn, zal het lokaal bestuur hiermee rekening dienen te houden bij een aanpassing van het meerjarenplan 2020-2025.

De impact van het virus op de Belgische economie

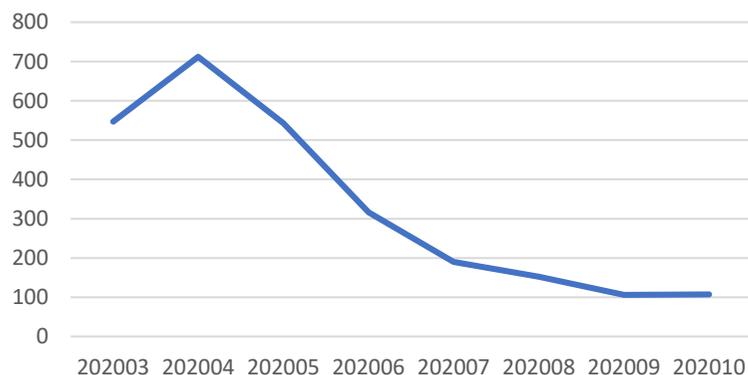
De economische impact laat zich voelen via meerdere kanalen. Door de opgelegde sluitingen van handelszaken en fysieke winkels en andere noodmaatregelen, om de verspreiding van het virus in te dijken, worden heel wat sectoren waaronder de detailhandel, vrijetijdsbesteding, toerisme, horeca, transport en evenementen sterk getroffen. Hoewel alle sectoren gemiddeld negatief worden beïnvloed, brengt de daling van de verkoop of de stopzetting van de verkoop door een gebrek aan e-commerce, bedrijven en zelfstandigen in gevaar, in het bijzonder de kleinste structuren die niet over voldoende cashflow beschikken om een dergelijke aanhoudende crisis het hoofd te bieden.

De voorlopige omzetcijfers op basis van de btw-aangiften (Statbel) voor het tweede kwartaal van 2020 wijzen op een daling van de totale Belgische omzet van bijna 20 % ten opzichte van dezelfde periode in 2019.

Het Federaal Planbureau voorziet in zijn prognoses van 10 september 2020 een krimp van het bbp voor de Belgische economie van -7,4 % voor 2020.



Tijdelijke werkloosheid wegens COVID-19 Linter



Bron: Rijksdienst voor Arbeidsvoorziening | December 2020

Hinderpremies betaald

aantal

102

Linter

Bron: VLAIO | 2020

	2020	2021	2022	2023
Index	100,00	98,65	97,43	101,55
APB in MJP (mln EUR)	2.045,2	2.068,0	2.106,7	2.143,9
Corona-APB (mln EUR)	2.045,2	2.017,6	1.992,7	2.076,9
Vershil	0,0	-50,4	-114,0	-67,0

Bron: Vereniging van Vlaamse Steden en Gemeenten | Juni 2020

Sinds februari kunnen Belgische bedrijven die getroffen zijn door COVID-19 een beroep doen op het systeem van tijdelijke werkloosheid.

Inkomsten uit aanvullende personenbelasting

De FOD Financiën maakte in oktober 2020 haar ramingen van de ontvangsten uit de aanvullende personenbelasting bekend. De FOD Financiën verwacht de grootste impact van de COVID-19-pandemie op de aanvullende personenbelasting in het begrotingsjaar 2022.

Dat komt omdat de (aanvullende) personenbelasting op de inkomens van 2020 (aanslagjaar 2021) ingekohierd wordt in de loop van 2021 en 2022. Ongeveer 1/3e van de op die inkomens betaalde aanvullende personenbelasting komt in boekjaar 2021 in de boeken van de gemeente, de rest in boekjaar 2022. De FOD Financiën verwacht dat tegen 2023 naar een normale toestand kan worden teruggekeerd.

De Vereniging van Vlaamse Steden en Gemeenten (VVSG) maakte in juni 2020, op basis van prognoses van de Nationale Bank van België over de mogelijke economische impact van de coronacrisis, een inschatting van de impact op de personenbelasting. Op basis van de beschikbare gegevens maakte de VVSG een aangepaste index, die vervolgens werd toegepast op de APB-ramingen van de Vlaamse gemeenten in de meerjarenplannen 2020-2025.

Uit deze index blijkt dat de Vlaamse gemeenten in 2021 aankijken tegen een verlies van ongeveer 50 miljoen euro ontvangsten uit aanvullende personenbelasting in vergelijking met wat ze hadden gepland. In 2022 gaat het zelfs over ruim het dubbele. Door het vertraagde effect blijft er ook in 2023 nog een belangrijke negatieve impact van de coronacrisis. Verder kon de VVSG nog niet kijken.

Andere ontvangsten en uitgaven


Het grootste negatieve effect op de gemeentelijke ontvangsten situeert zich bij de aanvullende personenbelasting. Daarnaast zijn er ook negatieve effecten op de ontvangsten uit de onroerende voorheffing en andere belastingen en retributies (verspreiding reclaimedrukwerken, afgifte administratieve stukken, ...).

De coronapandemie heeft eveneens een effect op de uitgaven van het bestuur. Enerzijds vallen bepaalde uitgaven weg omwille van geplande activiteiten die niet georganiseerd worden. Anderzijds nemen de lokale besturen ook zelf maatregelen die bijkomende kosten genereren. Het gaat hier onder andere over hygiënische voorzorgsmaatregelen voor de eigen diensten en voor de bevolking, ondersteuningsmaatregelen voor bepaalde doelgroepen, het aanbieden van gratis noodopvang voor kinderen, de organisatie van lokale contacttracing, Voor sommigen van deze uitgaven kan ook een beroep gedaan worden op subsidies, om de bijkomende kosten te milderen.

Sociale hulpverlening door de OCMW's

Door de coronacrisis vielen honderdduizenden mensen terug op een tijdelijke werkloosheidsuitkering of zaten zonder inkomen. Velen onder hen zullen vroeg of laat op OCMW-hulp aangewezen zijn.

Daarom nam de federale overheid een aantal maatregelen, waaronder een tijdelijk verhoogde terugbetaling van het leefloon en een COVID Fonds met daarin 125 miljoen euro om financiële steun te geven aan wie het nodig heeft.




4. Input van de gemeentelijke adviesorganen

Naar aanleiding van de opmaak van het meerjarenplan 2020-2025 werden de gemeentelijke adviesorganen uitgenodigd om mee na te denken over de uitdagingen voor het lokaal bestuur en hun eventuele verwachtingen kenbaar te maken aan het lokaal bestuur.

Milieu- en landbouwraad

De milieu- en landbouwraad organiseerde op 4 november 2019 een debat over het gemeentelijk beleidsplan. De besluiten werden als volgt samengevat:

- De Getevallei is een uithangbord voor de gemeente. Zowel wat klimaat als fiets- en wandelrecreatie betreft. Hierin dient verder geïnvesteerd te worden.
- De volgende jaren dient verder geïnvesteerd te worden in fietspaden én veiligheid, waaronder de investering in ANPR-camera's.
- Om missing links in de fietsverbindingen op te lossen, kiezen we op bepaalde verbindingen voor twee-sporenbeton met tractorsluizen. Dit is een win-win situatie voor zowel fietsers als landbouwers.
- Het bestuur dient verder in te zetten op de korte keten. Een plaatselijk markt voor onze plaatselijke producenten is hier een voorbeeld van.
- Om onze plaatselijke economie te ondersteunen, is netwerking belangrijk, zowel binnen de gemeente, als in samenwerking met Kortenaken, Geetbets en Zoutleeuw.
- De bestrijding van wateroverlast blijft een prioriteit.




- Inzake stookvergunningen dient de vergunninghouder de dag van de verbranding zowel politie als brandweer telefonisch te verwittigen.
- Bestrijding van zwerfafval moet een prioriteit blijven. Samen met Mooimakers en OVAM dient men het maximale te doen om zwerfafval te voorkomen. Daarbij kunnen ook camera's ingezet worden.
- Inzake ongedierte moet op termijn overgegaan worden tot de aanwerving van een rattenvanger.
- Bij vervuiling van de wegen met modder is de eerste verantwoordelijke de opdrachtgever en het loonwerkbedrijf. Wanneer gemeente of brandweer de wegnis moeten kuisen dient de kost aan hen aangerekend te worden.

Ondernemersraad

De ondernemersraad besprak op 6 november 2019 haar input voor de opmaak van het meerjarenplan. Volgend advies werd uitgebracht:

- KMO-zone: Twintig jaar is er vanuit de raad gevochten om deze te realiseren. Al die tijd hebben diverse bedrijven noodgedwongen een onderdak en heil in naburige zones dienen te zoeken. Fructus is nog een recent voorbeeld hiervan. Dit brengt twee aspecten met zich mee: enerzijds een inkomstendering aan roerende voorheffing en anderzijds een belangrijk verlies aan plaatselijke tewerkstelling. Ook voor zonevreemde bedrijven is dit de enige manier om in Linter te overleven
- Kerstmarkten: Met de overtuiging dat ons nieuw concept zijn vruchten naar de toekomst moet afwerpen vragen we hier vooral logistieke steun voor. Alle kosten worden door de eigen organisatie gedragen. Vragen aan de gemeente




het ter beschikking stellen van OC De Linde en logistieke steun van het gemeentepersoneel om de standen mee op te bouwen. Andere logistiek als dranghekkens, wegomlegging in afspraak.


- Paaseierenworp: De jaarlijkse happening voor tientallen kinderen uit Linter is een traditie geworden. Ook hier vragen we alleen logistieke steun in de zin van dranghekkens en een proper gemaaide weide achter de pastorie van Neerlinter.
- Openbedrijvendag: Een openbedrijvendag is weliswaar ietwat afhankelijk van de weergoden. Ondanks dit was de laatste uitgave toch een succes. Deels ietwat mislopen door een andere gemeentelijke activiteit op hetzelfde ogenblik. Doelstelling is om de toekomst naar een dertigtal deelnemende bedrijven te gaan. Aan een dergelijke organisatie zit er wel een relatief hoog kostenplaatje. Om meerdere en jonge beginnende zelfstandigen een kans te geven willen we de kostprijs drukken. Hier vragen we naast logistieke steun, ook een geldelijke inbreng van de gemeente. Dit zet Linter als een gemeente met een kleine maar levendige economische tak op de kaart.

Niet vergeten dat er een driehonderd gezinnen in de verschillende takken van de economie aan het werk zijn. Vrije beroepen (soms nog onbekenden) maken hiervan een toch niet onbelangrijk deel uit. Wij hebben boekhouders, consultants, vertalers, landmeters e.d.m. in onze eigen gemeente wiens activiteit voor de meesten onder ons onbekend zijn.

- Ondernemerscafé: Wat reeds eenmalig is uitgevoerd, zou een breder gevolg moeten hebben. De gemeente kan ook hier logistiek veel betekenen. De uitnodigingen die zowel per mail als per brief vertrekken kunnen best onder de auspiciën van de gemeente en de Ondernemersraad gaan.



- Ontbijtsessies: Deze kunnen doorgaan in het gemeentehuis. Een actueel thema kan dan door een deskundige (al dan niet te betalen) besproken worden. Er zou wel een minimum aan inkom kunnen gevraagd worden, zodat de kost voor de gemeente minimaal wordt.
- Ontbijtsessies met buurgemeenten: Dit kan een verrijking zijn, voor zoverre de aangehaalde thema's een breed publiek aanspreken.
- Ondernemersloket: De provinciale ambtenaar van het ondernemersloket is nog onvoldoende bekend bij de Ondernemersraad. We veronderstellen dat hij zeer goed geplaatst is om de beginnende en andere zelfstandigen bij te staan. Een samenwerking op welke manier ook die de handelaarsbelangen aangaat is geen luxe. Driemaandelijks artikel over een of andere nieuwe wetgeving in Linter Leeft kan ook hiertoe bijdragen. Een voorbeeld hiervan is de nieuwe wetgeving voor ondernemingen die vanaf 1 januari 2020 in voege treedt.
- Nieuwe inwoners: Naar voorbeeld van andere gemeentes, zou Linter ook de nieuwe inwoners kunnen verwelkomen. Een rondrit in de gemeente, cfr. enkele jaren geleden, was een voltreffer voor hen die deelnamen. Wanneer men beslist dit te doen zijn volgende voorwaarden te vervullen: een vooropgestelde datum die aan de nieuwkomers wordt medegedeeld bij hun inschrijving, een 'welkomstpakket' met info over de gemeentelijke diensten (bibliotheek, adviesraden, ...) en scholen, waarin de handelaars een infobladje, naamkaartjes, cadeaubonnen e.d.m. deponeren voor iedere familie die deelneemt.



Cultuurraad

De cultuurraad besprak op 9 september 2019 haar aandachtspunten voor de komende jaren. Naast de blijvende ondersteuning van de bestaande activiteiten van de cultuurraad willen zij de komende jaren hun focus leggen op de organisatie

van een repair-café. Een belangrijk werkpunt is het oplijsten van de verschillende zalen en activiteiten in de gemeente, om zo het rijke aanbod beter in de kijker te plaatsen.


Jeugdraad


De jeugdraad besprak op 30 september 2019 haar input voor de opmaak van het meerjarenplan 2020-2025.

- De chiro van Melkwezer kampt met een gebrek aan lokalen en heeft nood aan een uitbreiding of de bouw van multifunctionele lokalen.
- De chiro van Neerlinter vraagt ondersteuning bij de buitenaanleg van hun terrein. Er is nood aan werken in functie van het verminderen van problemen met wateroverlast in hun lokalen.
- Er is nood aan een fuifzaal met een grotere capaciteit dan OC De Linde. Kan er overleg plaatsvinden met Glabbeek en Tienen om de prijs van Hangaar 44 en de Manege haalbaar te maken?
- Voor de Getokes is het belangrijk te kunnen beschikken over een zaal om toneel te kunnen opvoeren.
- Er wordt voorgesteld of de gemeente een initiatief zou kunnen nemen voor de aanschaf en uitleen van herbruikbare bekertjes voor evenementen.

Sportraad

De sportraad besprak op 7 november 2019 de onderwerpen die zij belangrijk acht voor de komende jaren, dit met het oog op de opmaak van het meerjarenplan 2020-2025:





- Laagdrempelige activiteit om kinderen te leren fietsen in groep (Kijk ik Fiets), waarbij ze elkaar stimuleren. Deze activiteit is steeds zeer goed begeleid geweest en na dergelijke sessie kunnen de meeste kinderen fietsen.
- Blijven organiseren van een Fietseling, om de mensen op een gezonde manier in de natuur te krijgen en samen te brengen over alle deelgemeenten heen.
- Kinderen aansporen om te sporten, bvb. via een scholenveldloop, en dit op een niet-competitieve manier.
- In kijker zetten van de sportieve prestaties van de inwoners van Linter.
- In samenwerking met de sportregio de organisatie op zich nemen voor een Urban Run (2021), waarbij er een loopparcours doorheen gebouwen (kerken, brouwerijen, gemeentehuis, pastorie, ...) wordt georganiseerd.
- Promoten van sport en zorgen voor een kwalitatieve sportinfrastructuur voor jong en oud door de uitbouw van een sport- en recreatiedomein. De sportraad wenst een adviserende rol in de opbouw en inplanting van de infrastructuur op te nemen.


Welzijns- en seniorenadviesraad

De welzijns- en seniorenadviesraad besprak op 14 november 2019 haar input voor de opmaak van het meerjarenplan. Volgend advies werd uitgebracht:

- Vanuit de welzijns- en seniorenadviesraad vinden wij het belangrijk dat er de volgende jaren voldoende aandacht geschonken wordt aan het welzijn en de gezondheid van onze senioren.
- Het feit dat we nu beschikken over een bewegingscoach moeten we aangrijpen om onze bevolking meer te laten bewegen zowel jong als oud.

- We moeten enerzijds acties organiseren om de mensen te sensibiliseren maar ook sessies hierrond organiseren in samenwerking met Logo.
- Voorstel tot organisatie van een toneelstuk 'bewegen op verwijzing'.
- Voorstel tot uitbouwen van een 'Beweegroute' en het organiseren van informatiesessies hierrond.
- Naast de fysieke gezondheid is ook de psychische gezondheid een item waar we de volgende jaren zeker rond willen werken. De grote prestatiedruk van onze maatschappij, stress, gamen, burn-out zijn onderwerpen die we zeker willen uitwerken in onze volgende welzijnsbeurzen.
- Verder vraagt Logo ook of we de volgende jaren nog meer aandacht willen hebben voor een zo rookvrije samenleving en meer bepaald de jonge generatie "rookvrij op te laten groeien". Dit zullen we nog verder uitwerken.

Bij schrijven van 5 september 2019 verzoekt de voorzitter van de welzijns- en seniorenadviesraad om de subsidies voor de welzijns- en seniorenverenigingen op te trekken van € 3.000 naar € 3.500, omwille van het feit dat er twee verenigingen extra erkend zijn door de welzijns- en seniorenadviesraad.



ODAA: Overzicht doelstellingen, actieplannen en acties



2020-2025

Journalvolgnnummers: Budg. 40921

Gemeente (0207.368.380)
Helen-Bosstraat 43, 3350 Linter
Algemeen directeur: Rina Janssens

OCMW (0213.327.744)
Helen-Bosstraat 43, 3350 Linter
Financieel directeur: Hans Bergé

Beleidsdoelstelling: BD-01: Verhogen van de (verkeers-)veiligheid en leefbaarheid, met aandacht voor duurzame mobiliteit

Kwalitatieve omschrijving: We verhogen de (verkeers-)veiligheid en leefbaarheid van onze dorpen. We doen dit door te investeren in een goed en veilig aangelegd openbaar domein, met bijzondere aandacht voor fiets- en voetpaden en stimuleren van duurzame mobiliteit. Maar ook door goede verkeerseducatie, het vermijden van overdreven snelheid, controleren op snelheid en op alcoholmisbruik achter het stuur en een klimaat van hoffelijkheid in het verkeer. Hulpverleningsdiensten garanderen op een efficiënte wijze de veiligheid. Het versterken van het persoonlijk contact tussen burgers en de actieve buurtwerking is minstens even belangrijk als de politie. Via buurtpreventienetwerken kunnen bewoners een actieve rol opnemen in het veiligheidsbeleid.

	2020	2021	2022	2023	2024	2025
Exploitatie						
Uitgaven	740.843	770.478	841.051	809.088	815.273	818.231
Ontvangsten	0	0	0	0	0	0
Saldo	-740.843	-770.478	-841.051	-809.088	-815.273	-818.231
Investerings						
Uitgaven	29.679	592	5.409.183	21.061	1.082	1.104
Ontvangsten	0	0	3.022.804	0	0	0
Saldo	-29.679	-592	-2.386.379	-21.061	-1.082	-1.104

Actieplan: AP-01-1: Optimaliseren van het voet- en fietspadennetwerk i.f.v. verkeersveiligheid en duurzame mobiliteit

Infrastructurele maatregelen aan wegen, voet- en fietspaden verhogen de verkeersveiligheid in onze gemeente. Dergelijke maatregelen dragen bovendien bij tot het creëren van de nodige basisvoorwaarden om te komen tot een duurzamere mobiliteit. We besteden hierbij ook aandacht op veilige verbindingen tussen kernen.

	2020	2021	2022	2023	2024	2025
Investerings						
Uitgaven	20.951	592	5.078.457	20.000	0	0
Ontvangsten	0	0	2.950.000	0	0	0
Saldo	-20.951	-592	-2.128.457	-20.000	0	0

Actie: AC-01-1-01: Vernieuwen van voet-/fietspaden Pelsstraat

Het voet-/fietspad langsheen de Pelsstraat bevindt zich in slechte staat. Het vernieuwen ervan verhoogt de veiligheid van de zwakke weggebruikers en draagt bij tot een betere kwalitatieve beleving van de gebruikers.

Vanaf 01/01/2020

	2020	2021	2022	2023	2024	2025
Investerings						
Uitgaven	0	0	790.000	0	0	0
Ontvangsten	0	0	0	0	0	0
Saldo	0	0	-790.000	0	0	0

Actie: AC-01-1-02: Vernieuwen van voet-/fietspaden Dorpsstraat-Broekstraat-Klein Broekstraat

De voet-/fietspaden langsheen de Dorpsstraat, Broekstraat en Klein-Broekstraat bevinden zich in slechte staat. Het vernieuwen ervan verhoogt de veiligheid van de zwakke weggebruikers en draagt bij tot een betere kwalitatieve beleving van de gebruikers.

Vanaf 01/01/2020

	2020	2021	2022	2023	2024	2025
Investerings						
Uitgaven	0	592	1.499.408	0	0	0
Ontvangsten	0	0	260.000	0	0	0
Saldo	0	-592	-1.239.408	0	0	0

Actie: AC-01-1-03: Aanleg van een fietspad langsheen de Landenstraat (gewestweg - N283)

De Landenstraat (N283) wordt gekenmerkt door een gebrek aan een voet- en/of fietspad wat tot onveilige situaties leidt. We verhogen de verkeersveiligheid door de aanleg van een fietspad langsheen de Landenstraat.

Vanaf 01/01/2020

	2020	2021	2022	2023	2024	2025
Investerings						
Uitgaven	14.812	0	1.985.188	0	0	0
Ontvangsten	0	0	1.940.000	0	0	0
Saldo	-14.812	0	-45.188	0	0	0

Actie: AC-01-1-04: Aanleg van een fietspad langsheen de Geldenakenstraat (gewestweg - N279)

De Geldenakenstraat (N279) wordt gekenmerkt door een gebrek aan een voet- en/of fietspad wat tot onveilige situaties leidt. We verhogen de verkeersveiligheid door de aanleg van een fietspad langsheen de Geldenakenstraat.

Vanaf 01/01/2020

	2020	2021	2022	2023	2024	2025
Investerings						
Uitgaven	6.139	0	643.861	0	0	0
Ontvangsten	0	0	600.000	0	0	0
Saldo	-6.139	0	-43.861	0	0	0

Actie: AC-01-1-05: Aanleg van een fietspad langsheen de Waterhofstraat

Het overgrote deel van de Waterhofstraat wordt gekenmerkt door een gebrek aan een voet- en/of fietspad wat tot onveilige situaties leidt. We onderzoeken de mogelijkheden om de verkeersveiligheid te verhogen door de aanleg van een fietspad langsheen de Waterhofstraat.

Vanaf 01/01/2020

	2020	2021	2022	2023	2024	2025
Investerings						
Uitgaven	0	0	0	20.000	0	0
Ontvangsten	0	0	0	0	0	0
Saldo	0	0	0	-20.000	0	0

Actie: AC-01-1-06: Optimaliseren van de fietsinfrastructuur op fietssnelwegen F21 en F22

We nemen maatregelen om de fietsinfrastructuur op de fietssnelwegen F21 en F22 te optimaliseren, met het oog op het verhogen van de veiligheid en het gebruiksgemak voor de fietsers.

Vanaf 01/01/2020

	2020	2021	2022	2023	2024	2025
Investerings						
Uitgaven	0	0	160.000	0	0	0
Ontvangsten	0	0	150.000	0	0	0
Saldo	0	0	-10.000	0	0	0

Actieplan: AP-01-2: Bevorderen van een duurzamere mobiliteit, met aandacht op het realiseren van een modal shift

We nemen initiatieven die de transitie naar duurzame mobiliteit bevorderen en faciliteren. Binnen de verschillende vervoersmodi schenken we bijzondere aandacht aan het Trage Wegennetwerk. Verplaatsingen van fietsers en voetgangers via autoluwe paden zoals kerkwegels, veldwegen en steegjes maken we veiliger en gemakkelijker. Op deze manier is er ruimte voor veilig wandelen en fietsen, kansen voor natuur, sport en spel dicht bij huis. Mobiliteit is een thema dat de gemeentegrenzen overschrijdt. Binnen de Vervoerregio werken we samen aan mobiliteitsuitdagingen, tekenen we het openbaar vervoersnetwerk uit en stellen we maatregelen voor de verbetering van de doorstroming, de verkeersveiligheid en het fietsbeleid voor.

	2020	2021	2022	2023	2024	2025
Exploitatie						
Uitgaven	9.436	5.977	55.250	19.250	19.250	19.250
Ontvangsten	0	0	0	0	0	0
Saldo	-9.436	-5.977	-55.250	-19.250	-19.250	-19.250
Investerings						
Uitgaven	2.243	-9.372	87.060	1.061	1.082	1.104
Ontvangsten	0	0	72.804	0	0	0
Saldo	-2.243	9.372	-14.256	-1.061	-1.082	-1.104

Actie: AC-01-2-01: Inrichten van Mobipunten

We faciliteren duurzame mobiliteit door de inrichting van Mobipunten. Mobipunten zijn knooppunten voor verschillende vervoerswijzen op buurtniveau. Een Mobipunt bestaat uit parkeerplaatsen voor autodelen, een fietsparking, een nabije halte van openbaar vervoer. Het concept kan uitbereid worden met functies die het comfort verhogen, of andere behoeften in de buurt kunnen vervullen: lockers voor pakjes, ...

Vanaf 01/01/2020

	2020	2021	2022	2023	2024	2025
Exploitatie						
Uitgaven	222	2.221	16.750	10.750	10.750	10.750
Ontvangsten	0	0	0	0	0	0
Saldo	-222	-2.221	-16.750	-10.750	-10.750	-10.750
Investerings						
Uitgaven	2.243	-9.372	85.000	0	0	0
Ontvangsten	0	0	65.625	0	0	0
Saldo	-2.243	9.372	-19.375	0	0	0

Actie: AC-01-2-02: Mobiliteitsstudie Wommersom

Via een mobiliteitsstudie onderzoeken we de mogelijkheden om de verkeerscirculatie in Wommersom te optimaliseren en een draagvlak te creëren voor mogelijke ingrepen. Hiermee beogen we een veiligere mobiliteit in de kern van Wommersom.

Vanaf 01/01/2020

	2020	2021	2022	2023	2024	2025
Exploitatie						
Uitgaven	0	0	30.000	0	0	0
Ontvangsten	0	0	0	0	0	0
Saldo	0	0	-30.000	0	0	0

Actie: AC-01-2-03: Uitvoeren van het Trage Wegenplan

We voeren de resultaten van het participatietraject Trage Wegenplan uit. Door het openstellen, verleggen en/of afschaffen van trage wegen in functie van hun nut dragen we bij tot een duurzaam Trage Wegenbeleid. We onderzoeken de opmaak van een Trage Wegenkaart. Het aanbrengen van naambordjes en wegwijzers dragen bij tot de opwaardering van Trage Wegennetwerk.

Van 01/01/2020 tot 31/12/2025

	2020	2021	2022	2023	2024	2025
Exploitatie						
Uitgaven	9.214	3.757	8.500	8.500	8.500	8.500
Ontvangsten	0	0	0	0	0	0
Saldo	-9.214	-3.757	-8.500	-8.500	-8.500	-8.500
Investerings						
Uitgaven	0	0	2.060	1.061	1.082	1.104
Ontvangsten	0	0	7.179	0	0	0
Saldo	0	0	5.119	-1.061	-1.082	-1.104

Actieplan: AP-01-3: Verkeerseducatie, preventie en correctieve maatregelen verhogen de leefbaarheid van de woongebieden

De verkeersveiligheid en leefbaarheid van de woongebieden wordt verhoogd door het aantal automobilisten dat te hard rijdt te verminderen. Naast preventieve acties die erop gericht zijn om inwoners bewust te maken van de gevaren in het verkeer en hen te stimuleren tot een correcte en veilige verkeersparticipatie zullen ook correctieve acties genomen worden.

	2020	2021	2022	2023	2024	2025
Investerings						
Uitgaven	6.486	9.372	223.666	0	0	0
Ontvangsten	0	0	0	0	0	0
Saldo	-6.486	-9.372	-223.666	0	0	0

Actie: AC-01-3-01: Plaatsen van ANPR-camera's op een aantal strategische trajecten

Om de (verkeers)veiligheid verder te verhogen, onderzoekt de gemeente de mogelijkheden om het ANPR-netwerk verder uit te breiden. Op een aantal strategische trajecten zullen er bijkomende ANPR-camera's geplaatst worden. Op deze trajecten zal er dus een trajectcontrole op snelheid worden uitgevoerd. Hierdoor vermindert het aantal automobilisten dat te snel rijdt. Deze 'slimme camera's' herkennen ook nummerplaten en vergelijken ze met bestaande databanken. Op deze manier worden voertuigen opgespoord die gestolen, geseind, niet-verzekerd of niet-gekeurd zijn.

Vanaf 01/01/2020

	2020	2021	2022	2023	2024	2025
Investerings						
Uitgaven	0	9.372	105.000	0	0	0
Ontvangsten	0	0	0	0	0	0
Saldo	0	-9.372	-105.000	0	0	0

Actie: AC-01-3-02: Plaatsen van digitale snelheidscamera's

Om het aantal automobilisten dat te snel rijdt te doen verminderen zullen er op een aantal strategische plaatsen digitale snelheidscamera's geplaatst worden.

Vanaf 01/01/2020

	2020	2021	2022	2023	2024	2025
Investerings						
Uitgaven	6.486	0	118.666	0	0	0
Ontvangsten	0	0	0	0	0	0
Saldo	-6.486	0	-118.666	0	0	0

Actieplan: AP-01-4: Veilig maken van de schoolomgevingen

De gemeente zal, in samenwerking met de lokale politie, schoolbestuur en ouderraad, verder inzetten op het verhogen van de verkeersveiligheid in schoolomgevingen. De schoolzones worden beter afgebakend waardoor de zichtbaarheid van de school vergroot wordt. In samenwerking met de school communiceren we gericht met ouders en begeleiders van kinderen over maatregelen die ze kunnen nemen om zelf een bijdrage te leveren aan een verkeersveilige schoolomgeving. Naast preventieve maatregelen, zal er ook ingezet worden op het afdwingen van het respecteren van de verkeersregels en het

verbaliseren van overtredingen. Deze controles blijven bestendig en worden opgevoerd, net zoals de aanwezigheid van snelheidsindicatieborden.

	2020	2021	2022	2023	2024	2025
Investerings						
Uitgaven	0	0	20.000	0	0	0
Ontvangsten	0	0	0	0	0	0
Saldo	0	0	-20.000	0	0	0

Actie: AC-01-4-01: Plaatsen van verkeerssignalisatie en inrichtingselementen in schoolomgevingen

De zichtbaarheid van de schoolomgevingen wordt verhoogd door het aanbrengen van wegmarkeringen, verkeerssignalisatie en inrichtingselementen. De weggebruikers worden hiermee beter geattendeerd op de aanwezigheid van schoolkinderen.

Vanaf 01/01/2020

	2020	2021	2022	2023	2024	2025
Investerings						
Uitgaven	0	0	20.000	0	0	0
Ontvangsten	0	0	0	0	0	0
Saldo	0	0	-20.000	0	0	0

Actieplan: AP-01-5: Garanderen van de veiligheid op basis van een optimale nood- en interventieplanning

De politiezone Getevallei en de Hulpverleningszone Oost Vlaams-Brabant garanderen de veiligheid van de burgers. Ze organiseren zich op een efficiënte wijze. De nieuwe politiezone Getevallei, biedt heel wat opportuniteiten voor de optimalisering van de werking van de politie. De verruimde beschikbaarheid van interventieploegen zorgt alvast voor een optimalere interventiewerking. Met het oog op de financiële mogelijkheden van de gemeente willen we in onderling overleg ernaar streven om de werkingstoelage aan de hulpverleningsdiensten onder controle te houden. We beschikken over een optimale nood- en interventieplanning om mogelijke incidenten snel en doelmatig aan te pakken.

	2020	2021	2022	2023	2024	2025
Exploitatie						
Uitgaven	731.407	764.501	785.801	789.838	796.023	798.981
Ontvangsten	0	0	0	0	0	0
Saldo	-731.407	-764.501	-785.801	-789.838	-796.023	-798.981

Actie: AC-01-5-01: De Politiezone Getevallei garandeert op een efficiënte wijze de veiligheid van de burgers

De politiezone Getevallei streeft naar een efficiënte inzet van personeel en middelen, rekening houdend met de verwachtingen van partners en burgers in de samenleving. In haar veiligheidsbeleid zal ze prioritair inzetten op woninginbraken, verkeersveiligheid, drugs, intrafamiliaal geweld en overlast (sluikstorten en bestuurlijke handhaving).

Van 01/01/2020 tot 31/12/2025

	2020	2021	2022	2023	2024	2025
Exploitatie						
Uitgaven	731.407	764.501	773.301	777.088	783.018	785.716
Ontvangsten	0	0	0	0	0	0
Saldo	-731.407	-764.501	-773.301	-777.088	-783.018	-785.716

Actie: AC-01-5-02: Uniforme aanpak en sturing van de noodplanning in de gemeenten van de politiezone Getevallei

Een intergemeentelijke noodplanningscoördinator binnen de werkingszone van de politiezone Getevallei staat in voor een structurele en uniforme aanpak en sturing van de noodplanning.

Van 01/01/2020 tot 31/12/2025

	2020	2021	2022	2023	2024	2025
Exploitatie						
Uitgaven	0	0	12.500	12.750	13.005	13.265
Ontvangsten	0	0	0	0	0	0
Saldo	0	0	-12.500	-12.750	-13.005	-13.265

Beleidsdoelstelling: BD-02: Een goed onderhouden openbaar domein draagt bij tot een aangename omgeving

Kwalitatieve omschrijving: Een goed onderhouden openbaar domein draagt bij tot een aangename omgeving om te wonen, te werken en te ontspannen. Wegeninfrastructuur is onderhevig aan slijtage en heeft nood aan structureel onderhoud en renovatie. Naast het onderhoud van de verharding van de wegeninfrastructuur, is het net houden van het openbaar domein een belangrijk item. Onze samenleving wordt geconfronteerd met een toename van zwerfvuil en sluikstorten. De oplossing hiervoor is meervoudig en vraagt zowel preventie, communicatie, participatie, maar ook een kordate aanpak via GAS-boetes en politieoptreden. We zullen nog sterker inzetten op al deze elementen. We onderzoeken ook hoe we burgers kunnen inschakelen en ondersteunen in de strijd tegen zwerfvuil.

	2020	2021	2022	2023	2024	2025
Exploitatie						
Uitgaven	0	198	14.500	0	0	0
Ontvangsten	6.250	0	0	0	0	0
Saldo	6.250	-198	-14.500	0	0	0
Investerings						
Uitgaven	602.261	406.531	898.015	175.000	400.000	0
Ontvangsten	0	0	2.000	0	33.000	0
Saldo	-602.261	-406.531	-896.015	-175.000	-367.000	0

Actieplan: AP-02-0: Overlopende projecten

Van 01/01/2020 tot 31/12/2025

	2020	2021	2022	2023	2024	2025
Investerings						
Uitgaven	30.342	1.235	4.379	0	0	0
Ontvangsten	0	0	0	0	0	0
Saldo	-30.342	-1.235	-4.379	0	0	0

Actie: AC-02-0-01: Overlopende projecten - afrekening erelonen

Van 01/01/2020 tot 31/12/2025

	2020	2021	2022	2023	2024	2025
Investerings						
Uitgaven	30.342	1.235	4.379	0	0	0
Ontvangsten	0	0	0	0	0	0
Saldo	-30.342	-1.235	-4.379	0	0	0

Actieplan: AP-02-1: Investeren in onderhoud en renovatie van de wegeninfrastructuur

We investeren in het onderhoud en renovatie van de wegeninfrastructuur. Niet alleen hebben goed uitgeruste en onderhouden wegen een onmiddellijk effect op het comfort van de weggebruikers, maar zijn ze ook bepalend voor hun veiligheid.

	2020	2021	2022	2023	2024	2025
Investerings						
Uitgaven	78.432	15.932	615.636	140.000	300.000	0
Ontvangsten	0	0	0	0	0	0
Saldo	-78.432	-15.932	-615.636	-140.000	-300.000	0

Actie: AC-02-1-01: Onderhouds- en renovatiewerken aan asfaltwegen

Asfaltwegen zijn onderhevig aan constante slijtage. Onderhouds- en renovatiewerken aan asfaltwegen dragen bij tot een goed onderhouden wegeninfrastructuur.

Van 01/01/2020 tot 31/12/2025

	2020	2021	2022	2023	2024	2025
Investerings						
Uitgaven	0	4.958	135.042	140.000	300.000	0
Ontvangsten	0	0	0	0	0	0
Saldo	0	-4.958	-135.042	-140.000	-300.000	0

Actie: AC-02-1-02: Onderhouds- en renovatiewerken aan betonwegen

Betonwegen zijn onderhevig aan constante slijtage. Onderhouds- en renovatiewerken aan betonwegen dragen bij tot een goed onderhouden wegeninfrastructuur.

Van 01/01/2020 tot 31/12/2025

	2020	2021	2022	2023	2024	2025
Investerings						
Uitgaven	78.432	0	171.568	0	0	0
Ontvangsten	0	0	0	0	0	0
Saldo	-78.432	0	-171.568	0	0	0

Actie: AC-02-1-03: Renovatie van de verkavelingsweg tussen Lindestraat en Waterhofstraat

De verkavelingsweg die de verbinding vormt tussen de Lindestraat en de Waterhofstraat is in zeer slechte staat. Renovatiewerken aan deze weg moeten ervoor zorgen dat deze bruikbaar wordt voor fietsers. Op deze wijze creëren we op korte termijn een veilige fietsverbinding tussen Melkwezer en Orsmaal.

Vanaf 01/01/2020

	2020	2021	2022	2023	2024	2025
Investerings						
Uitgaven	0	10.974	309.026	0	0	0
Ontvangsten	0	0	0	0	0	0
Saldo	0	-10.974	-309.026	0	0	0

Actieplan: AP-02-2: Aangename pleinen en dorpskernen

De dorpskernen en pleintjes zijn plaatsen van ontmoeting. Via herinrichting en verfraaiing willen we de pleintjes aangener maken. Het moet een aantrekkelijke plaats zijn waar mensen elkaar kunnen ontmoeten in een groenere omgeving, en waar tegelijkertijd aandacht blijft voor voldoende parkeergelegenheid.

	2020	2021	2022	2023	2024	2025
Exploitatie						
Uitgaven	0	0	0	0	0	0
Ontvangsten	6.250	0	0	0	0	0
Saldo	6.250	0	0	0	0	0
Investerings						
Uitgaven	426.017	354.365	245.000	0	0	0
Ontvangsten	0	0	0	0	0	0
Saldo	-426.017	-354.365	-245.000	0	0	0

Actie: AC-02-2-01: Herinrichting van het dorpsplein te Neerlinter

Het dorpsplein van Neerlinter en zijn omgeving worden opgewaarderd door een herinrichting ervan.

Vanaf 01/01/2020

	2020	2021	2022	2023	2024	2025
Exploitatie						
Uitgaven	0	0	0	0	0	0
Ontvangsten	6.250	0	0	0	0	0
Saldo	6.250	0	0	0	0	0
Investerings						
Uitgaven	426.017	354.365	5.000	0	0	0
Ontvangsten	0	0	0	0	0	0
Saldo	-426.017	-354.365	-5.000	0	0	0

Actie: AC-02-2-02: Herinrichting van het kerkplein te Neerlinter

Het kerkplein van Neerlinter en de toegangswegen ernaar worden opgewaardeerd door een herinrichting ervan.

Vanaf 01/01/2020

	2020	2021	2022	2023	2024	2025
Investerings						
Uitgaven	0	0	240.000	0	0	0
Ontvangsten	0	0	0	0	0	0
Saldo	0	0	-240.000	0	0	0

Actieplan: AP-02-3: Beheer en onderhoud op een serene manier van de begraafplaatsen

De begraafplaatsen worden dusdanig beheerd en onderhoud opdat ze een serene plaats vormen met een nette en verzorgde aanblik van de graven en de grafmonumenten en van het algemeen groen, de gebouwen, de paden, ...

	2020	2021	2022	2023	2024	2025
Exploitatie						
Uitgaven	0	198	14.500	0	0	0
Ontvangsten	0	0	0	0	0	0
Saldo	0	-198	-14.500	0	0	0
Investerings						
Uitgaven	67.470	34.999	33.000	35.000	100.000	0
Ontvangsten	0	0	2.000	0	33.000	0
Saldo	-67.470	-34.999	-31.000	-35.000	-67.000	0

Actie: AC-02-3-01: Saneringen van begraafplaatsen met het oog op ruimtecreatie voor nieuwe begravingen

Om niet in plaatsgebrek te komen bij het gebruik van de verschillende gemeentelijke begraafplaatsen is het nodig dat er ruimte gecreëerd wordt voor nieuwe begravingen op de begraafplaatsen.

Van 01/01/2020 tot 31/12/2025

	2020	2021	2022	2023	2024	2025
Exploitatie						
Uitgaven	0	0	10.000	0	0	0
Ontvangsten	0	0	0	0	0	0
Saldo	0	0	-10.000	0	0	0

Actie: AC-02-3-02: Urnekelders en columbaria worden beschikbaar gesteld op de begraafplaatsen

Nieuwe urnekelders en columbariums dienen aangekocht en geplaatst te worden om de uitbreiding van deze begravingsvormen te garanderen.

Van 01/01/2020 tot 31/12/2025

	2020	2021	2022	2023	2024	2025
Investerings						
Uitgaven	67.470	34.999	0	35.000	0	0
Ontvangsten	0	0	0	0	0	0
Saldo	-67.470	-34.999	0	-35.000	0	0

Actie: AC-02-3-03: Restauratie van de kerkhofmuur van Wommersom

Onderhoudswerken aan de kerkhofmuur van Wommersom zijn noodzakelijk om toekomstige schade te voorkomen.

Van 01/01/2020 tot 31/12/2025

	2020	2021	2022	2023	2024	2025
Investerings						
Uitgaven	0	0	8.000	0	0	0
Ontvangsten	0	0	2.000	0	0	0
Saldo	0	0	-6.000	0	0	0

Actie: AC-02-3-04: Restauratie van de kerkhofmuur van Neerlinter

Ingevolge stabiliteitsproblemen met de kerkhofmuur te Neerlinter dienen hieraan werken uitgevoerd te worden om de aanwezige schade te herstellen en nieuwe schade in de toekomst te voorkomen.

Van 01/01/2020 tot 31/12/2025

	2020	2021	2022	2023	2024	2025
Investerings						
Uitgaven	0	0	10.000	0	100.000	0
Ontvangsten	0	0	0	0	33.000	0
Saldo	0	0	-10.000	0	-67.000	0

Actie: AC-02-3-05: Inrichten van herdenkingsplaatsen voor sterrenkindjes

We richten herdenkingsplaatsen in voor sterrenkindjes. Hiermee geven we de ouders van sterrenkindjes een waardige plek en een duurzaam symbool van troost, bezinning en verbondenheid.

Van 01/01/2020 tot 31/12/2025

	2020	2021	2022	2023	2024	2025
Exploitatie						
Uitgaven	0	198	4.500	0	0	0
Ontvangsten	0	0	0	0	0	0
Saldo	0	-198	-4.500	0	0	0
Investerings						
Uitgaven	0	0	15.000	0	0	0
Ontvangsten	0	0	0	0	0	0
Saldo	0	0	-15.000	0	0	0

Beleidsdoelstelling: BD-03: Betaalbaar wonen in kwaliteitsvolle woningen in leefbare dorpen

Kwalitatieve omschrijving: Een goede ruimtelijke ordening en bijpassende ruimtelijke ontwikkeling dragen bij tot een kwaliteitsvolle leefomgeving. Het planologisch beleid geeft richting aan de ruimtelijke invulling van het grondgebied waarbij naast de woonfunctie ook voldoende aandacht wordt besteed aan andere functies, zoals o.a. economie, landbouw, natuur en open ruimte. Er wordt bijzondere aandacht besteed aan betaalbaar wonen en aan de woonkwaliteit van de woningen.

	2020	2021	2022	2023	2024	2025
Exploitatie						
Uitgaven	42.362	2.759	91.852	39.500	38.000	35.000
Ontvangsten	0	0	0	0	0	0
Saldo	-42.362	-2.759	-91.852	-39.500	-38.000	-35.000

Actieplan: AP-03-1: Onderzoek en instrumentontwikkeling in het kader van ruimtetrajecten en ruimtelijk beleid

Het komen tot een kwaliteitsvol ruimtelijk beleid en ontwikkelingen vergt in vele gevallen voorafgaand onderzoek. Analyse, ontwerp onderzoek, studieopdrachten en instrumentontwikkeling ondersteunen het lokaal bestuur in haar doelstellingen op het vlak van ruimtetrajecten en ruimtelijk beleid. Een intergemeentelijke kwaliteitskamer en een intergemeentelijke commissie ruimtelijke ordening geven mee vorm aan een kwalitatief ruimtelijk beleid.

	2020	2021	2022	2023	2024	2025
Exploitatie						
Uitgaven	18.821	2.759	34.500	4.500	3.000	0
Ontvangsten	0	0	0	0	0	0
Saldo	-18.821	-2.759	-34.500	-4.500	-3.000	0

Actie: AC-03-1-01: Strategisch project Getestreek

Via het strategisch project Getestreek werken we verder aan een integrale landschapsvisie op de Getevallei. Daarbij worden verschillende inhoudelijke doelstellingen nagestreefd: vrijwaren van landbouw en streven naar verwevenheid van landbouw met andere landschappelijke functies waar nodig, versterken van de bestaande natuurlijke structuur en natuurverbindingen met aandacht voor het uitbouwen van een levend riviersysteem, het behouden en verder herstellen van het waterbergend vermogen van de riviervallei, en het verder uitbouwen van de recreatieve en functionele verbindingen. De rol van de dorpskernen wordt in functie van de landschapsvisie ook meegenomen.

Vanaf 01/01/2020

	2020	2021	2022	2023	2024	2025
Exploitatie						
Uitgaven	8.300	2.759	4.500	4.500	3.000	0
Ontvangsten	0	0	0	0	0	0
Saldo	-8.300	-2.759	-4.500	-4.500	-3.000	0

Actie: AC-03-1-02: Onderzoeksopdracht 'Leefbare dorpen'

Door middel van een onderzoeksopdracht werken we aan een ruimtelijk beleidskader 'kernontwikkeling' dat een visie uitwerkt om een transitie naar leefbare dorpen in te zetten en tegelijk ook bijdraagt aan een versterking van de open ruimte. Tevens werken we via deze onderzoeksopdracht mee aan de ontwikkeling van een bovenlokaal beeldkwaliteitsplan.

Vanaf 01/01/2020

	2020	2021	2022	2023	2024	2025
Exploitatie						
Uitgaven	10.521	0	0	0	0	0
Ontvangsten	0	0	0	0	0	0
Saldo	-10.521	0	0	0	0	0

Actie: AC-03-1-03: Onderzoeksopdracht nieuwe bestemming site voormalige recyclagepark

Na de ingebruikname van het nieuwe intergemeentelijke recyclagepark dient er een nieuwe bestemming gegeven te worden aan de site van het huidige recyclagepark. Via studie en onderzoeksopdracht gaan we na welke ontwikkelingen op deze site mogelijk zijn en bijdragen tot een kwaliteitsvolle invulling ervan.

Vanaf 01/01/2020

	2020	2021	2022	2023	2024	2025
Exploitatie						
Uitgaven	0	0	30.000	0	0	0
Ontvangsten	0	0	0	0	0	0
Saldo	0	0	-30.000	0	0	0

Actieplan: AP-03-2: Lokaal woonbeleid i.f.v. divers en betaalbaar woonaanbod, woonkwaliteit en begeleiding

De gemeente voert een eigen lokaal woonbeleid waarbij ze zorgt voor een divers en betaalbaar woonaanbod afhankelijk van de woonnoden, werkt aan de kwaliteit van het woningpatrimonium en de woonomgeving en ze inwoners met vragen over wonen informeert, adviseert en begeleidt.

	2020	2021	2022	2023	2024	2025
Exploitatie						
Uitgaven	23.541	0	57.352	35.000	35.000	35.000
Ontvangsten	0	0	0	0	0	0
Saldo	-23.541	0	-57.352	-35.000	-35.000	-35.000

Actie: AC-03-2-01: Continueren van de interlokale samenwerking 'Beter Wonen aan de Gete'

We continueren de interlokale samenwerking in het kader van lokaal woonbeleid. Via de interlokale vereniging 'Beter Wonen aan de Gete' geven we uitvoering aan de bepalingen van het besluit van de Vlaamse Regering houdende subsidiëring van intergemeentelijke projecten ter ondersteuning van het lokaal woonbeleid, en dit met het oog op de realisatie van de Vlaamse beleidsprioriteiten. Hierbij wordt bijzondere aandacht besteed aan de meest woonbehoeftige gezinnen en alleenstaanden, en aan transversale en bovenlokale thema's die raakpunten hebben met wonen.

Van 01/01/2020 tot 31/12/2025

	2020	2021	2022	2023	2024	2025
Exploitatie						
Uitgaven	23.541	0	57.352	35.000	35.000	35.000
Ontvangsten	0	0	0	0	0	0
Saldo	-23.541	0	-57.352	-35.000	-35.000	-35.000

Beleidsdoelstelling: BD-04: Het lokaal milieu-, natuur- en klimaatbeleid draagt bij tot een kwalitatieve leefomgeving

Kwalitatieve omschrijving: Het lokaal milieu-, natuur- en klimaatbeleid draagt bij tot een kwalitatieve leefomgeving, waarbij iedereen recht heeft op een goed en gezond leefmilieu. Het is daarnaast echter ook een maatschappelijke taak van iedereen om een steentje bij te dragen tot de algemene milieukwaliteit. Natuur in al haar aspecten wordt gekoesterd. Het Regionaal Landschap Zuid Hageland, Natuurpunt en de landbouwers zijn cruciale partners voor de uitvoering van ons milieubeleid en het veiligstellen van onze biologische diversiteit.

	2020	2021	2022	2023	2024	2025
Exploitatie						
Uitgaven	20.538	18.610	169.562	5.500	5.500	8.000
Ontvangsten	0	0	24.466	10.058	10.058	10.058
Saldo	-20.538	-18.610	-145.096	4.558	4.558	2.058
Investerings						
Uitgaven	1.749	430.524	1.351.479	0	0	0
Ontvangsten	0	0	593.000	0	0	0
Saldo	-1.749	-430.524	-758.479	0	0	0

Actieplan: AP-04-1: Beperken van het risico op overstromingsschade

De gemeente Linter is op een aantal locaties gevoelig voor wateroverlast en wil een doordacht en toekomstgericht hemelwaterbeleid voeren. Een hemelwaterplan brengt de situatie in kaart en geeft richting. We nemen maatregelen die het risico op wateroverlast en overstromingsschade beperken, en dit zowel op het vlak van erosie als met betrekking tot waterlopen. Bij het beheer is een goede afstemming met de omliggende gebieden (wonen, landbouw, natuur,...) cruciaal. Waar mogelijk versterken we de belevingswaarde en de landschappelijke waarde van de waterloop en zijn omgeving. Samen met de provincie Vlaams-Brabant stimuleren we bewoners tot de uitvoering van waterpreventieve maatregelen om bestaande gebouwen, die al te kampen kregen met wateroverlast, te beschermen tegen wateroverlast.

	2020	2021	2022	2023	2024	2025
Exploitatie						
Uitgaven	4.128	0	68.000	5.000	5.000	5.000
Ontvangsten	0	0	0	0	0	0
Saldo	-4.128	0	-68.000	-5.000	-5.000	-5.000
Investerings						
Uitgaven	0	15.567	283.016	0	0	0
Ontvangsten	0	0	105.000	0	0	0
Saldo	0	-15.567	-178.016	0	0	0

Actie: AC-04-1-01: Uitvoeren van erosiebestrijdende maatregelen

Verschillende delen van de gemeente hebben nog steeds te lijden onder erosie van hellende landbouwgronden door water, met verlies van vruchtbare landbouwgrond tot gevolg, evenals modder- en wateroverlast in lageregelegen gebieden. Samen met een erosiecoördinator werken we verder aan de uitvoering van erosiebestrijdende maatregelen.

Van 01/01/2020 tot 31/12/2025

	2020	2021	2022	2023	2024	2025
Exploitatie						
Uitgaven	0	0	50.000	4.000	4.000	4.000
Ontvangsten	0	0	0	0	0	0
Saldo	0	0	-50.000	-4.000	-4.000	-4.000

Actie: AC-04-1-02: Infrastructurele maatregelen stroomgebied van de Braambeek

We nemen infrastructurele maatregelen ter bestrijding van wateroverlast in het stroomgebied van de Braambeek. Samen met alle betrokken partners (Aquafin, Provincie Vlaams-Brabant, Fluvius, Watering van de Grote Gete, ...) werken we aan geïntegreerde oplossingen om het risico op overstromingsschade te beperken.

Vanaf 01/01/2020

	2020	2021	2022	2023	2024	2025
Investerings						
Uitgaven	0	0	63.000	0	0	0
Ontvangsten	0	0	0	0	0	0
Saldo	0	0	-63.000	0	0	0

Actie: AC-04-1-03: Infrastructurele maatregelen ter optimalisatie van de waterhuishouding

We nemen diverse infrastructurele maatregelen aan grachten, waterlopen, drainages, ..., ter optimalisatie van de waterhuishouding. Grachten en waterlopen zorgen voor de afvoer van regenwater en verminderen dus de kans op wateroverlast.

Van 01/01/2020 tot 31/12/2025

	2020	2021	2022	2023	2024	2025
Exploitatie						
Uitgaven	4.128	0	18.000	1.000	1.000	1.000
Ontvangsten	0	0	0	0	0	0
Saldo	-4.128	0	-18.000	-1.000	-1.000	-1.000
Investerings						
Uitgaven	0	0	2.500	0	0	0
Ontvangsten	0	0	0	0	0	0
Saldo	0	0	-2.500	0	0	0

Actie: AC-04-1-04: Erosiebestrijdingsproject Ransbergstraat

We investeren in een erosiebestrijdingsproject voor de omgeving van de Ransbergstraat. De aanleg van o.a. een erosiepoel en buffergracht zullen bijdragen tot het beperken van het risico op modder- en wateroverlast in de omgeving van de Ransbergstraat.

Van 01/01/2020 tot 31/12/2025

	2020	2021	2022	2023	2024	2025
Investerings						
Uitgaven	0	15.083	108.000	0	0	0
Ontvangsten	0	0	30.000	0	0	0
Saldo	0	-15.083	-78.000	0	0	0

Actie: AC-04-1-05: Erosiebestrijdingsproject Langstraat

We investeren in een erodiebestrijdingsproject voor de omgeving van de Langstraat. De aanleg van o.a. een erosiepoel en buffergracht zullen bijdragen tot het beperken van het risico op modder- en wateroverlast in de omgeving van de Langstraat.

Van 01/01/2020 tot 31/12/2025

	2020	2021	2022	2023	2024	2025
Investerings						
Uitgaven	0	484	109.516	0	0	0
Ontvangsten	0	0	75.000	0	0	0
Saldo	0	-484	-34.516	0	0	0

Actieplan: AP-04-2: Uitbouwen van een rioolstelsel met nadruk op waterzuivering

De aanleg van gescheiden rioleringsstelsels is een absolute noodzaak om de grondwaterstanden in stand te houden (uitdroging voorkomen en overstromingen inperken) en de kwaliteit van de oppervlaktewateren te verbeteren. Samen met Aquafin en Fluvius werken we aan de verdere uitbouw van een waterzuiverend rioolstelsel. We bekijken hierbij steeds de mogelijkheid en noodzaak om gelijktijdig het openbaar domein te vernieuwen of te optimaliseren.

	2020	2021	2022	2023	2024	2025
Investerings						
Uitgaven	1.749	239.908	477.512	0	0	0
Ontvangsten	0	0	400.000	0	0	0
Saldo	-1.749	-239.908	-77.512	0	0	0

Actie: AC-04-2-01: Pompstation en persleiding Landenstraat – N3

Samen met Aquafin realiseren we het project 'Pompstation en persleiding Landenstraat naar N3'. Doel van het project is om de lozingspunten in de Landenstraat in Orsmaal te transporteren naar het toekomstig KWZI van Linter-Orsmaal. Gelijktijdig voeren we werken uit aan het openbaar domein binnen en onmiddellijk aansluitend met de projectzone.

Vanaf 01/01/2020

	2020	2021	2022	2023	2024	2025
Investerings						
Uitgaven	1.749	239.908	27.512	0	0	0
Ontvangsten	0	0	0	0	0	0
Saldo	-1.749	-239.908	-27.512	0	0	0

Actie: AC-04-2-02: Rioleringswerken Waterhofstraat en Helen-Bosstraat

Samen met Fluvius realiseren we het project 'Rioleringswerken Waterhofstraat en Helen-Bosstraat'. Doel van het project is het afkoppelen van de grachten van de Waterhofstraat en het aanleggen van een gescheiden riolering in een deel van de Waterhofstraat en een deel van de Helen-Bosstraat. Gelijktijdig voeren we werken uit aan het openbaar domein binnen en onmiddellijk aansluitend met de projectzone.

Vanaf 01/01/2020

	2020	2021	2022	2023	2024	2025
Investerings						
Uitgaven	0	0	450.000	0	0	0
Ontvangsten	0	0	400.000	0	0	0
Saldo	0	0	-50.000	0	0	0

Actieplan: AP-04-3: Natuur- en landschapsontwikkeling in de Getevallei

De Getevallei is een streek met een eigen identiteit en met belangrijke natuur- en landschapswaarden. We willen de kwaliteiten van natuur en landschap in de Getevallei versterken en benadrukken in continue samenwerking met alle partners. We investeren in het behoud van waardevolle fauna en flora en kleine landschapselementen. Ook de ontsluiting van de Getevallei is een belangrijk objectief. Zoveel mogelijk mensen laten genieten van natuur en landschap. Dat levert heel wat op. Bewoners en toeristen die de streek mogen gaan verkennen, te voet of per fiets, krijgen er meer waardering voor. Genieten van het landschap kan bovendien ook een positief effect hebben op de lokale horeca.

	2020	2021	2022	2023	2024	2025
Exploitatie						
Uitgaven	1.044	11.042	61.500	0	0	0
Ontvangsten	0	0	0	0	0	0
Saldo	-1.044	-11.042	-61.500	0	0	0
Investerings						
Uitgaven	0	50.000	300.000	0	0	0
Ontvangsten	0	0	88.000	0	0	0
Saldo	0	-50.000	-212.000	0	0	0

Actie: AC-04-3-01: Integratie van natuur in fruitteelt

Linter is een fruitgemeente. In samenwerking met het Regionaal Landschap Zuid Hageland bekijken we op bedrijfsniveau welke maatregelen een fruitteeler kan nemen om zijn laagstamplantages aantrekkelijker te maken voor (wilde) bijen en andere soorten dieren. Duurzame kansen voor (wilde) bijen, vleermuizen en vogels in ruil voor diensten die een goede oogst garanderen.

Vanaf 01/01/2020

Actie: AC-04-3-02: 360° erfgoedproject loskade Drieslinter

Met de 360° erfgoedprojecten willen de provincie Vlaams-Brabant en het regionaal landschap het niet-beschermd klein historisch erfgoed én het omringende (historische) landschap dat er onlosmakelijk mee verbonden is herwaarderen. Specifiek in Drieslinter willen we via een 360° erfgoedproject de oude loskade en haar omgeving herwaarderen.

Vanaf 01/01/2020

	2020	2021	2022	2023	2024	2025
Investerings						
Uitgaven	0	0	5.000	0	0	0
Ontvangsten	0	0	0	0	0	0
Saldo	0	0	-5.000	0	0	0

Actie: AC-04-3-03: Inrichten van het natuurgebied Grote Getevallei

We zetten verder in op de ontwikkeling en inrichting van de Grote Getevallei, zodat deze jong en oud uitnodigt om op tocht te gaan en de biodiversiteit van het valleilandschap in het natuurgebied Grote Getevallei te ontdekken.

Vanaf 01/01/2020

	2020	2021	2022	2023	2024	2025
Exploitatie						
Uitgaven	1.044	0	0	0	0	0
Ontvangsten	0	0	0	0	0	0
Saldo	-1.044	0	0	0	0	0
Investerings						
Uitgaven	0	0	25.000	0	0	0
Ontvangsten	0	0	0	0	0	0
Saldo	0	0	-25.000	0	0	0

Actie: AC-04-3-04: Project 'Dorpsbronbeek' in het kader van Water-Land-Schap

Het doel van het programma Water-Land-Schap is om problemen met water in landelijke gebieden in onderlinge samenhang op te lossen, in nauwe samenwerking met de gebruikers van het gebied zoals landbouwers en bedrijven, dorpelingen en landschapsbeheerders. De beoogde output van het programma is een sterkere landbouw, een duurzame watervoorraad, een goede waterkwaliteit, een opvang van teveel aan water zowel in bebouwde omgeving als in natuurlijke systemen en een sterker landschap in het gebied. Met het project 'Dorpsbronbeek' willen we concreet inzetten op het bevorderen van de waterkwaliteit van de Dorpsbronbeek.

Vanaf 01/01/2020

	2020	2021	2022	2023	2024	2025
Exploitatie						
Uitgaven	0	0	1.500	0	0	0
Ontvangsten	0	0	0	0	0	0
Saldo	0	0	-1.500	0	0	0

Actie: AC-04-3-05: Getestrand als groene verbindendeplaats aan de Kleine Gete

Met de realisatie van een Getestrand creëren we een nieuwe poort tussen het dorp Orsmaal en de vallei van de Kleine Gete. Het Getestrand kan een ontmoetingsplek voor het dorp worden, waar plaats is voor recreatie en aangename speelplekken in een groene omgeving.

Van 01/01/2020 tot 31/12/2022

	2020	2021	2022	2023	2024	2025
Exploitatie						
Uitgaven	0	2.500	27.500	0	0	0
Ontvangsten	0	0	0	0	0	0
Saldo	0	-2.500	-27.500	0	0	0
Investerings						
Uitgaven	0	0	270.000	0	0	0
Ontvangsten	0	0	88.000	0	0	0
Saldo	0	0	-182.000	0	0	0

Actie: AC-04-3-06: Herinrichting van de voormalige site van WS Wommersom

Met de herinrichting van de voormalige site van de WS Wommersom zetten we enerzijds in op erosiebestrijding en waterbuffering, en creëren we anderzijds een belevingsplek voor het dorp.

Van 01/01/2020 tot 31/12/2025

	2020	2021	2022	2023	2024	2025
Exploitatie						
Uitgaven	0	8.542	32.500	0	0	0
Ontvangsten	0	0	0	0	0	0
Saldo	0	-8.542	-32.500	0	0	0
Investerings						
Uitgaven	0	50.000	0	0	0	0
Ontvangsten	0	0	0	0	0	0
Saldo	0	-50.000	0	0	0	0

Actieplan: AP-04-4: Initiatieven die bijdragen tot de klimaatdoelstellingen en realisatie van de Burgemeestersconvenant

Het klimaat en verstandig omgaan met energie zijn zaken die ons allemaal aanbelangen. Het is lokaal, met kleine inspanningen, dat we het tij kunnen keren. We werken daarom mee aan verschillende initiatieven die bijdragen aan het behalen van de klimaatdoelstellingen en de realisatie van de Burgemeestersconvenant. Als lokaal bestuur nemen we initiatieven om de eigen klimaatimpact te verkleinen. Via Beter Wonen aan de Gete zal Linter de inwoners sensibiliseren en stimuleren tot duurzaam, ecologisch en energiebewust bouwen en wonen.

	2020	2021	2022	2023	2024	2025
Exploitatie						
Uitgaven	1.367	7.568	15.562	0	0	2.500
Ontvangsten	0	0	24.466	10.058	10.058	10.058
Saldo	-1.367	-7.568	8.904	10.058	10.058	7.558
Investerings						
Uitgaven	0	125.049	290.951	0	0	0
Ontvangsten	0	0	0	0	0	0
Saldo	0	-125.049	-290.951	0	0	0

Actie: AC-04-4-01: VerLEDding van de openbare verlichting

Openbare verlichting is een grote elektriciteitsverbruiker. Stapsgewijs maken we de overschakeling van klassieke openbare verlichting naar een openbare verlichting met LED-armaturen. Deze beschikken tevens over de mogelijkheid om de densiteit van het licht te dimmen op bepaalde tijdstippen. Met de ombouw naar dimbare LED-verlichting realiseren we een verlaging van het elektriciteitsverbruik en van de CO²-uitstoot.

Vanaf 01/01/2020

	2020	2021	2022	2023	2024	2025
Investerings						
Uitgaven	0	125.049	140.951	0	0	0
Ontvangsten	0	0	0	0	0	0
Saldo	0	-125.049	-140.951	0	0	0

Actie: AC-04-4-02: LED-verlichting in de gebouwen van het lokaal bestuur

In de gebouwen die eigendom zijn van het lokaal bestuur vervangen we de klassieke verlichting door LED-verlichting. Met de ombouw naar LED-verlichting realiseren we een verlaging van het elektriciteitsverbruik en van de CO²-uitstoot.

Vanaf 01/01/2020

	2020	2021	2022	2023	2024	2025
Investerings						
Uitgaven	0	0	50.000	0	0	0
Ontvangsten	0	0	0	0	0	0
Saldo	0	0	-50.000	0	0	0

Actie: AC-04-4-03: Zonnepanelen op gebouwen van het lokaal bestuur

We onderzoeken de mogelijkheid tot het plaatsen van zonnepanelen op gebouwen van het lokaal bestuur. Tegelijkertijd onderzoeken we de mogelijkheden om burgers mee te laten investeren via een coöperatief model. We besparen hiermee op de energiefactuur en realiseren een verlaging van de CO²-uitstoot.

Vanaf 01/01/2020

	2020	2021	2022	2023	2024	2025
Investerings						
Uitgaven	0	0	100.000	0	0	0
Ontvangsten	0	0	0	0	0	0
Saldo	0	0	-100.000	0	0	0

Actie: AC-04-4-04: Duurzame warmte uit houtkanten van de Getevallei - Getesnippers

Houtsnippers afkomstig van de houtige wegbermen en van de fruitteelt in de Getestreek kunnen bronnen van biomassa zijn die momenteel niet gevaloriseerd worden. In samenwerking met Interleuven werken we aan een lokaal klimaatproject met als doelstelling het opzetten van een valorisatieketen waarbij duurzame houtsnippers worden verwerkt in een lokale biomassa-installatie voor de productie van warmte. Hierdoor kunnen we de CO² uitstoot in de regio reduceren.

Vanaf 01/01/2020

	2020	2021	2022	2023	2024	2025
Exploitatie						
Uitgaven	1.367	0	3.062	0	0	0
Ontvangsten	0	0	0	0	0	0
Saldo	-1.367	0	-3.062	0	0	0

Actie: AC-04-4-05: Ondertekenen van het Burgemeestersconvenant (CoM2030) en het Lokaal Energie- en Klimaatpact (LEKP)

Met de ondertekening van het Burgemeestersconvenant 2030 engageert de gemeente Linter zich om de uitstoot van CO2 op haar grondgebied terug te dringen en haar veerkracht te verhogen door zich aan te passen aan de gevolgen van klimaatverandering. We ondertekenen ook het Lokaal Energie- en Klimaatpact. Het pact ondersteunt de gemeenten in het behalen van concrete doelstellingen. De focus ligt op vier werven: vergroening, energie, mobiliteit en regenwater.

Van 01/01/2021 tot 31/12/2025

	2020	2021	2022	2023	2024	2025
Exploitatie						
Uitgaven	0	0	0	0	0	0
Ontvangsten	0	0	24.466	10.058	10.058	10.058
Saldo	0	0	24.466	10.058	10.058	10.058

Actie: AC-04-4-06: Actieplan voor duurzame energie en klimaat (SECAP)

Om de engagementen uit de Burgemeestersconvenant (CoM2030) en het Lokaal Energie- en Klimaatpact (LEKP) te realiseren, wordt er een actieplan voor duurzame energie en klimaat (Sustainable Energy and Climate Action Plan of SECAP) opgemaakt.

Van 01/01/2021 tot 31/12/2025

	2020	2021	2022	2023	2024	2025
Exploitatie						
Uitgaven	0	0	12.500	0	0	2.500
Ontvangsten	0	0	0	0	0	0
Saldo	0	0	-12.500	0	0	-2.500

Actie: AC-04-4-07: Investeren in en stimuleren van ontharding

Vlaanderen is één van de meest verharde gebieden in Europa. Door in te zetten op ontharding kunnen we de groenblauwe dooradering bevorderen, de leefomgeving aangenamer en gezonder maken, ...

Van 01/01/2021 tot 31/12/2025

	2020	2021	2022	2023	2024	2025
Exploitatie						
Uitgaven	0	7.568	0	0	0	0
Ontvangsten	0	0	0	0	0	0
Saldo	0	-7.568	0	0	0	0

Actieplan: AP-04-5: Inzetten op een duurzaam afvalstoffen- en materialenbeheer

We voeren een doordacht afvalbeleid gericht op afvalpreventie en zorgen voor een optimale selectieve inzameling van afvalstoffen op een recyclagepark en selectieve omhaling van afval huis-aan-huis. We zetten mensen aan om samen de transitie naar een duurzame en hernieuwbare samenleving mee te versnellen.

	2020	2021	2022	2023	2024	2025
Exploitatie						
Uitgaven	14.000	0	24.500	500	500	500
Ontvangsten	0	0	0	0	0	0
Saldo	-14.000	0	-24.500	-500	-500	-500

Actie: AC-04-5-01: Herbruikbare materialen maken evenementen milieuvriendelijker

Vanaf 2020 zal het op alle evenementen verboden zijn om drank te serveren in wegwerpbekertjes, blikjes of petflesjes. Dranken moeten aan de consument geserveerd worden in herbruikbare bekertjes. We investeren in herbruikbare bekertjes en cateringmateriaal dat bijdraagt tot een duurzaam afvalstoffen- en materialenbeheer voor de gemeentelijke evenementen. We onderzoeken de mogelijkheden om ook niet-gemeentelijke evenementen hiervan gebruik te laten maken.

Vanaf 01/01/2020

	2020	2021	2022	2023	2024	2025
Exploitatie						
Uitgaven	0	0	6.000	0	0	0
Ontvangsten	0	0	0	0	0	0
Saldo	0	0	-6.000	0	0	0

Actie: AC-04-5-02: Glasbollen worden stapsgewijs vervangen door ondergrondse glascontainers

Daar waar mogelijk vervangen we stapsgewijs de glasbollen door ondergrondse glascontainers. We dragen hiermee bij tot een nettere en aangenaamere omgeving.

Vanaf 01/01/2020

	2020	2021	2022	2023	2024	2025
Exploitatie						
Uitgaven	14.000	0	18.000	0	0	0
Ontvangsten	0	0	0	0	0	0
Saldo	-14.000	0	-18.000	0	0	0

Actie: AC-04-5-03: Sensibiliseren en stimuleren tot minder afvalproductie en gebruik van herbruikbare materialen

Sorteren is intussen bij iedereen ingeburgerd. Een bijkomende uitdaging ligt in de sensibilisering om het afvalvolume te beperken, en in het stimuleren van andere consumptiekeuzes. Want afval verminderen is nog véél nuttiger voor het milieu dan sorteren. We nemen daarom initiatieven die bijdragen tot de sensibilisatie en het stimuleren om minder afval te produceren en meer gebruik te maken van herbruikbare goederen.

Van 01/01/2021 tot 31/12/2025

	2020	2021	2022	2023	2024	2025
Exploitatie						
Uitgaven	0	0	500	500	500	500
Ontvangsten	0	0	0	0	0	0
Saldo	0	0	-500	-500	-500	-500

Beleidsdoelstelling: BD-05: Stimuleren van inwoners om te sporten

Kwalitatieve omschrijving: Sporten kent vele positieve effecten. Regelmatig sporten en bewegen heeft een gunstige invloed op de gezondheid. Maar de sportsector levert ook een belangrijke bijdrage aan de maatschappij. De sportvereniging als ontmoetingsplek zorgt voor sociale binding en participatie. Sport en bewegen bij kinderen draagt bij aan de fysieke en mentale ontwikkeling van kinderen en heeft een grote pedagogische waarde. Bij ouderen kan beweging bijdragen aan het veilig en zelfstandig in de eigen omgeving te kunnen blijven wonen. We streven ernaar om zoveel mogelijk inwoners te stimuleren om te sporten, door middel van een gediversifieerd sportaanbod vanuit het middenveld, aangevuld met een eigen gemeentelijk laagdrempelig aanbod. We ondersteunen de sportverenigingen zodat ze een kwalitatief en gediversifieerd aanbod kunnen voorzien.

	2020	2021	2022	2023	2024	2025
Exploitatie						
Uitgaven	284	26.215	35.700	223.200	23.200	23.200
Ontvangsten	0	6.314	10.000	10.000	10.000	10.000
Saldo	-284	-19.902	-25.700	-213.200	-13.200	-13.200
Investerings						
Uitgaven	8.038	36.938	2.043.301	4.000.000	4.000.000	0
Ontvangsten	0	0	0	0	0	0
Saldo	-8.038	-36.938	-2.043.301	-4.000.000	-4.000.000	0

Actieplan: AP-05-1: Voorzien van kwaliteitsvolle sportinfrastructuur, dit zowel voor

clubs als individuele burgers

De gemeente zet in op de sportinfrastructuur als ruimte voor actieve sportbeoefening onder de noemer 'sport voor iedereen'. We voorzien kwaliteitsvolle en eigentijdse sportinfrastructuur, dit zowel voor clubs als individuele burgers, dewelke inwoners aanzet om te sporten en te bewegen.

	2020	2021	2022	2023	2024	2025
Exploitatie						
Uitgaven	0	0	0	200.000	0	0
Ontvangsten	0	0	0	0	0	0
Saldo	0	0	0	-200.000	0	0
Investerings						
Uitgaven	8.038	36.938	2.043.301	4.000.000	4.000.000	0
Ontvangsten	0	0	0	0	0	0
Saldo	-8.038	-36.938	-2.043.301	-4.000.000	-4.000.000	0

Actie: AC-05-1-01: Realisatie van een multifunctionele sport- en recreatiezone

We realiseren een sport- en recreatiezone waar verschillende activiteiten gebundeld worden tot één ruimtelijk kwaliteitsvol en attractief geheel, toegankelijk voor zowel de collectieve als de individuele sporter en de recreant. Door een multifunctionele inrichting kan deze infrastructuur tevens gebruikt worden voor andere gemeenschapsvoorzieningen en verenigingen.

Vanaf 01/01/2020

	2020	2021	2022	2023	2024	2025
Exploitatie						
Uitgaven	0	0	0	200.000	0	0
Ontvangsten	0	0	0	0	0	0
Saldo	0	0	0	-200.000	0	0
Investerings						
Uitgaven	8.038	36.938	2.043.301	4.000.000	4.000.000	0
Ontvangsten	0	0	0	0	0	0
Saldo	-8.038	-36.938	-2.043.301	-4.000.000	-4.000.000	0

Actieplan: AP-05-2: Via een eigen aanvullend aanbod inwoners stimuleren om te sporten

Onze gemeente beschikt over een rijk sportaanbod vanuit het middenveld. In aanvulling hierop voorzien we in een eigen aanbod gericht op het stimuleren van inwoners om te sporten.

	2020	2021	2022	2023	2024	2025
Exploitatie						
Uitgaven	284	26.215	35.700	23.200	23.200	23.200
Ontvangsten	0	6.314	10.000	10.000	10.000	10.000
Saldo	-284	-19.902	-25.700	-13.200	-13.200	-13.200

Actie: AC-05-2-01: Organiseren van evenementen die aanzetten om te sporten en te bewegen

We nemen initiatieven en organiseren evenementen om kleuters, jongeren, volwassenen en senioren op een ontspannen en laagdrempelige manier aan te zetten te sporten of te bewegen met het oog op levenslange sportparticipatie.

Van 01/01/2020 tot 31/12/2025

	2020	2021	2022	2023	2024	2025
Exploitatie						
Uitgaven	0	515	14.000	1.500	1.500	1.500
Ontvangsten	0	0	0	0	0	0
Saldo	0	-515	-14.000	-1.500	-1.500	-1.500

Actie: AC-05-2-02: Versterken van de unieke plattelandsidentiteit door organisatie van Relax & Run

We verstevigen de plattelandsidentiteit door de organisatie van een evenement waar sport en muziek centraal staan. Met een loopconcept waar lopers doorheen de dorpskern, door historische gebouwen en door boomgaarden lopen, ontdekken ze het eigen platteland. Dit wordt gecombineerd met een gezellig luisterfestival met hapjes en drankjes uit eigen streek.

Van 01/01/2020 tot 31/12/2025

	2020	2021	2022	2023	2024	2025
Exploitatie						
Uitgaven	284	25.700	21.700	21.700	21.700	21.700
Ontvangsten	0	6.314	10.000	10.000	10.000	10.000
Saldo	-284	-19.387	-11.700	-11.700	-11.700	-11.700

Beleidsdoelstelling: BD-06: Ondersteunen en stimuleren van jongeren

Kwalitatieve omschrijving: Door ondersteuning van het regulier jeugdwerk, een eigen aanvullend aanbod en het creëren van ruimte voor jeugd wordt aan jongeren kansen geboden om zich te ontplooiën, te experimenteren en hun eigen stukje samenleving vorm te geven. Het uitgangspunt in ons jeugdbeleid vertrekt vanuit de leefwereld van de kinderen en jongeren en hun eigen mogelijkheden en verantwoordelijkheden. We ondersteunen het jeugdwerk op administratief, financieel, inhoudelijk en logistiek vlak. We blijven ook de artistiek expressieve beleving van kinderen en jongeren ondersteunen. Bij de organisatie van een eigen aanvullend aanbod wordt gestreefd naar laagdrempeligheid en wordt aandacht besteed aan bijzondere doelgroepen zoals jongeren in maatschappelijk kwetsbare posities.

	2020	2021	2022	2023	2024	2025
Exploitatie						
Uitgaven	0	2.500	2.500	0	0	0
Ontvangsten	0	0	0	0	0	0
Saldo	0	-2.500	-2.500	0	0	0
Investerings						
Uitgaven	218.779	25.000	362.871	200.000	1.500.000	0
Ontvangsten	0	0	570.000	0	0	0
Saldo	-218.779	-25.000	207.129	-200.000	-1.500.000	0

Actieplan: AP-06-1: Jongeren beschikken over kwalitatieve ontmoetingsplaatsen en -mogelijkheden

We zorgen ervoor dat kinderen en jongeren beschikken over kwalitatieve ontmoetingsplaatsen en -mogelijkheden waar zij via spel en ontmoeting ervaringen kunnen opdoen, leren samenleven en hun blik op zichzelf en de wereld verruimen. We ondersteunen en faciliteren de jeugdverenigingen in hun maatschappelijke rol om jongeren ertoe aan te zetten engagement op te nemen in de buurt en de samenleving en hen te vormen tot geëngageerde en kritische wereldburgers. Ook voor de niet-georganiseerde jeugd voorzien we in voldoende ruimte en mogelijkheden om zichzelf te ontwikkelen. We voorzien kwaliteitsvolle ruimte afgestemd op de noden van kinderen, jongeren en hun verenigingen.

	2020	2021	2022	2023	2024	2025
Exploitatie						
Uitgaven	0	2.500	2.500	0	0	0
Ontvangsten	0	0	0	0	0	0
Saldo	0	-2.500	-2.500	0	0	0
Investerings						
Uitgaven	218.779	25.000	362.871	200.000	1.500.000	0
Ontvangsten	0	0	570.000	0	0	0
Saldo	-218.779	-25.000	207.129	-200.000	-1.500.000	0

Actie: AC-06-1-01: Nieuwe multifunctionele huisvesting voor de chiro Melkwezer

We investeren in nieuwe huisvesting voor de chiro Melkwezer, die met plaatsgebrek te kampen heeft. Door een multifunctionele inrichting kan deze infrastructuur tevens gebruikt worden voor andere gemeenschapsvoorzieningen en verenigingen.

Vanaf 01/01/2020

	2020	2021	2022	2023	2024	2025
Exploitatie						
Uitgaven	0	2.500	2.500	0	0	0
Ontvangsten	0	0	0	0	0	0
Saldo	0	-2.500	-2.500	0	0	0
Investerings						
Uitgaven	172.900	0	300.000	200.000	1.500.000	0
Ontvangsten	0	0	570.000	0	0	0
Saldo	-172.900	0	270.000	-200.000	-1.500.000	0

Actie: AC-06-1-02: Verbouwingswerken aan de huisvesting van de chiro Neerlinter

We ondersteunen de chiro Neerlinter bij optimaliserings- en verbouwingswerken aan hun bestaande huisvesting. Hiermee wordt o.a. een oplossing geboden aan de problematiek van wateroverlast aan hun lokalen.

Vanaf 01/01/2020

	2020	2021	2022	2023	2024	2025
Investerings						
Uitgaven	0	25.000	0	0	0	0
Ontvangsten	0	0	0	0	0	0
Saldo	0	-25.000	0	0	0	0

Actie: AC-06-1-03: Inrichten van speelruimtes voor kinderen en jongeren

Aanvullend op de reeds bestaande speelruimtes creëren we nieuwe (speel)mogelijkheden voor kinderen en jongeren in de publieke ruimte. Daar waar nodig zullen we de bestaande speelruimtes herwaarderen.

Van 01/01/2020 tot 31/12/2025

	2020	2021	2022	2023	2024	2025
Investerings						
Uitgaven	45.879	0	37.871	0	0	0
Ontvangsten	0	0	0	0	0	0
Saldo	-45.879	0	-37.871	0	0	0

Actie: AC-06-1-04: Verbouwingswerken aan de huisvesting van de KLJ Orsmaal

We ondersteunen de KLJ Orsmaal bij optimaliserings- en verbouwingswerken aan hun bestaande huisvesting. Hiermee wordt o.a. een oplossing geboden aan een vochtproblematiek en beveiliging van hun lokalen.

Van 01/01/2020 tot 31/12/2025

	2020	2021	2022	2023	2024	2025
Investerings						
Uitgaven	0	0	25.000	0	0	0
Ontvangsten	0	0	0	0	0	0
Saldo	0	0	-25.000	0	0	0

Beleidsdoelstelling: BD-07: Maximale participatie van de burgers aan het (socio)culturele leven

Kwalitatieve omschrijving: De waarde van cultuur voor onze samenleving is groot. Cultuur heeft artistieke, maatschappelijke en economische waarden. Cultuur is noodzakelijk voor de vorming van onze identiteit, voor de ontplooiing van mensen en voor de ontwikkeling van creativiteit. Cultuur verbindt, biedt plezier en draagt bij aan het oplossen van maatschappelijke vraagstukken. De cultuursector is tevens een sector met een economisch belang. We streven ernaar om zoveel mogelijk burgers in contact te brengen met cultuur en hen te laten deelnemen aan culturele activiteiten, door middel van een gediversifieerd laagdrempelig culturaanbod, de ondersteuning van lokale (socio)culturele verenigingen, en de inrichting van een openbare bibliotheek.

	2020	2021	2022	2023	2024	2025
Exploitatie						
Uitgaven	0	0	11.400	6.500	6.500	6.500
Ontvangsten	0	0	0	0	0	0
Saldo	0	0	-11.400	-6.500	-6.500	-6.500
Investerings						
Uitgaven	13.526	765	23.709	0	0	0
Ontvangsten	0	0	0	0	0	0
Saldo	-13.526	-765	-23.709	0	0	0

Actieplan: AP-07-1: Via een eigen aanvullend aanbod inwoners laten participeren aan het (socio)culturele leven

Onze gemeente beschikt over een rijk aanbod van culturele activiteiten vanuit het middenveld. In aanvulling hierop voorzien we in een eigen aanbod gericht op de participatie van burgers aan het socio-culturele leven.

	2020	2021	2022	2023	2024	2025
Exploitatie						
Uitgaven	0	0	4.500	4.500	4.500	4.500
Ontvangsten	0	0	0	0	0	0
Saldo	0	0	-4.500	-4.500	-4.500	-4.500

Actie: AC-07-1-01: Organiseren van een repair-café

We organiseren een repair-café waar men meegebrachte kapotte spullen kan repareren met de hulp van vrijwilligers. Doelstellingen zijn het verkleinen van de afvalberg, het behouden van kennis over repareren en het versterken van de sociale cohesie.

Van 01/01/2020 tot 31/12/2025

	2020	2021	2022	2023	2024	2025
Exploitatie						
Uitgaven	0	0	4.500	4.500	4.500	4.500
Ontvangsten	0	0	0	0	0	0
Saldo	0	0	-4.500	-4.500	-4.500	-4.500

Actieplan: AP-07-2: Herdenken van gebeurtenissen die gepaard gingen met de wereldoorlogen

We staan stil bij ons verleden en herdenken specifiek de gebeurtenissen die gepaard gingen met de beide wereldoorlogen.

	2020	2021	2022	2023	2024	2025
Exploitatie						
Uitgaven	0	0	4.900	0	0	0
Ontvangsten	0	0	0	0	0	0
Saldo	0	0	-4.900	0	0	0

Actie: AC-07-2-01: Viering n.a.v. het 100-jarig bestaan van het 3de regiment Lansiers

De gemeente Linter heeft een peterschapscharter ondertekend met het 3de regiment Lansiers. Dat Regiment verdedigde tijdens de Eerste Wereldoorlog de Getelinie tegen de invallende Duitsers. Deze Slag bij Orsmaal wordt nog elk jaar herdacht. Naar aanleiding van de 100ste verjaardag van de Verbroedering van het 3de Regiment Lansiers participeren we aan een viering om de speciale band tussen de gemeente Linter en het 3de Regiment Lansiers in de kijker te zetten.

Vanaf 01/01/2020

	2020	2021	2022	2023	2024	2025
Exploitatie						
Uitgaven	0	0	4.900	0	0	0
Ontvangsten	0	0	0	0	0	0
Saldo	0	0	-4.900	0	0	0

Actieplan: AP-07-3: De inwoners kunnen terecht in een laagdrempelige openbare bibliotheek

De inwoners van Linter kunnen terecht in een laagdrempelige openbare bibliotheek waar elke burger gelijke en vrije toegang krijgt tot kennis, cultuur en informatie, opgeslagen in gedrukte en andere informatiedragers. De openbare bibliotheek schept een voorwaarde voor levenslang leren, culturele ontwikkeling van individuen en het democratisch functioneren van de samenleving.

	2020	2021	2022	2023	2024	2025
Investerings						
Uitgaven	1.426	765	2.809	0	0	0
Ontvangsten	0	0	0	0	0	0
Saldo	-1.426	-765	-2.809	0	0	0

Actie: AC-07-3-01: Investeren in e-readers

De openbare bibliotheek verruimt haar aanbod e-boeken. De uitleen van e-readers is populair. We voorzien middelen om het aantal e-readers uit te breiden en te voorzien in de nodige vervangingsinvesteringen.

Vanaf 01/01/2020

	2020	2021	2022	2023	2024	2025
Investerings						
Uitgaven	1.426	765	2.809	0	0	0
Ontvangsten	0	0	0	0	0	0
Saldo	-1.426	-765	-2.809	0	0	0

Actieplan: AP-07-4: Beheersplannen zorgen voor behoud en ontsluiting van onroerend erfgoed

Bij het beheer van onroerend erfgoed is het belangrijk na te denken over de ambities op langere termijn. Deze concretiseren we in beheersplannen zodat dit erfgoed bewaard en verder ontsloten wordt.

	2020	2021	2022	2023	2024	2025
Investerings						
Uitgaven	12.100	0	20.900	0	0	0
Ontvangsten	0	0	0	0	0	0
Saldo	-12.100	0	-20.900	0	0	0

Actie: AC-07-4-01: Opmaak van een beheersplan voor de beschermde site van de kerk van Wommersom

Er wordt een beheersplan opgesteld in kader van het beheer van het beschermd erfgoed van de site van de kerk van Wommersom. Dit plan geeft een visie op lange termijn weer over de beschermde Sint-Kwintenskerk, de pastorie, het deels ommuurde kerkhof en de necropool van de familie t'Serclaes.

Vanaf 01/01/2020

	2020	2021	2022	2023	2024	2025
Investerings						
Uitgaven	12.100	0	20.900	0	0	0
Ontvangsten	0	0	0	0	0	0
Saldo	-12.100	0	-20.900	0	0	0

Actieplan: AP-07-5: Stimuleren en ondersteunen van gemeenschapsvormende initiatieven

Sociale samenhang komt tot stand doordat mensen met elkaar omgaan en deelnemen aan het maatschappelijke leven. We stimuleren en ondersteunen initiatieven die gericht zijn op het versterken van het sociaal weefsel.

Van 01/01/2020 tot 31/12/2025

	2020	2021	2022	2023	2024	2025
Exploitatie						
Uitgaven	0	0	2.000	2.000	2.000	2.000
Ontvangsten	0	0	0	0	0	0
Saldo	0	0	-2.000	-2.000	-2.000	-2.000

Actie: AC-07-5-01: Stimuleren en ondersteunen van gemeenschapsvormende initiatieven

We participeren aan activiteiten met als doel de sociale contacten binnen een straat, een duidelijk afgebakend gedeelte ervan of een buurt te bevorderen.

Van 01/01/2020 tot 31/12/2025

	2020	2021	2022	2023	2024	2025
Exploitatie						
Uitgaven	0	0	2.000	2.000	2.000	2.000
Ontvangsten	0	0	0	0	0	0
Saldo	0	0	-2.000	-2.000	-2.000	-2.000

Beleidsdoelstelling: BD-08: Gezinsvriendelijk beleid met oog voor levenskwaliteit, welzijn en gezonde levensjaren

Kwalitatieve omschrijving: We voeren een gezinsvriendelijk beleid en hebben oog voor meer levenskwaliteit, welzijn en gezonde levensjaren voor al onze inwoners. We ondersteunen gezinnen bij de ontwikkeling, de gezondheid of de opvoeding van kinderen. De combinatie werk en gezin vergemakkelijken we door een kwalitatief aanbod aan opvanginitiatieven. De gemeente zorgt, in samenwerking met andere partners, voor een kwaliteitsvolle buitenschoolse kinderopvang en een speelpleinwerking tijdens de vakantie. We ondersteunen ook de kinderopvanginitiatieven en onthaalouders.

	2020	2021	2022	2023	2024	2025
Exploitatie						
Uitgaven	55.135	32.398	32.795	24.400	29.850	24.680
Ontvangsten	24.649	19.913	0	0	0	0
Saldo	-30.486	-12.486	-32.795	-24.400	-29.850	-24.680
Investerings						
Uitgaven	0	0	6.000	0	0	0
Ontvangsten	0	0	0	0	0	0
Saldo	0	0	-6.000	0	0	0

Actieplan: AP-08-1: Ondersteunen van gezinnen bij de ontwikkeling, de gezondheid of de opvoeding van hun kinderen

Alle ouders - of het nu over ouders van pasgeborenen gaat of ouders van pubers - stellen zich wel eens vragen over de ontwikkeling, de gezondheid of de opvoeding van hun kind. Er zijn tal van organisaties die ouders en kinderen ondersteunen in het beantwoorden van deze vragen. Als gemeente nemen wij hier onze regierol op, o.a. via een Huis van het Kind. We nemen ook eigen initiatieven ter ondersteuning van gezinnen bij de ontwikkeling, de gezondheid of de opvoeding van hun kinderen.

	2020	2021	2022	2023	2024	2025
Exploitatie						
Uitgaven	12.250	12.250	18.500	18.500	18.500	18.500
Ontvangsten	0	0	0	0	0	0
Saldo	-12.250	-12.250	-18.500	-18.500	-18.500	-18.500

Actie: AC-08-1-01: Via het Huis van het Kind investeren we in preventieve gezinsondersteuning

Met het Huis van het Kind faciliteren we de samenwerking en afstemming tussen alle actoren betrokken bij preventieve gezinsondersteuning (consultatiebureau, opvoedingsondersteuning, ontmoeting). We streven naar een snellere, preventieve en meer samenhangende jeugdhulp. Het Huis van het Kind bouwt ook een lokaal loket kinderopvang uit.

Van 01/01/2020 tot 31/12/2025

	2020	2021	2022	2023	2024	2025
Exploitatie						
Uitgaven	12.250	12.250	17.500	17.500	17.500	17.500
Ontvangsten	0	0	0	0	0	0
Saldo	-12.250	-12.250	-17.500	-17.500	-17.500	-17.500

Actie: AC-08-1-02: Promotie van opvoedingsondersteuning

We investeren in initiatieven ter promotie van het aanbod opvoedingsondersteuning en het in de kijker zetten van opvoeden en ouderschap.

Van 01/01/2020 tot 31/12/2025

	2020	2021	2022	2023	2024	2025
Exploitatie						
Uitgaven	0	0	1.000	1.000	1.000	1.000
Ontvangsten	0	0	0	0	0	0
Saldo	0	0	-1.000	-1.000	-1.000	-1.000

Actieplan: AP-08-2: Gezondheidsbevordering en ziektepreventie

Linter wil een gezonde gemeente zijn. We streven ernaar om een omgeving te creëren die iedere inwoner, bezoeker en werknemer optimaal stimuleert om gezond te leven. Gezonde mensen blijven langer maatschappelijk actief en dragen bij aan een bruisende gemeente. We zetten daarom in op gezondheidsbevordering en ziektepreventie.

	2020	2021	2022	2023	2024	2025
Exploitatie						
Uitgaven	42.885	20.148	14.295	5.900	11.350	6.180
Ontvangsten	24.649	19.913	0	0	0	0
Saldo	-18.236	-236	-14.295	-5.900	-11.350	-6.180
Investerings						
Uitgaven	0	0	6.000	0	0	0
Ontvangsten	0	0	0	0	0	0
Saldo	0	0	-6.000	0	0	0

Actie: AC-08-2-01: Intergemeentelijke preventiewerker

Een intergemeentelijke preventiewerker ondersteunt de gemeente in bij de gezondheidsbevordering en ziektepreventie. De preventiewerker werkt mee aan de uitvoering van het gezondheidsbeleid van de gemeente, en kadert daarmee binnen het verhaal van Gezonde Gemeente. De intergemeentelijke preventiewerking kan zich richten op thema's zoals Bewegen op Verwijzing, tabakspreventie en Generatie Rookvrij, mentaal welzijn, gezonde voeding en gezonde publieke ruimte.

Van 01/01/2020 tot 31/12/2025

	2020	2021	2022	2023	2024	2025
Exploitatie						
Uitgaven	2.752	3.714	3.824	3.950	4.100	4.230
Ontvangsten	0	0	0	0	0	0
Saldo	-2.752	-3.714	-3.824	-3.950	-4.100	-4.230

Actie: AC-08-2-02: Aankoop van AED-toestellen

De eerste minuten na een hartfalen zijn het cruciaalst om de bloedsomloop en het zuurstoftransport bij het slachtoffer te herstellen. Het inzetten van een automatisch externe defibrillator (AED) binnen de eerste minuten na een hartfalen verveelvoudigt de overlevingskansen. We streven er naar om in elke deelgemeente een AED te plaatsen.

Vanaf 01/01/2020

	2020	2021	2022	2023	2024	2025
Investerings						
Uitgaven	0	0	6.000	0	0	0
Ontvangsten	0	0	0	0	0	0
Saldo	0	0	-6.000	0	0	0

Actie: AC-08-2-03: Vorming in het kader van eerstehulpverlening en levensreddend handelen

Een ongeval is snel gebeurd. Maar als je meteen hulp biedt, voorkom je vaak erger. Eerste hulp kan het verschil maken. We organiseren informatiesessies en cursussen voor inwoners en bepaalde doelgroepen met als doel een basisvorming te voorzien zodat men in staat is om een (levensbedreigende) medische toestand te herkennen en de principes van eerste hulp kan uitvoeren totdat eventuele gespecialiseerde hulp de taak overneemt. Het betreft hier bijvoorbeeld cursussen EHBO of cursussen levensreddend handelen bij kinderen voor onthaalouders.

Van 01/01/2020 tot 31/12/2025

	2020	2021	2022	2023	2024	2025
Exploitatie						
Uitgaven	0	0	1.500	1.500	1.500	1.500
Ontvangsten	0	0	0	0	0	0
Saldo	0	0	-1.500	-1.500	-1.500	-1.500

Actie: AC-08-2-04: Activiteiten ter bevordering van het welzijn van de inwoners en ter promotie van de welzijnsactoren

We organiseren activiteiten met als doelstelling informatie- en adviesverstrekking aan de inwoners rond allerlei aspecten met betrekking tot het thema "welzijn", alsook ter promotie van de actoren die actief zijn in de welzijnssector.

Van 01/01/2020 tot 31/12/2025

	2020	2021	2022	2023	2024	2025
Exploitatie						
Uitgaven	0	0	5.300	0	5.300	0
Ontvangsten	0	0	0	0	0	0
Saldo	0	0	-5.300	0	-5.300	0

Actie: AC-08-2-05: Algemene COVID-19 maatregelen

Algemene maatregelen in het kader van de corona-pandemie

Van 01/01/2020 tot 31/12/2025

	2020	2021	2022	2023	2024	2025
Exploitatie						
Uitgaven	40.132	16.434	3.671	450	450	450
Ontvangsten	24.649	19.913	0	0	0	0
Saldo	-15.483	3.478	-3.671	-450	-450	-450

Beleidsdoelstelling: BD-09: Senioren genieten van een gelukkige 'oude dag'

Kwalitatieve omschrijving: Senioren genieten steeds vaker van een gelukkige oude dag en vullen hun vrije tijd actiever in, onder meer door actieve deelname aan sport, cultuur en maatschappelijk leven. Een relatief gezonde oude dag is helaas niet voor iedereen weggelegd. Gelukkig kunnen vele senioren in dat geval rekenen op de hulp van familieleden en mantelzorgers, naast professionele zorgverleners. Deze vrijwillige zorg waardoor senioren langer in hun vertrouwde omgeving kunnen blijven wonen, is voor ons van onschatbare waarde. Mantelzorgers verdienen onze steun, niet alleen door een mantelzorgpremie, maar ook door hen op andere manieren te ondersteunen en te informeren. Om ouderen en hulpbehoevenden zo lang mogelijk in een thuisomgeving te laten wonen zal ons ruimtelijk beleid woonvormen zoals assistentiewoningen en kangoerewonen faciliteren.

	2020	2021	2022	2023	2024	2025
Exploitatie						
Uitgaven	2.744	2.687	10.350	10.403	10.469	10.537
Ontvangsten	0	0	2.400	2.400	2.400	2.400
Saldo	-2.744	-2.687	-7.950	-8.003	-8.069	-8.137

Actieplan: AP-09-1: Tegengaan van vereenzaming van senioren

Eenzaamheid is een maatschappelijk probleem. Veel ouderen geven eenzaamheid aan als één van de zwaarste problemen. Ze verliezen hun partner, hun sociaal netwerk krimpt fel in, ze verliezen de verbinding met hun buurt, ze slagen er niet meer in om nieuwe sociale relaties tot stand te brengen.

	2020	2021	2022	2023	2024	2025
Exploitatie						
Uitgaven	102	0	6.700	6.700	6.700	6.700
Ontvangsten	0	0	2.400	2.400	2.400	2.400
Saldo	-102	0	-4.300	-4.300	-4.300	-4.300

Actie: AC-09-1-01: Organiseren van activiteiten om vereenzaming van senioren tegen te gaan

We organiseren activiteiten specifiek gericht op senioren om vereenzaming tegen te gaan.

Van 01/01/2020 tot 31/12/2025

	2020	2021	2022	2023	2024	2025
Exploitatie						
Uitgaven	102	0	6.700	6.700	6.700	6.700
Ontvangsten	0	0	2.400	2.400	2.400	2.400
Saldo	-102	0	-4.300	-4.300	-4.300	-4.300

Actieplan: AP-09-2: Faciliteren van de vermaatschappelijking van de zorg

Vermaatschappelijking van de zorg is alom tegenwoordig. De sector streeft ernaar om mensen met beperkingen, chronisch zieken, kwetsbare ouderen, jongeren met gedrags- en emotionele problemen, mensen die in armoede leven, ..., een eigen zinvolle plek in de samenleving te laten innemen, hen daarbij waar nodig te ondersteunen en de zorg zoveel mogelijk geïntegreerd in de samenleving te laten verlopen. Mantelzorgers, buurtzorg en vrijwilligers spelen een belangrijke rol in de vermaatschappelijking van de zorg. Als lokaal bestuur faciliteren we de vermaatschappelijking van de zorg en waarderen we mantelzorgers en vrijwilligers.

	2020	2021	2022	2023	2024	2025
Exploitatie						
Uitgaven	2.642	2.687	3.650	3.703	3.769	3.837
Ontvangsten	0	0	0	0	0	0
Saldo	-2.642	-2.687	-3.650	-3.703	-3.769	-3.837

Actie: AC-09-2-01: Zorgbehoevenden kunnen terecht in een CADO

Samen met een externe partner organiseren we een collectieve autonome dagopvang (CADO). Ouderen en zorgbehoevenden willen liefst zo lang mogelijk in hun eigen thuisomgeving blijven wonen. Dat kan met de hulp van mantelzorgers, vrijwilligers of thuiszorg. Om de ganse mantelzorg even op adem te laten komen, kan de zorgbehoevende terecht bij CADO. In de CADO brengt de zorgbehoevende een gezellige, huiselijke dag door samen met de andere gasten.

Van 01/01/2020 tot 31/12/2025

	2020	2021	2022	2023	2024	2025
Exploitatie						
Uitgaven	2.046	2.083	2.150	2.203	2.269	2.337
Ontvangsten	0	0	0	0	0	0
Saldo	-2.046	-2.083	-2.150	-2.203	-2.269	-2.337

Actie: AC-09-2-02: Activiteiten met het oog op ondersteuning en waardering van mantelzorgers

Heel wat inwoners staan in voor de dagelijkse of extra zorg voor hulpbehoevenden. Het is een zorg die zeer waardevol is en de zorgbehoevende de kans geeft om zo lang mogelijk in de vertrouwde omgeving te blijven. We organiseren activiteiten om de mantelzorgers te waarderen, te ondersteunen en te informeren.

Van 01/01/2020 tot 31/12/2025

	2020	2021	2022	2023	2024	2025
Exploitatie						
Uitgaven	596	605	1.500	1.500	1.500	1.500
Ontvangsten	0	0	0	0	0	0
Saldo	-596	-605	-1.500	-1.500	-1.500	-1.500

Beleidsdoelstelling: BD-10: Menswaardig bestaan, maatschappelijke integratie en ontplooiing voor elke inwoner

Kwalitatieve omschrijving: Iedere inwoner heeft niet alleen het recht op een menswaardig bestaan op materieel en financieel gebied, maar ook op sociaal, familiaal, en psychisch vlak. We trachten kansen te creëren voor kansengroepen, garanderen alle sociale grondrechten voor iedereen en werken mee aan het doorbreken van kansarmoede. Tewerkstelling blijft de beste hefboom om de vicieuze cirkel van de armoede te doorbreken. Maar voor veel mensen is en blijft de "opstap" naar werk veel te hoog. Om de afstand met de arbeidsmarkt te verkleinen en de maatschappelijke integratie te bevorderen is het belangrijk om ook in te zetten op participatie en sociale activering.

	2020	2021	2022	2023	2024	2025
Exploitatie						
Uitgaven	62.185	25.056	83.150	79.087	80.634	83.241
Ontvangsten	21.722	-3.470	42.904	42.733	43.588	44.460
Saldo	-40.463	-28.525	-40.246	-36.354	-37.046	-38.781

Actieplan: AP-10-1: Terugdringen van armoede

Overbruggen van de kloof die de armen scheidt van de algemeen aanvaarde leefpatronen van de samenleving en die ze niet op eigen kracht kunnen overbruggen, als gevolg van sociale uitsluiting over meerdere gebieden van het individuele en collectieve bestaan. We besteden ook extra aandacht aan kinderarmoede. Elk kind verdient immers een goede start in zijn leven.

	2020	2021	2022	2023	2024	2025
Exploitatie						
Uitgaven	2.808	12.643	6.000	6.000	6.000	7.000
Ontvangsten	10.867	0	1.008	0	0	0
Saldo	8.059	-12.643	-4.992	-6.000	-6.000	-7.000

Actie: AC-10-1-01: Vrijtijdsparticipatie voor mensen in armoede

De beleefpas is al reeds in gebruik voor kinderen en jongeren in armoede. Deze beleefpas breiden we verder uit over de leeftijdsgrenzen heen, zodat ook de drempel naar vrijtijdsparticipatie verlaagd wordt voor volwassenen. Via een beleefpas kunnen we de financiële drempel verlagen en kortingen aanbieden.

Van 01/01/2020 tot 31/12/2025

	2020	2021	2022	2023	2024	2025
Exploitatie						
Uitgaven	1.788	1.449	2.000	2.000	2.000	2.000
Ontvangsten	0	0	0	0	0	0
Saldo	-1.788	-1.449	-2.000	-2.000	-2.000	-2.000

Actie: AC-10-1-02: Acties ten behoeve van mensen in armoede

Armoede is een veelkoppig probleem. Mensen botsen voortdurend tegen een muur van uitsluiting en sociale onrechtvaardigheid. Om de eenzaamheid te doorbreken, maar vooral om samen na te denken over wat de beste weg is om armoede te bestrijden, organiseren we o.a. educatieve groepsessies voor mensen in armoede.

Van 01/01/2020 tot 31/12/2025

	2020	2021	2022	2023	2024	2025
Exploitatie						
Uitgaven	0	0	0	0	0	1.000
Ontvangsten	0	0	0	0	0	0
Saldo	0	0	0	0	0	-1.000

Actie: AC-10-1-03: Acties in het kader van kinderarmoede

We voorzien acties ten behoeve van kinderen in armoede en kinderen in gezinnen met lage inkomens. We denken hierbij aan acties in het kader van "Boterhammen op school", sinterklaasgeschenkje voor kinderen in armoede, ...

Van 01/01/2020 tot 31/12/2025

	2020	2021	2022	2023	2024	2025
Exploitatie						
Uitgaven	1.020	2.015	4.000	4.000	4.000	4.000
Ontvangsten	0	0	0	0	0	0
Saldo	-1.020	-2.015	-4.000	-4.000	-4.000	-4.000

Actie: AC-10-1-04: Lokaal armoedebeleid ten gevolge van COVID-19

Naar aanleiding van de coronacrisis (COVID-19) ondersteunen we gezinnen in armoede die zwaar getroffen worden door de gevolgen van de crisis.

Van 01/01/2020 tot 31/12/2025

	2020	2021	2022	2023	2024	2025
Exploitatie						
Uitgaven	0	9.179	0	0	0	0
Ontvangsten	0	0	0	0	0	0
Saldo	0	-9.179	0	0	0	0

Actie: AC-10-1-05: Ondersteuning van het consumptiebudget van kwetsbare doelgroepen

Naar aanleiding van de coronacrisis (COVID-19) ondersteunen we het consumptiebudget van kwetsbare doelgroepen door de uitgifte van waardebonnen die de begunstigden kunnen inwisselen bij lokale handelaars.

Van 01/01/2020 tot 31/12/2025

	2020	2021	2022	2023	2024	2025
Exploitatie						
Uitgaven	0	0	0	0	0	0
Ontvangsten	10.867	0	1.008	0	0	0
Saldo	10.867	0	1.008	0	0	0

Actieplan: AP-10-2: Tewerkstellingskansen voor specifieke of kwetsbare doelgroepen

Het lokaal bestuur wil een duurzame tewerkstelling stimuleren van personen met beperkte kansen op de arbeidsmarkt. We zullen als lokaal bestuur zelf voorzien in sociale tewerkstelling, o.a. via groenjobs en werkplekleren. Door de samenwerking

met Sacha (Sociale activering cluster Hageland) in het kader van arbeidstrajectbegeleiding beogen we een verbeterde socioprofessionele inschakeling van leefloners en gelijkgestelde cliënten van het openbaar centrum voor maatschappelijk welzijn, en dit dankzij een gemeenschappelijk opleidings- en tewerkstellingsbeleid waardoor zij individueel begeleid en opgevolgd worden in hun zoektocht naar werk.

	2020	2021	2022	2023	2024	2025
Exploitatie						
Uitgaven	59.378	12.413	70.850	71.787	73.334	74.941
Ontvangsten	10.855	-3.470	41.895	42.733	43.588	44.460
Saldo	-48.523	-15.882	-28.955	-29.054	-29.746	-30.481

Actie: AC-10-2-01: Sociale tewerkstelling in groenjobs

Via Groenjobs schakelen we personen met beperkte kansen op de arbeidsmarkt in voor onrendabele werken in natuur, bos, groen en landschappen. Het gaat om personen die omwille van beperkte vaardigheden of kwalificaties moeilijk terecht kunnen op de reguliere arbeidsmarkt. Ook werkzoekenden die door een samenspel van persoons- en omgevingsgebonden factoren geen arbeidsplaats in het reguliere arbeidscircuit kunnen verwerven of behouden, komen in aanmerking voor Groenjobs.

Van 01/01/2020 tot 31/12/2025

	2020	2021	2022	2023	2024	2025
Exploitatie						
Uitgaven	8.740	10.925	12.000	12.000	12.000	12.000
Ontvangsten	0	0	0	0	0	0
Saldo	-8.740	-10.925	-12.000	-12.000	-12.000	-12.000

Actie: AC-10-2-02: Aanbieden van plaatsen in het kader van werkplekieren

Door een aantal plaatsen in het kader van werkplekieren aan te bieden laten we doelgroepen werkervaring opdoen zodat ze nadien beter gewapend de reguliere arbeidsmarkt (opnieuw) kunnen betreden.

Van 01/01/2020 tot 31/12/2025

	2020	2021	2022	2023	2024	2025
Exploitatie						
Uitgaven	0	0	12.000	12.000	12.000	12.000
Ontvangsten	0	0	0	0	0	0
Saldo	0	0	-12.000	-12.000	-12.000	-12.000

Actie: AC-10-2-03: Trajecten tijdelijke werkervaring

Het openbaar centrum voor maatschappelijk welzijn zet in op trajecten tijdelijke werkervaring met als doelstelling om werkzoekenden met een grote afstand tot de reguliere arbeidsmarkt competenties te laten opbouwen binnen een reële werksituatie, met het oog op het verkleinen van de afstand tot de arbeidsmarkt.

In navolging van het KB van 10/01/2017 neemt het OCMW maatregelen ter bevordering van de participatie en sociale activering van de gebruikers van de dienstverlening van het OCMW. Het OCMW sluit zich hiervoor aan bij SACHA (Sociale Activering Cluster Hageland).

Van 01/01/2020 tot 31/12/2025

	2020	2021	2022	2023	2024	2025
Exploitatie						
Uitgaven	50.638	1.488	46.850	47.787	49.334	50.941
Ontvangsten	10.855	-3.470	41.895	42.733	43.588	44.460
Saldo	-39.783	-4.957	-4.955	-5.054	-5.746	-6.481

Actieplan: AP-10-3: Het OCMW zorgt voor de uitbouw van een geïntegreerd breed onthaal

In 2020 zullen gemeentebestuur en openbaar centrum voor maatschappelijk welzijn hun regierol opnemen en starten met de voorbereiding van de realisatie van een samenwerkingsverband geïntegreerd breed onthaal. Als doelgroep schuift het GBO kwetsbare gezinnen naar voor. Hierbij willen we ons vooral focussen op het gezamenlijk probleem van vervoersarmoede. Hetgeen specifiek en urgent is binnen onze regio. Door outreachend te werken willen we de integrale en geïntegreerde hulpverlening tot bij de mensen thuis brengen. Enkel op deze manier is een volledige rechtentoekekening mogelijk en kan het dun bezaaide netwerk van diensten maximaal functioneren in onze regio. Door het opstarten van het GBO binnen dit samenwerkingsverband willen we onze krachten bundelen. Vanuit de verbindende factoren zoeken de deelnemende partners naar nuttige leerervaringen en gezamenlijke instrumenten. Doorheen de tijd zullen deze meer geconcretiseerd worden.

Actie: AC-10-3-01: Realiseren van een samenwerkingsverband geïntegreerd breed onthaal

Gelet op artikel 9, derde lid, van het decreet lokaal sociaal beleid, dat bepaalt dat het geïntegreerd breed onthaal ook kan worden verwezenlijkt in samenwerking met andere lokale besturen wordt binnen de Eerstelijnszone Zuidoost Hageland met de besturen van Landen, Tienen, Zoutleeuw, Hoegaarden, Boutersem, Glabbeek, Geetbets, Linter en Kortenaeken nagegaan of in deze een gezamenlijk initiatief mogelijk is. Eén van deze lokale besturen zal in naam van de deelnemende besturen een subsidieaanvraag indienen. De deelnemende besturen ondertekenen de vooropgestelde engagementsverklaring. Naast afgevaardigden van het OCMW zullen in het GBO ook vertegenwoordigers zetelen van CAW Tienen en de verschillende maatschappelijke diensten van de ziekenfondsen. De eventueel ontvangen subsidie wordt aangewend voor middelen voor opleiding van de medewerkers die in dit dossier een trekkersrol zullen opnemen en voor externe begeleiding van het proces indien dit noodzakelijk zou blijken.

Van 01/01/2020 tot 31/12/2025

Actieplan: AP-10-4: Het OCMW vervult haar opvangtaken

Het lokaal bestuur zorgt voor tijdelijke opvang van mensen die omwille van een noodsituatie (brand, waterschade, oorlog, ...) plots geen dak meer boven het hoofd hebben. De federale overheid verplicht ook alle lokale besturen om in te staan voor de tijdelijke opvang van asielzoekers. Dit gebeurt via de inrichting van een lokaal opvanginitiatief (LOI). Een LOI is een kleinschalige opvang voor asielzoekers, waar erkende vluchtelingen of subsidiair beschermden en mensen die voor medische of andere redenen een LOI nodig hebben maar wel nog in procedure zijn tijdelijk opgevangen worden.

	2020	2021	2022	2023	2024	2025
Exploitatie						
Uitgaven	0	0	6.300	1.300	1.300	1.300
Ontvangsten	0	0	0	0	0	0
Saldo	0	0	-6.300	-1.300	-1.300	-1.300

Actie: AC-10-4-01: Aankoop van een woning voor de inrichting van een LOI

Het openbaar centrum voor maatschappelijk welzijn koopt een woning aan voor de inrichting van een LOI. We bekijken de mogelijkheden om deze woning tevens aan te wenden voor de opslag en verdeling van voedselpakketten.

Vanaf 01/01/2020

Actie: AC-10-4-02: Verhogen van de zelfredzaamheid van bewoners van het LOI

Via externe dienstverleners bieden we ondersteuning aan voor de bewoners van het lokaal opvanginitiatief met het oog op het verhogen van hun zelfredzaamheid en zelfstandigheid.

Van 01/01/2020 tot 31/12/2025

	2020	2021	2022	2023	2024	2025
Exploitatie						
Uitgaven	0	0	1.300	1.300	1.300	1.300
Ontvangsten	0	0	0	0	0	0
Saldo	0	0	-1.300	-1.300	-1.300	-1.300

Actie: AC-10-4-03: Opvang Oekraïense oorlogsvluchtelingen

De oorlog in Oekraïne veroorzaakt in Europa een grote stroom oorlogsvluchtelingen. Heel wat mensen uit Oekraïne beslissen om deze oorlog te ontvluchten en bereiken België. Vanuit de verschillende overheden worden heel wat initiatieven opgezet om deze mensen welkom te heten en verder te helpen. Lokale besturen zijn een onmisbare partner om alle uitdagingen voor onze regio naar aanleiding van het conflict in Oekraïne het hoofd te bieden.

Van 01/01/2022 tot 31/12/2025

	2020	2021	2022	2023	2024	2025
Exploitatie						
Uitgaven	0	0	5.000	0	0	0
Ontvangsten	0	0	0	0	0	0
Saldo	0	0	-5.000	0	0	0

Beleidsdoelstelling: BD-11: Kwaliteitsvolle, professionele en warme dienstverlening

Kwalitatieve omschrijving: We bouwen aan een kwaliteitsvolle en warme dienstverlening door continue verbetering, professionalisering en cliëntgerichte innovatie. Investeren in personeel, patrimonium en werking dragen hiertoe bij. Kleine gemeenten staan voor dezelfde uitdagingen als grote gemeenten en steden. Ook van hen wordt bestuurskracht verwacht. Dit kan echter maar worden gerealiseerd mits een efficiënte intergemeentelijke samenwerking en dit vanuit een duidelijke visie en strategie. Daar waar wenselijk en opportuun realiseren we via intergemeentelijke samenwerking quick-wins, efficiëntiewinsten en kwaliteitsverhoging.

	2020	2021	2022	2023	2024	2025
Exploitatie						
Uitgaven	27.225	4.247	45.000	3.000	3.000	3.000
Ontvangsten	0	0	0	0	0	0
Saldo	-27.225	-4.247	-45.000	-3.000	-3.000	-3.000
Investerings						
Uitgaven	288.556	303.662	477.656	95.000	20.000	20.000
Ontvangsten	0	0	0	0	0	0
Saldo	-288.556	-303.662	-477.656	-95.000	-20.000	-20.000

Actieplan: AP-11-1: Optimale inzet van medewerkers, volgens vooropgestelde verwachtingen

Het lokaal bestuur zet haar medewerkers op een optimale wijze in voor de realisatie van de beleidsdoelstellingen en de optimalisatie van de dienstverlening. De medewerkers presteren volgens de vooropgestelde verwachtingen en krijgen voldoende kansen om zich verder te ontwikkelen in hun functie.

	2020	2021	2022	2023	2024	2025
Exploitatie						
Uitgaven	27.225	0	0	0	0	0
Ontvangsten	0	0	0	0	0	0
Saldo	-27.225	0	0	0	0	0

Actie: AC-11-1-01: Werkvolumemeting ondersteunt optimale personeelsinzet

Een werkvolumemeting is de basis om de organisatiestructuur en personeelsinzet van het lokaal bestuur optimaal te organiseren.

Vanaf 01/01/2020

	2020	2021	2022	2023	2024	2025
Exploitatie						
Uitgaven	27.225	0	0	0	0	0
Ontvangsten	0	0	0	0	0	0
Saldo	-27.225	0	0	0	0	0

Actie: AC-11-1-02: Functioneren en evalueren o.b.v. actuele functiebeschrijvingen

Tweejaarlijks functioneren en evalueren van personeelsleden o.b.v. actuele functiebeschrijvingen met duidelijke kernresultaten en verwachte competenties biedt kansen het aanwezige talent maximaal te gebruiken, het (eigen) functioneren objectief te bekijken en van daaruit verbeteracties (bv. vorming) te ondernemen.

Van 01/01/2020 tot 31/12/2025

Actieplan: AP-11-2: Digitalisering verhoogt de kwaliteit van de dienstverlening

We verhogen de kwaliteit van de dienstverlening van het lokaal bestuur door verder in te zetten op digitalisering. Digitalisering kan bijdragen tot het verminderen van de complexiteit, het naleven van wet- en regelgeving en het voldoen aan de verwachtingen van burgers, verenigingen en bedrijven. We verliezen echter hen die minder thuis zijn in de digitale wereld niet uit het oog.

	2020	2021	2022	2023	2024	2025
Exploitatie						
Uitgaven	0	4.247	0	0	0	0
Ontvangsten	0	0	0	0	0	0
Saldo	0	-4.247	0	0	0	0
Investerings						
Uitgaven	0	0	27.000	0	0	0
Ontvangsten	0	0	0	0	0	0
Saldo	0	0	-27.000	0	0	0

Actie: AC-11-2-01: Digitaliseren van de interne processen

We zetten verder in op het digitaliseren van interne processen met het op het realiseren van efficiëntie- en kwaliteitswinsten. O.a. de digitalisering van het proces van de verwerking van de inkomende facturen, de digitalisering van het begraafplaatsenbeheer, een beeldendatabank voor de dienst Omgeving, het digitaliseren van de verwerking van meldingen en klachten en het digitaliseren van het beheer van de sociale dossiers dragen hiertoe bij.

Van 01/01/2020 tot 31/12/2025

	2020	2021	2022	2023	2024	2025
Investerings						
Uitgaven	0	0	27.000	0	0	0
Ontvangsten	0	0	0	0	0	0
Saldo	0	0	-27.000	0	0	0

Actie: AC-11-2-02: Digitaal loket

We beschikken reeds over een digitaal loket waar inwoners digitaal een aantal attesten kunnen aanvragen. We breiden de catalogus van aangeboden diensten uit en zorgen ervoor dat de afhandeling van de aanvragen maximaal kan gebeuren zonder de tussenkomst van de medewerkers.

Van 01/01/2020 tot 31/12/2025

	2020	2021	2022	2023	2024	2025
Exploitatie						
Uitgaven	0	4.247	0	0	0	0
Ontvangsten	0	0	0	0	0	0
Saldo	0	-4.247	0	0	0	0

Actieplan: AP-11-3: Moderniseren van de informatiekkanalen en optimale participatie en inspraakmogelijkheden

We moderniseren onze informatiekkanalen zodat we nog beter informatie kunnen uitwisselen met onze inwoners. De ingeslagen weg van participatie en inspraak blijven we verder bewandelen. Informatie en inspraakvergaderingen zullen ook in de toekomst bij grote projecten en belangrijke beslissingen georganiseerd blijven worden. De gemeentelijke adviesraden worden betrokken bij het beleid. Ook in de interne organisatie verhogen we de informatie-uitwisseling en investeren we in moderne technieken.

	2020	2021	2022	2023	2024	2025
Exploitatie						
Uitgaven	0	0	45.000	3.000	3.000	3.000
Ontvangsten	0	0	0	0	0	0
Saldo	0	0	-45.000	-3.000	-3.000	-3.000
Investerings						
Uitgaven	3.315	0	56.685	0	0	0
Ontvangsten	0	0	0	0	0	0
Saldo	-3.315	0	-56.685	0	0	0

Actie: AC-11-3-01: Een nieuwe huisstijl en website dragen bij tot betere uitwisseling van informatie

Websites zijn voor lokale besturen een belangrijk uithangbord van informatie. We moderniseren de website van het lokaal bestuur om onze inwoners beter te kunnen informeren.

Vanaf 01/01/2020

	2020	2021	2022	2023	2024	2025
Exploitatie						
Uitgaven	0	0	42.000	0	0	0
Ontvangsten	0	0	0	0	0	0
Saldo	0	0	-42.000	0	0	0

Actie: AC-11-3-02: Moderne technieken verhogen de interne uitwisseling van informatie en communicatie

We investeren in moderne technieken die bijdragen tot het verhogen van de uitwisseling van informatie en communicatie binnen het lokaal bestuur en het verhogen van de efficiëntie. O.a. een multimediasystemen in vergaderzalen en een videosysteem kunnen hier een rol in spelen.

Vanaf 01/01/2020

	2020	2021	2022	2023	2024	2025
Investerings						
Uitgaven	3.315	0	56.685	0	0	0
Ontvangsten	0	0	0	0	0	0
Saldo	-3.315	0	-56.685	0	0	0

Actie: AC-11-3-03: Oprichten van een kindergemeenteraad

We richten een kindergemeenteraad in als permanent inspraakorgaan voor kinderen. De kinderen die zetelen in de kindergemeenteraad krijgen de kans om hun ideeën mee te delen aan het lokaal bestuur. Ze kunnen advies geven aan het bestuur over het te voeren beleid dat gelinkt is aan hun leefwereld. Kinderen maken hierdoor ook kennis met politieke besluitvorming.

Van 01/01/2021 tot 31/12/2025

	2020	2021	2022	2023	2024	2025
Exploitatie						
Uitgaven	0	0	3.000	3.000	3.000	3.000
Ontvangsten	0	0	0	0	0	0
Saldo	0	0	-3.000	-3.000	-3.000	-3.000

Actieplan: AP-11-4: Efficiënt beheer en inrichting van het eigen patrimonium

Het patrimonium wordt efficiënt beheerd en ingericht in functie van het behalen van de beleidsdoelstellingen van het lokaal bestuur.

	2020	2021	2022	2023	2024	2025
Investerings						
Uitgaven	12.047	303.662	298.971	20.000	20.000	20.000
Ontvangsten	0	0	0	0	0	0
Saldo	-12.047	-303.662	-298.971	-20.000	-20.000	-20.000

Actie: AC-11-4-01: Onderhouds- en verbouwingswerken aan het gemeentehuis

We voeren onderhouds- en verbouwingwerken uit aan het gemeentehuis met het oog op een betere dienstverlening. Het betreft o.a. aanpassingswerken aan de loketten van de dienst Burgerzaken en een herinrichting van de lokalen van de dienst Financiën, de dienst Personeel en de wijkpolitie.

Van 01/01/2020 tot 31/12/2025

	2020	2021	2022	2023	2024	2025
Investerings						
Uitgaven	6.562	270.257	199.743	20.000	20.000	20.000
Ontvangsten	0	0	0	0	0	0
Saldo	-6.562	-270.257	-199.743	-20.000	-20.000	-20.000

Actie: AC-11-4-02: Onderhouds- en verbouwwerken aan het OCMW

We voeren onderhouds- en verbouwwerken uit aan het gebouw van het openbaar centrum voor maatschappelijk welzijn. Het betreft o.a. werken aan het dak en werken om de toegang tot het gebouw beter te beveiligen.

Van 01/01/2020 tot 31/12/2025

	2020	2021	2022	2023	2024	2025
Investerings						
Uitgaven	5.117	0	0	0	0	0
Ontvangsten	0	0	0	0	0	0
Saldo	-5.117	0	0	0	0	0

Actie: AC-11-4-03: Onderhouds- en verbouwwerken aan de gebouwen van de dienst Openbare Domeinen

We voeren onderhouds- en verbouwwerken uit aan de gebouwen van de dienst Openbare Domeinen. Het betreft o.a. vernieuwing van de toegangspoorten tot de gebouwen. Tevens is een alternatieve huisvesting van de burelen en de refter noodzakelijk.

Van 01/01/2020 tot 31/12/2025

	2020	2021	2022	2023	2024	2025
Investerings						
Uitgaven	367	5.194	31.439	0	0	0
Ontvangsten	0	0	0	0	0	0
Saldo	-367	-5.194	-31.439	0	0	0

Actie: AC-11-4-04: Onderhouds- en verbouwwerken aan het ontmoetingscentrum De Linde

We voeren onderhouds- en verbouwwerken uit aan het gemeentelijk ontmoetingscentrum De Linde. Het betreft o.a. werken aan het dak van het ontmoetingscentrum.

Van 01/01/2020 tot 31/12/2025

	2020	2021	2022	2023	2024	2025
Investerings						
Uitgaven	0	0	60.000	0	0	0
Ontvangsten	0	0	0	0	0	0
Saldo	0	0	-60.000	0	0	0

Actie: AC-11-4-05: Onderhouds- en verbouwwerken aan het gebouw van de wijksschool te Neerhespen

We voeren onderhoudswerken en verbouwwerken uit aan het gebouw van de wijksschool te Neerhespen. Het betreft o.a. werken aan het dak en aan de plafonds.

Vanaf 01/01/2020

	2020	2021	2022	2023	2024	2025
Investerings						
Uitgaven	0	28.211	1.789	0	0	0
Ontvangsten	0	0	0	0	0	0
Saldo	0	-28.211	-1.789	0	0	0

Actie: AC-11-4-06: Onderhoudswerken aan de openbare bibliotheek

We voeren onderhoudswerken uit aan de gemeentelijke openbare bibliotheek. Het betreft o.a. verfwerken aan de veranda.

Vanaf 01/01/2020

	2020	2021	2022	2023	2024	2025
Investerings						
Uitgaven	0	0	6.000	0	0	0
Ontvangsten	0	0	0	0	0	0
Saldo	0	0	-6.000	0	0	0

Actieplan: AP-11-5: De diensten van het lokaal bestuur beschikken over de nodige werkmiddelen en voertuigen

De gemeentelijke diensten beschikken over de nodige werkmiddelen en voertuigen om hun taak van dienstverlener en van beheerder van het openbaar domein op een klantvriendelijke en efficiënte manier te realiseren.

	2020	2021	2022	2023	2024	2025
Investerings						
Uitgaven	273.194	0	95.000	75.000	0	0
Ontvangsten	0	0	0	0	0	0
Saldo	-273.194	0	-95.000	-75.000	0	0

Actie: AC-11-5-01: Vervanging van een mini-graver voor de dienst Openbare Domeinen

Om haar taken op een efficiënte manier uit te voeren heeft de dienst Openbare Domeinen nood aan een nieuwe minigraver ter vervanging van de oude minigraver waar steeds meer onderhoud- en herstelkosten dienen voor te gebeuren.

Vanaf 01/01/2020

	2020	2021	2022	2023	2024	2025
Investerings						
Uitgaven	65.679	0	0	0	0	0
Ontvangsten	0	0	0	0	0	0
Saldo	-65.679	0	0	0	0	0

Actie: AC-11-5-02: Vervanging van een grasmaaier voor de dienst Openbare Domeinen

Om haar taken op een efficiënte manier uit te voeren heeft de dienst Openbare Domeinen nood aan een nieuwe grasmaaier ter vervanging van de oude grasmaaier waar steeds meer onderhoud- en herstelkosten dienen voor te gebeuren.

Vanaf 01/01/2020

	2020	2021	2022	2023	2024	2025
Investerings						
Uitgaven	0	0	50.000	0	0	0
Ontvangsten	0	0	0	0	0	0
Saldo	0	0	-50.000	0	0	0

Actie: AC-11-5-03: Vervanging van voertuigen voor de dienst Openbare Domeinen

Om haar taken op een efficiënte manier uit te voeren heeft de dienst Openbare Domeinen nood aan de vervanging van een aantal oude voertuigen.

Van 01/01/2020 tot 31/12/2025

	2020	2021	2022	2023	2024	2025
Investerings						
Uitgaven	0	0	45.000	30.000	0	0
Ontvangsten	0	0	0	0	0	0
Saldo	0	0	-45.000	-30.000	0	0

Actie: AC-11-5-04: Vervanging van voertuigen voor de bedeling van warme maaltijden

Om de bedeling van de warme maaltijden door het OCMW op een kwaliteitsvolle manier uit te voeren dient de wagen die de bedeling van de warme maaltijden uitvoert vervangen te worden.

Vanaf 01/01/2020

	2020	2021	2022	2023	2024	2025
Investerings						
Uitgaven	0	0	0	45.000	0	0
Ontvangsten	0	0	0	0	0	0
Saldo	0	0	0	-45.000	0	0

Actie: AC-11-5-05: Vervanging van bus voor leerlingenvervoer

Om kwaliteitsvol busvervoer te kunnen aanbieden dient de bestaande bus voor het leerlingenvervoer vervangen te worden.

Vanaf 01/01/2020

	2020	2021	2022	2023	2024	2025
Investerings						
Uitgaven	207.515	0	0	0	0	0
Ontvangsten	0	0	0	0	0	0
Saldo	-207.515	0	0	0	0	0

Actieplan: AP-11-6: Verhogen van de bestuurskracht van het lokaal bestuur

Het lokaal bestuur wil de capaciteit om als bestuur de eigen organisatie zodanig uit te bouwen dat een beleid wordt gevoerd dat aan de verwachtingen van de burgers tegemoet komt verhogen.

Van 01/01/2020 tot 31/12/2025

Actie: AC-11-6-01: Onderzoekopdracht naar de bestuurskracht van het lokaal bestuur

Het lokaal bestuur wil een objectief inzicht krijgen in haar bestuurskracht. Op welke punten is het bestuur voldoende uitgerust, waar loopt de gemeente vandaag tegenaan? Het lokaal bestuur wil bovendien een beeld krijgen van mogelijke partners en samenwerkingsmodellen om te komen tot een versterking van de bestuurskracht.

Van 01/01/2020 tot 31/12/2025

Beleidsdoelstelling: BD-12: Stimuleren van economische activiteit en ondernemerschap

Kwalitatieve omschrijving: Handel en ondernemen zijn een essentieel onderdeel van de dynamiek binnen de gemeente. We voeren een ondersteunend beleid waarbij we maximaal kansen bieden aan onze lokale handelaars en zelfstandigen. Ook land- en tuinbouw zijn in een landelijke gemeente als Linter heel belangrijk. De landbouwers beheren een groot deel van de open ruimte en zijn de belangrijkste voedselproducenten. We voeren daarom een beleid dat garant staat voor een duurzame, toekomstgerichte ontwikkeling van de land- en tuinbouwbedrijven.

	2020	2021	2022	2023	2024	2025
Exploitatie						
Uitgaven	51.030	-2.000	20.900	11.400	22.400	11.400
Ontvangsten	0	0	0	0	0	0
Saldo	-51.030	2.000	-20.900	-11.400	-22.400	-11.400
Investerings						
Uitgaven	0	14.297	36.796	0	0	0
Ontvangsten	0	0	0	0	0	0
Saldo	0	-14.297	-36.796	0	0	0

Actieplan: AP-12-1: Ruimte geven om te ondernemen

Ondernemerschap is pas mogelijk wanneer er (fysieke) ruimte beschikbaar is om activiteiten te ontplooiën of te behouden. Binnen ons ruimtelijk beleid trachten we daar waar mogelijk economische activiteiten kwalitatief te verweven met andere functies. Dit is echter niet steeds haalbaar of wenselijk. Een lokaal bedrijventerrein kan hier een oplossing bieden.

	2020	2021	2022	2023	2024	2025
Investerings						
Uitgaven	0	14.297	16.796	0	0	0
Ontvangsten	0	0	0	0	0	0
Saldo	0	-14.297	-16.796	0	0	0

Actie: AC-12-1-01: Ontwikkeling van een lokaal bedrijventerrein

Door de ontwikkeling van een lokaal bedrijventerrein geven we ruimte en ontwikkelingskansen aan lokale bedrijven die niet (meer) verweven kunnen worden op andere locaties in de gemeente.

Van 01/01/2020 tot 31/12/2025

	2020	2021	2022	2023	2024	2025
Investerings						
Uitgaven	0	14.297	16.796	0	0	0
Ontvangsten	0	0	0	0	0	0
Saldo	0	-14.297	-16.796	0	0	0

Actieplan: AP-12-2: Stimuleren van initiatieven ter promotie en bevordering van de lokale handel en de korte keten

We zijn trots op de lokaal geproduceerde producten. We ondersteunen en promoten daarom initiatieven in het kader van de korte keten, waarbij de afstand tussen producent en consument zo klein mogelijk wordt gehouden.

	2020	2021	2022	2023	2024	2025
Exploitatie						
Uitgaven	0	0	20.900	11.400	22.400	11.400
Ontvangsten	0	0	0	0	0	0
Saldo	0	0	-20.900	-11.400	-22.400	-11.400

Actie: AC-12-2-01: Activiteiten in het kader van landbouw, korte keten en promotie van lokale producten

We organiseren of participeren aan activiteiten ter promotie van de landbouw, lokale producten en het stimuleren van een duurzaam afzetstelsel met een directe verbinding tussen producent en consument.

Van 01/01/2020 tot 31/12/2025

	2020	2021	2022	2023	2024	2025
Exploitatie						
Uitgaven	0	0	11.700	6.200	6.200	6.200
Ontvangsten	0	0	0	0	0	0
Saldo	0	0	-11.700	-6.200	-6.200	-6.200

Actie: AC-12-2-02: Ondersteunen en stimuleren van initiatieven ter promotie en bevordering van de lokale handel

We ondersteunen en stimuleren initiatieven en activiteiten ter promotie en bevordering van de lokale handel. Handel en ondernemen zijn immers een essentieel onderdeel van de dynamiek binnen de gemeente. De ondernemersraad is hierin een belangrijke partner. Dergelijke initiatieven laten de inwoners en de regio kennis maken met de lokale handelaars en stimuleren de economische activiteit.

Van 01/01/2020 tot 31/12/2025

	2020	2021	2022	2023	2024	2025
Exploitatie						
Uitgaven	0	0	7.700	3.700	3.700	3.700
Ontvangsten	0	0	0	0	0	0
Saldo	0	0	-7.700	-3.700	-3.700	-3.700

Actie: AC-12-2-03: Netwerkactiviteiten voor de lokale handelaars

We organiseren en ondersteunen netwerkactiviteiten voor lokale handelaars. Netwerking moet bijdragen tot inspiratie, kennis en meer mogelijkheden voor de lokale handel.

Van 01/01/2020 tot 31/12/2025

	2020	2021	2022	2023	2024	2025
Exploitatie						
Uitgaven	0	0	1.500	1.500	12.500	1.500
Ontvangsten	0	0	0	0	0	0
Saldo	0	0	-1.500	-1.500	-12.500	-1.500

Actieplan: AP-12-3: Milderende van de economische gevolgen van de coronapandemie

De strenge maatregelen om de verspreiding van het coronavirus (COVID-19) te voorkomen hebben een zware impact op het economisch leven. De hogere overheden nemen verschillende steunmaatregelen om de impact te milderen. Aanvullend neemt het lokaal bestuur binnen haar mogelijkheden maatregelen om de rechtstreekse of onrechtstreekse economische gevolgen te milderen.

Van 01/01/2020 tot 31/12/2025

	2020	2021	2022	2023	2024	2025
Exploitatie						
Uitgaven	51.030	-2.000	0	0	0	0
Ontvangsten	0	0	0	0	0	0
Saldo	-51.030	2.000	0	0	0	0
Investerings						
Uitgaven	0	0	20.000	0	0	0
Ontvangsten	0	0	0	0	0	0
Saldo	0	0	-20.000	0	0	0

Actie: AC-12-3-01: Ondersteuning van de vrije tijdssector n.a.v. de economische en sociale gevolgen van de coronacrisis

Naar aanleiding van de coronacrisis (COVID-19) ondersteunen we de vrije tijdssector om aan de rechtstreekse of onrechtstreekse economische of sociale gevolgen van de COVID-19-pandemie het hoofd te bieden. Onder andere de middelen uit het Vlaams noodfonds voor de cultuur-, jeugd- en mediasector worden hiervoor aangewend.

Van 01/01/2020 tot 31/12/2025

	2020	2021	2022	2023	2024	2025
Exploitatie						
Uitgaven	51.030	-2.000	0	0	0	0
Ontvangsten	0	0	0	0	0	0
Saldo	-51.030	2.000	0	0	0	0
Investerings						
Uitgaven	0	0	20.000	0	0	0
Ontvangsten	0	0	0	0	0	0
Saldo	0	0	-20.000	0	0	0

Beleidsdoelstelling: BD-13: Ontdekken en ontwikkelen van talenten door kwalitatief onderwijs- en vormingsaanbod

Kwalitatieve omschrijving: Onderwijs en vorming zijn cruciaal in onze maatschappij. Daarom investeren we in kwalitatief onderwijs. Onderwijs dat de eigenheid van elk kind en elke jongere omarmt en versterkt. Ze moeten stuk voor stuk de mogelijkheid, ruimte en begeleiding krijgen om hun unieke talenten te ontdekken en ontwikkelen. Zodat ze vol zelfvertrouwen en goesting stappen vooruit kunnen zetten in het leven. Zo geven ze mee vorm en kleur aan de wereld van morgen.

	2020	2021	2022	2023	2024	2025
Exploitatie						
Uitgaven	0	624	10.100	10.100	10.100	10.100
Ontvangsten	0	46.330	0	0	0	0
Saldo	0	45.706	-10.100	-10.100	-10.100	-10.100
Investerings						
Uitgaven	0	0	35.304	0	0	0
Ontvangsten	0	0	0	0	0	0
Saldo	0	0	-35.304	0	0	0

Actieplan: AP-13-1: Aanbieden van kwaliteitsvol gemeentelijk onderwijs

Het inzetten op het overdragen van kennis en vaardigheden is essentieel en ligt binnen de school voor de hand. We zorgen ervoor dat de school beschikt over de nodige werkmiddelen en uitrusting om deze functie kwaliteitsvol te kunnen invullen. Daarnaast willen we echter ook mee borg staan voor een zorgaanbod, het socialiseren en ondersteunen bij de persoonlijkheidsontwikkeling. Kwaliteitsvolle leerlingenbegeleiding bevordert de totale ontwikkeling van alle leerlingen, verhoogt hun welbevinden, voorkomt vroegtijdig schoolverlaten en creëert meer gelijke onderwijskansen. Op die manier draagt het bij tot het functioneren van de leerling in de schoolse én maatschappelijke context. We zetten met de school actief in op het begeleiden van de leerlingen, het ondersteunen van het zorgzaam handelen van het onderwijzend personeel en de coördinatie van alle leerlingenbegeleidingsinitiatieven.

	2020	2021	2022	2023	2024	2025
Exploitatie						
Uitgaven	0	0	8.800	8.800	8.800	8.800
Ontvangsten	0	46.330	0	0	0	0
Saldo	0	46.330	-8.800	-8.800	-8.800	-8.800
Investerings						
Uitgaven	0	0	35.304	0	0	0
Ontvangsten	0	0	0	0	0	0
Saldo	0	0	-35.304	0	0	0

Actie: AC-13-1-01: Investeren in moderne onderwijstechnieken

We investeren in moderne technieken die een meerwaarde opleveren voor leerling en leerkracht. Het betreft o.a. digitale schoolborden en tablets. Een geleidelijke invoering van digitale schoolborden zorgt ervoor dat lessen interactief worden door het weergeven van bijvoorbeeld websites, filmpjes, muziek, interactieve teksten en presentaties. Ook het gebruik van tablets in de klas draagt bij tot het interactief leerproces.

Vanaf 01/01/2020

	2020	2021	2022	2023	2024	2025
Exploitatie						
Uitgaven	0	0	8.800	8.800	8.800	8.800
Ontvangsten	0	46.330	0	0	0	0
Saldo	0	46.330	-8.800	-8.800	-8.800	-8.800
Investerings						
Uitgaven	0	0	35.304	0	0	0
Ontvangsten	0	0	0	0	0	0
Saldo	0	0	-35.304	0	0	0

Actieplan: AP-13-2: Creëren van maximale ontwikkelkansen

We investeren in initiatieven die het welbevinden van alle schoolbetrokkenen verhogen en maximale ontwikkelingskansen creëren voor alle leerlingen.

Van 01/01/2020 tot 31/12/2025

	2020	2021	2022	2023	2024	2025
Exploitatie						
Uitgaven	0	624	1.300	1.300	1.300	1.300
Ontvangsten	0	0	0	0	0	0
Saldo	0	-624	-1.300	-1.300	-1.300	-1.300

Actie: AC-13-2-01: Aanbieden van huiswerkbegeleiding

We organiseren huiswerkbegeleiding in de scholen van de verschillende onderwijsnetten. Vrijwilligers zullen de leerlingen, die op aangeven van de scholen speciale begeleiding vergen, begeleiden bij het huiswerk.

Van 01/01/2020 tot 31/12/2025

	2020	2021	2022	2023	2024	2025
Exploitatie						
Uitgaven	0	624	1.300	1.300	1.300	1.300
Ontvangsten	0	0	0	0	0	0
Saldo	0	-624	-1.300	-1.300	-1.300	-1.300

Actieplannen zonder beleidsdoelstelling:

Actieplan: GBB: Verrichtingen zonder beleidsdoelstelling

Van 01/01/2019 tot 31/12/2025

	2020	2021	2022	2023	2024	2025
Exploitatie						
Uitgaven	0	0	0	0	0	0
Ontvangsten	51	55	0	0	0	0
Saldo	51	55	0	0	0	0

Actie: GBB: Verrichtingen zonder beleidsdoelstelling

Van 01/01/2019 tot 31/12/2025

	2020	2021	2022	2023	2024	2025
Exploitatie						
Uitgaven	0	0	0	0	0	0
Ontvangsten	51	55	0	0	0	0
Saldo	51	55	0	0	0	0

Actieplan: GBB-GEM: Gelijkblijvend beleid gemeente

Van 01/01/2020 tot 31/12/2025

	2020	2021	2022	2023	2024	2025
Exploitatie						
Uitgaven	5.884.514	6.317.024	7.325.219	7.535.814	7.738.081	7.881.163
Ontvangsten	9.199.087	9.644.074	9.936.914	10.043.103	10.265.657	10.507.704
Saldo	3.314.574	3.327.049	2.611.695	2.507.288	2.527.577	2.626.541
Investerings						
Uitgaven	218.275	22.339	772.510	75.194	74.961	78.771
Ontvangsten	139.400	134.325	1.027.850	627.850	127.850	127.850
Saldo	-78.875	111.986	255.340	552.656	52.889	49.079
Financiering						
Uitgaven	636.073	494.752	472.950	617.640	799.753	806.972
Ontvangsten	234.467	0	4.000.000	5.000.000	2.000.000	0
Saldo	-401.606	-494.752	3.527.050	4.382.360	1.200.247	-806.972

Actie: GBB-CBS: Gelijkblijvend beleid gemeente

Van 01/01/2020 tot 31/12/2025

	2020	2021	2022	2023	2024	2025
Exploitatie						
Uitgaven	5.884.514	6.317.024	7.325.219	7.535.814	7.738.081	7.881.163
Ontvangsten	9.199.087	9.644.074	9.936.914	10.043.103	10.265.657	10.507.704
Saldo	3.314.574	3.327.049	2.611.695	2.507.288	2.527.577	2.626.541
Investerings						
Uitgaven	218.275	22.339	772.510	75.194	74.961	78.771
Ontvangsten	139.400	134.325	1.027.850	627.850	127.850	127.850
Saldo	-78.875	111.986	255.340	552.656	52.889	49.079
Financiering						
Uitgaven	636.073	494.752	472.950	617.640	799.753	806.972
Ontvangsten	234.467	0	4.000.000	5.000.000	2.000.000	0
Saldo	-401.606	-494.752	3.527.050	4.382.360	1.200.247	-806.972

Actieplan: GBB-OCMW: Gelijkblijvend beleid OCMW

Van 01/01/2020 tot 31/12/2025

	2020	2021	2022	2023	2024	2025
Exploitatie						
Uitgaven	1.375.310	1.412.864	1.708.405	1.685.762	1.730.991	1.771.158
Ontvangsten	884.556	907.765	978.396	976.758	987.743	999.732
Saldo	-490.754	-505.099	-730.010	-709.005	-743.248	-771.426
Investerings						
Uitgaven	6.313	12.336	58.807	4.500	6.500	4.500
Ontvangsten	0	0	0	0	0	0
Saldo	-6.313	-12.336	-58.807	-4.500	-6.500	-4.500

Actie: OCMW_VB: Gelijkblijvend beleid OCMW

Van 01/01/2020 tot 31/12/2025

	2020	2021	2022	2023	2024	2025
Exploitatie						
Uitgaven	1.375.310	1.412.864	1.708.405	1.685.762	1.730.991	1.771.158
Ontvangsten	884.556	907.765	978.396	976.758	987.743	999.732
Saldo	-490.754	-505.099	-730.010	-709.005	-743.248	-771.426
Investerings						
Uitgaven	6.313	12.336	58.807	4.500	6.500	4.500
Ontvangsten	0	0	0	0	0	0
Saldo	-6.313	-12.336	-58.807	-4.500	-6.500	-4.500

Actieplan: GBR-VBJ: Gecumuleerde budgettaire resultaat vorig boekjaar

Van 01/01/2019 tot 31/12/2025

Actie: GBR-VBJ: Gecumuleerde budgettaire resultaat vorig boekjaar

Van 01/01/2019 tot 31/12/2025



BELEIDSDOMEINEN: Overzicht van de beleidsvelden per beleidsdomein

2020-2025

Journalvolgnummers: Budg. 40921

Gemeente (0207.368.380)

Helen-Bosstraat 43, 3350 Linter

Algemeen directeur: Rina Janssens

OCMW (0213.327.744)

Helen-Bosstraat 43, 3350 Linter

Financieel directeur: Hans Bergé

Beleidsdomein: 00 Algemene financiering

- BV0010 Algemene overdrachten tussen de verschillende bestuurlijke niveaus
- BV0020 Fiscale aangelegenheden
- BV0030 Financiële aangelegenheden
- BV0040 Transacties in verband met de openbare schuld
- BV0050 Patrimonium zonder maatschappelijk doel
- BV0090 Overige algemene financiering

Beleidsdomein: 01 Algemeen beleid

- BV0100 Politieke organen
- BV0101 Officieel ceremonieel
- BV0110 Secretariaat
- BV0111 Fiscale en financiële diensten
- BV0112 Personeelsdienst en vorming
- BV0113 Archief
- BV0130 Administratieve dienstverlening
- BV0150 Internationale relaties
- BV0151 Deelneming aan internationale organisaties en conferenties
- BV0160 Hulp aan het buitenland
- BV0170 Binnengemeentelijke decentralisatie
- BV0171 Gemeentelijk/stedelijk wijkoverleg
- BV0190 Overig algemeen bestuur
- BV0450 Rechtspleging
- BV0500 Handel en middenstand
- BV0510 Nijverheid
- BV0530 Land-, tuin- & bosbouw
- BV0540 Visvangst
- BV0550 Werkgelegenheid
- BV0590 Overige economische zaken
- BV0790 Erediensten
- BV0791 Niet-confessionele levensbeschouwelijke gemeenschappen

Beleidsdomein: 02 Openbare domeinen, Milieu & Ruimtelijke ordening

- BV0114 Organisatiebeheersing
- BV0115 Welzijn op het werk
- BV0119 Overige algemene diensten
- BV0200 Wegen
- BV0210 Openbaar vervoer
- BV0220 Parkeren
- BV0290 Overige mobiliteit en verkeer
- BV0300 Ophalen en verwerken van huishoudelijk afval
- BV0309 Overig afval- en materialenbeheer
- BV0310 Beheer van regen- en afvalwater
- BV0319 Overig waterbeheer
- BV0320 Sanering van bodemverontreiniging
- BV0329 Overige vermindering van milieuverontreiniging
- BV0340 Aankoop, inrichting en beheer van natuur, groen en bos

- BV0341 Erosiebestrijding
- BV0349 Overige bescherming van biodiversiteit, landschappen en bodem
- BV0350 Klimaat en energie
- BV0380 Participatie en sensibilisatie
- BV0381 Geïntegreerde milieuprojecten
- BV0390 Overige milieubescherming
- BV0600 Ruimtelijke planning
- BV0610 Gebiedsontwikkeling
- BV0620 Grondbeleid voor wonen
- BV0621 Bestrijding van krotwoningen
- BV0622 Woonwagenterreinen
- BV0629 Overig woonbeleid
- BV0630 Watervoorziening
- BV0640 Elektriciteitsvoorziening
- BV0650 Gasvoorziening
- BV0660 Communicatievoorzieningen
- BV0670 Straatverlichting
- BV0680 Groene ruimte
- BV0690 Overige nutsvoorzieningen
- BV0990 Begraafplaatsen
- BV0991 Crematoria
- BV0992 Lijkbezorging

Beleidsdomein: 03 Vrije tijd & Onderwijs

- BV0520 Toerisme - Onthaal en promotie
- BV0521 Toerisme - Sectorondersteuning
- BV0522 Toerisme - Infrastructuur
- BV0529 Overige activiteiten inzake toerisme
- BV0700 Musea
- BV0701 Cultuurcentrum
- BV0702 Schouwburg, concertgebouw, opera
- BV0703 Openbare bibliotheken
- BV0704 Gespecialiseerde bibliotheken
- BV0705 Gemeenschapscentrum
- BV0709 Overige culturele instellingen
- BV0710 Feesten en plechtigheden
- BV0711 Openluchtrecreatie
- BV0712 Festivals
- BV0719 Overige evenementen
- BV0720 Monumentenzorg
- BV0721 Archeologie
- BV0729 Overig beleid inzake het erfgoed
- BV0739 Overig kunst- en cultuurbeleid
- BV0740 Sportsector- en verenigingsondersteuning
- BV0741 Sportpromotie en -evenementen
- BV0742 Sportinfrastructuur
- BV0749 Overig sportbeleid
- BV0750 Jeugdsector- en verenigingsondersteuning
- BV0751 Gemeentelijke dienstverlening gericht op kinderen & jongeren
- BV0752 Infrastructuur en faciliteiten ten behoeve van kinderen en jongeren
- BV0759 Overige activiteiten met betrekking tot jeugd
- BV0800 Gewoon basisonderwijs
- BV0801 Buitengewoon basisonderwijs
- BV0810 Gewoon secundair onderwijs
- BV0814 Leren en werken
- BV0815 Buitengewoon secundair onderwijs
- BV0820 Deeltijds kunstonderwijs
- BV0830 Centra voor volwassenenonderwijs
- BV0835 Hoger onderwijs
- BV0860 Centra voor leerlingenbegeleiding

- BV0862 Huisvesting voor schoolgaanden
- BV0869 Overige ondersteunende diensten voor het onderwijs
- BV0870 Sociale voordelen
- BV0879 Andere voordelen
- BV0889 Ondersteunende diensten voor het algemeen onderwijsbeleid

Beleidsdomein: 04 Veiligheid

- BV0400 Politiediensten
- BV0410 Brandweer
- BV0420 Dienst 100
- BV0430 Civiele bescherming
- BV0440 Overige hulpdiensten
- BV0460 Kinderbescherming
- BV0470 Dierenbescherming
- BV0480 Bestuurlijke preventie (incl. GAS)
- BV0490 Overige elementen van openbare orde en veiligheid

Beleidsdomein: 05 Welzijn en gezin

- BV0910 Woningen voor personen met een handicap
- BV0911 Diensten en voorzieningen voor personen met een handicap
- BV0919 Overige activiteiten inzake ziekte en invaliditeit
- BV0920 Werkloosheid
- BV0940 Jeugdvoorzieningen
- BV0941 Gezinsvervangende tehuizen
- BV0942 Onderhoudsgelden
- BV0943 Gezinshulp
- BV0944 Preventieve gezinsondersteuning
- BV0945 Kinderopvang
- BV0946 Thuisbezorgde maaltijden
- BV0947 Klusjesdienst
- BV0948 Poetsdienst
- BV0949 Overige gezinshulp
- BV0950 Ouderenwoningen
- BV0951 Dienstencentra
- BV0952 Assistentiewoningen
- BV0953 Woon- en zorgcentra
- BV0954 Dagzorgcentra
- BV0959 Overige verrichtingen betreffende ouderen
- BV0980 Sociale geneeskunde
- BV0982 Ziekenhuizen
- BV0983 Andere verpleeg- en verzorgingsinrichtingen
- BV0984 Ontsmetting en openbare reiniging
- BV0985 Gezondheids promotie en ziektepreventie
- BV0986 Eerstelijnsgezondheidszorg
- BV0989 Overige dienstverlening inzake volksgezondheid

Beleidsdomein: 06 Zorg

- BV0900 Sociale bijstand
- BV0901 Voorschotten
- BV0902 Integratie van personen met vreemde herkomst
- BV0903 Lokale opvanginitiatieven voor asielzoekers
- BV0904 Activering van tewerkstelling
- BV0905 Dienst voor juridische informatie en advies
- BV0909 Overige verrichtingen inzake sociaal beleid
- BV0930 Sociale huisvesting



Fiscaliteit

Gemeentebestuur Linter (NIS 24133)
Helen-Bosstraa 43 - 3350 LINTER

Algemeen directeur : Rina Janssens
Financieel directeur : Hans Bergé

A. Aanslagvoet van de aanvullende belasting op personenbelasting en de aanslagvoet van de opcentiemen op de onroerende voorheffing

	2020	2021	2022	2023	2024	2025
Aanslagvoet aanvullende belasting op de personenbelasting	8,00%	8,00%	8,00%	8,00%	8,00%	8,00%
Aanslagvoet opcentiemen onroerende voorheffing	920	920	920	920	920	920

De onroerende voorheffing is een gewestbelasting, gevestigd op het kadastraal inkomen van onroerende goederen: gronden, woningen, gebouwen en sommige bedrijfsuitrusting.

Gemeenten en provincies vestigen **opcentiemen** op de gewestelijke basisbelasting. Dit gebeurt door een beslissing van hun Raad die uiterlijk op 31 januari van het aanslagjaar moet genomen zijn. De opcentiemen worden samen met de basisbelasting ingevorderd door de Vlaamse Belastingdienst en later doorgestort naar de provincies en de gemeenten.

B. Verwijzing naar de publicatie van de belastingreglementen

<https://www.linter.be/belasting-en-retributiereglementen>

C. Overzicht van de belastingen waarvan de aanslagvoet zal gewijzigd worden tijdens de looptijd van het meerjarenplan

Tijdens de looptijd van het meerjarenplan 2020-2025 zal geen aanslagvoet gewijzigd worden.



Fiscaliteit

Gemeentebestuur Linter (NIS 24133)
Helen-Bosstraat(ORS) 43 - 3350 LINTER

Algemeen directeur : Rina Janssens
Financieel directeur : Hans Bergé

D. (A) Overzicht van de jaarlijkse opbrengst van elke door het bestuur geheven belastingssoort

A.R.	Omschrijving	2021 (REK)	2022	2023	2024	2025
7300000	Opcentiemen op de onroerende voorheffing	€ 2.089.095	€ 2.109.994	€ 2.138.839	€ 2.185.893	€ 2.233.983
7301000	Aanvullende belasting op de personenbelasting	€ 2.682.708	€ 2.597.020	€ 2.671.201	€ 2.756.472	€ 2.844.507
7302000	Motorrijtuigen	€ 123.834	€ 125.786	€ 128.931	€ 132.154	€ 135.458
7309000	Andere aanvullende belastingen	€ 1.400	€ 1.000	€ 1.000	€ 1.000	€ 1.000
7315000	Afgifte identiteitsbewijzen/paspoorten/trouwboekjes/uittreksels	€ 23.921	€ 50.000	€ 50.000	€ 50.000	€ 50.000
7316000	Aanvragen omgevingsvergunning	€ 1.696	€ 1.100	€ 11.000	€ 11.000	€ 11.000
7318000	Andere belastingen op de afgifte van administratieve stukken	€ 53.831	€ 75.000	€ 75.000	€ 75.000	€ 75.000
7331100	Begraving / bijzetting / verstrooiing	€ 1.050	€ 1.500	€ 1.500	€ 1.500	€ 1.500
7331400	Ontgraving		€ 500	€ 500	€ 500	€ 500
7332300	Afgifte pmd-zakken, gft-zakken, enz.	€ 3.803	€ 17.000	€ 17.000	€ 17.000	€ 17.000
7332800	Sluikstorten		€ 750	€ 750	€ 750	€ 750
7341500	Diensten verhuur voertuigen met bestuurder		€ 2.500	€ 2.500	€ 2.500	€ 2.500
7342400	Verspreiding kosteloos reclamedrukwerk	€ 36.087	€ 65.000	€ 65.000	€ 65.000	€ 65.000
7361000	Andere inname openbaar domein		€ 500	€ 500	€ 500	€ 500
7369900	Andere belastingen op het gebruik van het openbaar domein	€ 22.569	€ 15.000	€ 15.000	€ 15.000	€ 15.000
7373000	Ontbreken van parkeerplaatsen		€ 2.500	€ 2.500	€ 2.500	€ 2.500
7374000	Leegstaande woningen en gebouwen	€ 24.813	€ 25.000	€ 25.000	€ 25.000	€ 25.000
7375000	Krotten / verwaarloosde, ongeschikte of onbewoonbare woningen	€ 3.656				
7376000	Leegstand / verkrotting bedrijfsruimten	€ 3.700				

D. (B) Overzicht van de jaarlijkse opbrengst van elke door het bestuur geheven retributiesoort

A.R.	Omschrijving	2021 (REK)	2022	2023	2024	2025
7000000	Positieve fracties afval	€ 1.185	€ 30.000	€ 30.000	€ 30.000	€ 30.000
7000001	Naamplaatjes en foto's urneveld en columbaria	€ 10.200	€ 7.000	€ 7.000	€ 7.000	€ 7.000
7000002	Opbrengsten warme maaltijden	€ 106.429	€ 98.940	€ 98.940	€ 98.940	€ 98.940
7000003	Retributie urnekelders		€ 25.000	€ 25.000	€ 25.000	€ 25.000
7009999	Opbrengsten uit andere verkopen	€ 2.079	€ 4.650	€ 4.650	€ 4.650	€ 4.650
7010000	Inschrijvingsgelden en toegangsgelden	€ 13.615	€ 20.400	€ 20.400	€ 20.400	€ 20.400
7020000	Publiciteit gemeentelijk infoblad	€ 520	€ 500	€ 500	€ 500	€ 500
7020001	Uitleengelden bibliotheek	€ 856	€ 1.500	€ 1.500	€ 1.500	€ 1.500
7020002	Opbrengsten poetsdienst	€ 97.077	€ 102.000	€ 102.000	€ 102.000	€ 102.000
7029999	Opbrengsten uit andere prestaties		€ 4.100	€ 4.100	€ 4.100	€ 4.100
7040000	DIFTAR	€ 482.016	€ 350.000	€ 350.000	€ 350.000	€ 350.000
7050000	Opbrengsten uit verhuur gebouwen en terreinen	€ 15.381	€ 19.700	€ 35.700	€ 19.700	€ 19.700
7051000	Opbrengsten uit verpachtingen	€ 14.509	€ 16.000	€ 16.000	€ 16.000	€ 16.000
7060000	Opbrengsten uit concessies	€ 13.500	€ 15.000	€ 15.000	€ 15.000	€ 15.000
7060001	Opbrengsten uit jachtrechten	€ 1.036	€ 500	€ 500	€ 500	€ 500



Personeel: Aantal werknemers (koppen)

Periode: 2022

Gemeente en OCMW Linter (0207.368.380)

Helen-Bosstraat(ORS) 43 - 3350 Linter

Algemeen directeur: Rina Janssens

Financieel directeur: Hans Bergé

	2022
Vastbenoemd	15,00
Niveau A	2,00
Niveau B	6,00
Niveau C	5,00
Niveau D	2,00
Contractueel	68,00
Niveau B	8,00
Niveau C	5,00
Niveau D	9,00
Niveau E	46,00
TOTAAL	83,00
Niveau A	2,00
Niveau B	14,00
Niveau C	10,00
Niveau D	11,00
Niveau E	46,00



Personeel: Aantal voltijds equivalenten (VTE)

Periode: 2022

Gemeente en OCMW Linter (0207.368.380)

Helen-Bosstraat(ORS) 43 - 3350 Linter

Algemeen directeur: Rina Janssens

Financieel directeur: Hans Bergé

	2022
Vastbenoemd	13,09
Niveau A	2,00
Niveau B	4,70
Niveau C	4,39
Niveau D	2,00
Contractueel	46,19
Niveau B	5,54
Niveau C	2,64
Niveau D	7,62
Niveau E	30,39
TOTAAL	59,28
Niveau A	2,00
Niveau B	10,24
Niveau C	7,03
Niveau D	9,62
Niveau E	30,39

Overzicht van de verbonden entiteiten

Financiële vaste activa (deelnemingen)

- De Watergroep
- Intergas
- Creadiv
- Interleuven
- De Lijn
- Intergemeentelijk crematorium Hofheide
- RIOBRA
- PBE
- Sociale Huisvesting regio Landen
- EthiasCo (gemeente & OCMW)
- Ecowerf
- Fluvius
- TMVS (vanaf 1/1/2021)

Andere entiteiten waarvoor het bestuur de wettelijke, statutaire of feitelijke verplichting heeft om rechtstreeks of onrechtstreeks tussen te komen in verliezen of tekorten

- Kerkfabriek Sint-Pancratius (Melkwezer)
- Kerkfabriek Sint-Mauritius (Neerhespen)
- Kerkfabriek Sint-Foillanus (Neerlinter)
- Kerkfabriek Sint-Pieter (Orsmaal)
- Kerkfabriek O.L.V.-Heilig Hart (Drieslinter)
- Kerkfabriek Sint-Kwinten (Wommersom)
- Hulpverleningszone Oost
- Politiezone Getevallei
- Beter Wonen aan de Gete
- Sacha



Lijst van te verstrekken werkings -en investeringssubsidies per beleidsveld

Planningsrapport: Meerjarenplanaanpassing 9 2020 - 2025(BP2020_2025-6)

Periode: 2022 - 2025

Laatste inschrijvingsnummer: 40921

Gemeentebestuur Linter (0207.368.380)

Helen-Bosstraat(ORS) 43 - 3350 Linter

Algemeen directeur: Rina Janssens

OCMW Linter (0213.327.744)

Helen-Bosstraat 43 - 3350 Linter

Financieel directeur: Hans Bergé

Beleidsveld en registraties	Werkingssubsidie	Investeringssubsidie	Totaal
Beleidsveld 0050	2.500,00	0,00	2.500,00
BP2020_2025-6/2022/AC-04-3-06/0050-00/6497001/GEMEENTE/CBS/800/IP-GEEN/U: Werkingssubsidie RLZH	2.500,00	0,00	2.500,00
Beleidsveld 0300	32.804,13	0,00	32.804,13
BP2020_2025-6/2022/GBB-CBS/0300-00/6498000/GEMEENTE/CBS/500/IP-GEEN/U: Specifieke werkingssubsidies aan gezinnen	7.959,06	0,00	7.959,06
BP2020_2025-6/2023/GBB-CBS/0300-00/6498000/GEMEENTE/CBS/500/IP-GEEN/U: Specifieke werkingssubsidies aan gezinnen	8.118,24	0,00	8.118,24
BP2020_2025-6/2024/GBB-CBS/0300-00/6498000/GEMEENTE/CBS/500/IP-GEEN/U: Specifieke werkingssubsidies aan gezinnen	8.280,61	0,00	8.280,61
BP2020_2025-6/2025/GBB-CBS/0300-00/6498000/GEMEENTE/CBS/500/IP-GEEN/U: Specifieke werkingssubsidies aan gezinnen	8.446,22	0,00	8.446,22
Beleidsveld 0309	2.000,00	0,00	2.000,00
BP2020_2025-6/2022/AC-04-5-03/0309-00/6498000/GEMEENTE/CBS/500/IP-GEEN/U: Specifieke werkingssubsidies aan gezinnen	500,00	0,00	500,00
BP2020_2025-6/2023/AC-04-5-03/0309-00/6498000/GEMEENTE/CBS/500/IP-GEEN/U: Specifieke werkingssubsidies aan gezinnen	500,00	0,00	500,00
BP2020_2025-6/2024/AC-04-5-03/0309-00/6498000/GEMEENTE/CBS/500/IP-GEEN/U: Specifieke werkingssubsidies aan gezinnen	500,00	0,00	500,00
BP2020_2025-6/2025/AC-04-5-03/0309-00/6498000/GEMEENTE/CBS/500/IP-GEEN/U: Specifieke werkingssubsidies aan gezinnen	500,00	0,00	500,00
Beleidsveld 0310	10.934,71	0,00	10.934,71
BP2020_2025-6/2022/GBB-CBS/0310-00/6498000/GEMEENTE/CBS/500/IP-GEEN/U: Specifieke werkingssubsidies aan gezinnen	2.653,02	0,00	2.653,02
BP2020_2025-6/2023/GBB-CBS/0310-00/6498000/GEMEENTE/CBS/500/IP-GEEN/U: Specifieke werkingssubsidies aan gezinnen	2.706,08	0,00	2.706,08
BP2020_2025-6/2024/GBB-CBS/0310-00/6498000/GEMEENTE/CBS/500/IP-GEEN/U: Specifieke werkingssubsidies aan gezinnen	2.760,20	0,00	2.760,20
BP2020_2025-6/2025/GBB-CBS/0310-00/6498000/GEMEENTE/CBS/500/IP-GEEN/U: Specifieke werkingssubsidies aan gezinnen	2.815,41	0,00	2.815,41
Beleidsveld 0340	0,00	25.000,00	25.000,00
BP2020_2025-6/2022/AC-04-3-03/0340-00/6640003/GEMEENTE/CBS/400/IP-GEEN/U: Toegestane investeringssubsidies - Provincie Vlaams-Brabant	0,00	25.000,00	25.000,00
BP2020_2025-6/2023/AC-04-3-03/0340-00/6640003/GEMEENTE/CBS/400/IP-	0,00	0,00	0,00

Beleidsveld en registraties	Werkingssubsidie	Investeringssubsidie	Totaal
GEEN/U: Toegestane investeringssubsidies - Provincie Vlaams-Brabant			
BP2020_2025-6/2024/AC-04-3-03/0340-00/6640003/GEMEENTE/CBS/400/IP-GEEN/U: Toegestane investeringssubsidies - Provincie Vlaams-Brabant	0,00	0,00	0,00
BP2020_2025-6/2025/AC-04-3-03/0340-00/6640003/GEMEENTE/CBS/400/IP-GEEN/U: Toegestane investeringssubsidies - Provincie Vlaams-Brabant	0,00	0,00	0,00
Beleidsveld 0349	1.500,00	0,00	1.500,00
BP2020_2025-6/2022/AC-04-3-01/0349-00/6497001/GEMEENTE/CBS/800/IP-GEEN/U: Werkingssubsidie RLZH	0,00	0,00	0,00
BP2020_2025-6/2022/AC-04-3-04/0349-00/6499001/GEMEENTE/CBS/600/IP-GEEN/U: Werkingssubsidie project 'dorpsbronbeek'	1.500,00	0,00	1.500,00
BP2020_2025-6/2023/AC-04-3-01/0349-00/6497001/GEMEENTE/CBS/800/IP-GEEN/U: Werkingssubsidie RLZH	0,00	0,00	0,00
BP2020_2025-6/2023/AC-04-3-04/0349-00/6499001/GEMEENTE/CBS/600/IP-GEEN/U: Werkingssubsidie project 'dorpsbronbeek'	0,00	0,00	0,00
BP2020_2025-6/2024/AC-04-3-01/0349-00/6497001/GEMEENTE/CBS/800/IP-GEEN/U: Werkingssubsidie RLZH	0,00	0,00	0,00
BP2020_2025-6/2024/AC-04-3-04/0349-00/6499001/GEMEENTE/CBS/600/IP-GEEN/U: Werkingssubsidie project 'dorpsbronbeek'	0,00	0,00	0,00
BP2020_2025-6/2025/AC-04-3-01/0349-00/6497001/GEMEENTE/CBS/800/IP-GEEN/U: Werkingssubsidie RLZH	0,00	0,00	0,00
BP2020_2025-6/2025/AC-04-3-04/0349-00/6499001/GEMEENTE/CBS/600/IP-GEEN/U: Werkingssubsidie project 'dorpsbronbeek'	0,00	0,00	0,00
Beleidsveld 0350	16.183,25	0,00	16.183,25
BP2020_2025-6/2022/AC-04-4-04/0350-00/6492000/GEMEENTE/CBS/440/IP-GEEN/U: Algemene werkingssubsidies aan intergemeentelijke samenwerkingsverbanden	3.061,60	0,00	3.061,60
BP2020_2025-6/2022/GBB-CBS/0350-00/6499999/GEMEENTE/CBS/500/IP-GEEN/U: Overige specifieke werkingssubsidies	3.183,62	0,00	3.183,62
BP2020_2025-6/2023/GBB-CBS/0350-00/6499999/GEMEENTE/CBS/500/IP-GEEN/U: Overige specifieke werkingssubsidies	3.247,30	0,00	3.247,30
BP2020_2025-6/2024/GBB-CBS/0350-00/6499999/GEMEENTE/CBS/500/IP-GEEN/U: Overige specifieke werkingssubsidies	3.312,24	0,00	3.312,24
BP2020_2025-6/2025/GBB-CBS/0350-00/6499999/GEMEENTE/CBS/500/IP-GEEN/U: Overige specifieke werkingssubsidies	3.378,49	0,00	3.378,49
Beleidsveld 0400	3.119.122,30	0,00	3.119.122,30
BP2020_2025-6/2022/AC-01-5-01/0400-00/6490001/GEMEENTE/CBS/460/IP-GEEN/U: Werkingsstoelage politiezone	773.300,60	0,00	773.300,60
BP2020_2025-6/2023/AC-01-5-01/0400-00/6490001/GEMEENTE/CBS/460/IP-GEEN/U: Werkingsstoelage politiezone	777.087,79	0,00	777.087,79
BP2020_2025-6/2024/AC-01-5-01/0400-00/6490001/GEMEENTE/CBS/460/IP-GEEN/U: Werkingsstoelage politiezone	783.017,98	0,00	783.017,98
BP2020_2025-6/2025/AC-01-5-01/0400-00/6490001/GEMEENTE/CBS/460/IP-GEEN/U: Werkingsstoelage politiezone	785.715,93	0,00	785.715,93
Beleidsveld 0410	1.157.496,00	283.580,60	1.441.076,60
BP2020_2025-6/2022/GBB-CBS/0410-00/6490002/GEMEENTE/CBS/470/IP-GEEN/U: Werkingsstoelage hulpverleningszone Oost Vlaams-Brabant	276.673,00	0,00	276.673,00
BP2020_2025-6/2022/GBB-CBS/0410-00/6640000/GEMEENTE/CBS/470/IP-GEEN/U: Toegestane investeringssubsidies - Hulpverleningszone	0,00	168.800,60	168.800,60

Beleidsveld en registraties	Werkingssubsidie	Investeringssubsidie	Totaal
BP2020_2025-6/2023/GBB-CBS/0410-00/6490002/GEMEENTE/CBS/470/IP-GEEN/U: Werkingsstoelage hulpverleningszone Oost Vlaams-Brabant	284.973,00	0,00	284.973,00
BP2020_2025-6/2023/GBB-CBS/0410-00/6640000/GEMEENTE/CBS/470/IP-GEEN/U: Toegestane investeringssubsidies - Hulpverleningszone	0,00	37.135,00	37.135,00
BP2020_2025-6/2024/GBB-CBS/0410-00/6490002/GEMEENTE/CBS/470/IP-GEEN/U: Werkingsstoelage hulpverleningszone Oost Vlaams-Brabant	293.522,00	0,00	293.522,00
BP2020_2025-6/2024/GBB-CBS/0410-00/6640000/GEMEENTE/CBS/470/IP-GEEN/U: Toegestane investeringssubsidies - Hulpverleningszone	0,00	38.249,00	38.249,00
BP2020_2025-6/2025/GBB-CBS/0410-00/6490002/GEMEENTE/CBS/470/IP-GEEN/U: Werkingsstoelage hulpverleningszone Oost Vlaams-Brabant	302.328,00	0,00	302.328,00
BP2020_2025-6/2025/GBB-CBS/0410-00/6640000/GEMEENTE/CBS/470/IP-GEEN/U: Toegestane investeringssubsidies - Hulpverleningszone	0,00	39.396,00	39.396,00
Beleidsveld 0440	2.000,00	0,00	2.000,00
BP2020_2025-6/2022/GBB-CBS/0440-00/6491009/GEMEENTE/CBS/800/IP-GEEN/U: Werkingssubsidie Rode Kruis en Oranje Kruis	500,00	0,00	500,00
BP2020_2025-6/2023/GBB-CBS/0440-00/6491009/GEMEENTE/CBS/800/IP-GEEN/U: Werkingssubsidie Rode Kruis en Oranje Kruis	500,00	0,00	500,00
BP2020_2025-6/2024/GBB-CBS/0440-00/6491009/GEMEENTE/CBS/800/IP-GEEN/U: Werkingssubsidie Rode Kruis en Oranje Kruis	500,00	0,00	500,00
BP2020_2025-6/2025/GBB-CBS/0440-00/6491009/GEMEENTE/CBS/800/IP-GEEN/U: Werkingssubsidie Rode Kruis en Oranje Kruis	500,00	0,00	500,00
Beleidsveld 0470	10.400,00	0,00	10.400,00
BP2020_2025-6/2022/GBB-CBS/0470-00/6491002/GEMEENTE/CBS/800/IP-GEEN/U: Werkingssubsidies dierenasiel	2.600,00	0,00	2.600,00
BP2020_2025-6/2023/GBB-CBS/0470-00/6491002/GEMEENTE/CBS/800/IP-GEEN/U: Werkingssubsidies dierenasiel	2.600,00	0,00	2.600,00
BP2020_2025-6/2024/GBB-CBS/0470-00/6491002/GEMEENTE/CBS/800/IP-GEEN/U: Werkingssubsidies dierenasiel	2.600,00	0,00	2.600,00
BP2020_2025-6/2025/GBB-CBS/0470-00/6491002/GEMEENTE/CBS/800/IP-GEEN/U: Werkingssubsidies dierenasiel	2.600,00	0,00	2.600,00
Beleidsveld 0490	102.850,10	0,00	102.850,10
BP2020_2025-6/2022/AC-01-5-02/0490-00/6496003/GEMEENTE/CBS/440/IP-GEEN/U: Werkingssubsidie intergemeentelijke noodplanningscoördinator	12.500,00	0,00	12.500,00
BP2020_2025-6/2022/GBB-CBS/0490-01/6496003/GEMEENTE/CBS/440/IP-GEEN/U: Werkingssubsidie intergemeentelijke noodplanningscoördinator	12.454,00	0,00	12.454,00
BP2020_2025-6/2023/AC-01-5-02/0490-00/6496003/GEMEENTE/CBS/440/IP-GEEN/U: Werkingssubsidie intergemeentelijke noodplanningscoördinator	12.750,00	0,00	12.750,00
BP2020_2025-6/2023/GBB-CBS/0490-01/6496003/GEMEENTE/CBS/440/IP-GEEN/U: Werkingssubsidie intergemeentelijke noodplanningscoördinator	12.703,00	0,00	12.703,00
BP2020_2025-6/2024/AC-01-5-02/0490-00/6496003/GEMEENTE/CBS/440/IP-GEEN/U: Werkingssubsidie intergemeentelijke noodplanningscoördinator	13.005,00	0,00	13.005,00
BP2020_2025-6/2024/GBB-CBS/0490-01/6496003/GEMEENTE/CBS/440/IP-GEEN/U: Werkingssubsidie intergemeentelijke noodplanningscoördinator	12.957,00	0,00	12.957,00
BP2020_2025-6/2025/AC-01-5-02/0490-00/6496003/GEMEENTE/CBS/440/IP-GEEN/U: Werkingssubsidie intergemeentelijke noodplanningscoördinator	13.265,10	0,00	13.265,10
BP2020_2025-6/2025/GBB-CBS/0490-01/6496003/GEMEENTE/CBS/440/IP-GEEN/U: Werkingssubsidie intergemeentelijke noodplanningscoördinator	13.216,00	0,00	13.216,00
Beleidsveld 0500	2.186,94	0,00	2.186,94

Beleidsveld en registraties	Werkingssubsidie	Investeringssubsidie	Totaal
BP2020_2025-6/2022/GBB-CBS/0500-00/6499999/GEMEENTE/CBS/500/IP-GEEN/U: Overige specifieke werkingssubsidies	530,60	0,00	530,60
BP2020_2025-6/2023/GBB-CBS/0500-00/6499999/GEMEENTE/CBS/500/IP-GEEN/U: Overige specifieke werkingssubsidies	541,22	0,00	541,22
BP2020_2025-6/2024/GBB-CBS/0500-00/6499999/GEMEENTE/CBS/500/IP-GEEN/U: Overige specifieke werkingssubsidies	552,04	0,00	552,04
BP2020_2025-6/2025/GBB-CBS/0500-00/6499999/GEMEENTE/CBS/500/IP-GEEN/U: Overige specifieke werkingssubsidies	563,08	0,00	563,08
Beleidsveld 0520	26.186,94	0,00	26.186,94
BP2020_2025-6/2022/GBB-CBS/0520-00/6492000/GEMEENTE/CBS/440/IP-GEEN/U: Algemene werkingssubsidies aan intergemeentelijke samenwerkingsverbanden	6.000,00	0,00	6.000,00
BP2020_2025-6/2022/GBB-CBS/0520-00/6499999/GEMEENTE/CBS/500/IP-GEEN/U: Overige specifieke werkingssubsidies	530,60	0,00	530,60
BP2020_2025-6/2023/GBB-CBS/0520-00/6492000/GEMEENTE/CBS/440/IP-GEEN/U: Algemene werkingssubsidies aan intergemeentelijke samenwerkingsverbanden	6.000,00	0,00	6.000,00
BP2020_2025-6/2023/GBB-CBS/0520-00/6499999/GEMEENTE/CBS/500/IP-GEEN/U: Overige specifieke werkingssubsidies	541,22	0,00	541,22
BP2020_2025-6/2024/GBB-CBS/0520-00/6492000/GEMEENTE/CBS/440/IP-GEEN/U: Algemene werkingssubsidies aan intergemeentelijke samenwerkingsverbanden	6.000,00	0,00	6.000,00
BP2020_2025-6/2024/GBB-CBS/0520-00/6499999/GEMEENTE/CBS/500/IP-GEEN/U: Overige specifieke werkingssubsidies	552,04	0,00	552,04
BP2020_2025-6/2025/GBB-CBS/0520-00/6492000/GEMEENTE/CBS/440/IP-GEEN/U: Algemene werkingssubsidies aan intergemeentelijke samenwerkingsverbanden	6.000,00	0,00	6.000,00
BP2020_2025-6/2025/GBB-CBS/0520-00/6499999/GEMEENTE/CBS/500/IP-GEEN/U: Overige specifieke werkingssubsidies	563,08	0,00	563,08
Beleidsveld 0600	164.401,00	0,00	164.401,00
BP2020_2025-6/2022/GBB-CBS/0600-00/6490004/GEMEENTE/CBS/410/IP-GEEN/U: Werkingstoelage IGECORO	3.500,00	0,00	3.500,00
BP2020_2025-6/2022/GBB-CBS/0600-00/6496005/GEMEENTE/CBS/410/IP-GEEN/U: Werkingssubsidie kwaliteitskamer RO	3.200,00	0,00	3.200,00
BP2020_2025-6/2022/GBB-CBS/0600-00/6496006/GEMEENTE/CBS/600/IP-GEEN/U: Werkingssubsidie ASKI (Aanwijzend Schatter Kadastraal Inkomen)	16.250,00	0,00	16.250,00
BP2020_2025-6/2022/GBB-CBS/0600-00/6496007/GEMEENTE/CBS/410/IP-GEEN/U: Werkingssubsidie Gemeente Kortenaken (dienst Omgeving)	25.500,00	0,00	25.500,00
BP2020_2025-6/2023/GBB-CBS/0600-00/6490004/GEMEENTE/CBS/410/IP-GEEN/U: Werkingstoelage IGECORO	3.500,00	0,00	3.500,00
BP2020_2025-6/2023/GBB-CBS/0600-00/6496005/GEMEENTE/CBS/410/IP-GEEN/U: Werkingssubsidie kwaliteitskamer RO	3.200,00	0,00	3.200,00
BP2020_2025-6/2023/GBB-CBS/0600-00/6496006/GEMEENTE/CBS/600/IP-GEEN/U: Werkingssubsidie ASKI (Aanwijzend Schatter Kadastraal Inkomen)	16.250,00	0,00	16.250,00
BP2020_2025-6/2023/GBB-CBS/0600-00/6496007/GEMEENTE/CBS/410/IP-GEEN/U: Werkingssubsidie Gemeente Kortenaken (dienst Omgeving)	26.010,00	0,00	26.010,00
BP2020_2025-6/2024/GBB-CBS/0600-00/6490004/GEMEENTE/CBS/410/IP-GEEN/U: Werkingstoelage IGECORO	3.500,00	0,00	3.500,00
BP2020_2025-6/2024/GBB-CBS/0600-00/6496005/GEMEENTE/CBS/410/IP-GEEN/U: Werkingssubsidie kwaliteitskamer RO	3.200,00	0,00	3.200,00
BP2020_2025-6/2024/GBB-CBS/0600-00/6496007/GEMEENTE/CBS/410/IP-GEEN/U: Werkingssubsidie Gemeente Kortenaken (dienst Omgeving)	26.530,20	0,00	26.530,20
BP2020_2025-6/2025/GBB-CBS/0600-00/6490004/GEMEENTE/CBS/410/IP-GEEN/U: Werkingstoelage IGECORO	3.500,00	0,00	3.500,00

Beleidsveld en registraties	Werkingssubsidie	Investeringssubsidie	Totaal
BP2020_2025-6/2025/GBB-CBS/0600-00/6496005/GEMEENTE/CBS/410/IP-GEEN/U: Werkingssubsidie kwaliteitskamer RO	3.200,00	0,00	3.200,00
BP2020_2025-6/2025/GBB-CBS/0600-00/6496007/GEMEENTE/CBS/410/IP-GEEN/U: Werkingssubsidie Gemeente Kortenaken (dienst Omgeving)	27.060,80	0,00	27.060,80
Beleidsveld 0610	12.000,00	0,00	12.000,00
BP2020_2025-6/2022/AC-03-1-01/0610-00/6497001/GEMEENTE/CBS/800/IP-GEEN/U: Werkingssubsidie RLZH	4.500,00	0,00	4.500,00
BP2020_2025-6/2023/AC-03-1-01/0610-00/6497001/GEMEENTE/CBS/800/IP-GEEN/U: Werkingssubsidie RLZH	4.500,00	0,00	4.500,00
BP2020_2025-6/2024/AC-03-1-01/0610-00/6497001/GEMEENTE/CBS/800/IP-GEEN/U: Werkingssubsidie RLZH	3.000,00	0,00	3.000,00
BP2020_2025-6/2025/AC-03-1-01/0610-00/6497001/GEMEENTE/CBS/800/IP-GEEN/U: Werkingssubsidie RLZH	0,00	0,00	0,00
Beleidsveld 0629	162.352,24	0,00	162.352,24
BP2020_2025-6/2022/AC-03-2-01/0629-01/6491003/GEMEENTE/CBS/440/IP-GEEN/U: Werkingssubsidies Beter wonen aan de gete	57.352,24	0,00	57.352,24
BP2020_2025-6/2023/AC-03-2-01/0629-01/6491003/GEMEENTE/CBS/440/IP-GEEN/U: Werkingssubsidies Beter wonen aan de gete	35.000,00	0,00	35.000,00
BP2020_2025-6/2024/AC-03-2-01/0629-01/6491003/GEMEENTE/CBS/440/IP-GEEN/U: Werkingssubsidies Beter wonen aan de gete	35.000,00	0,00	35.000,00
BP2020_2025-6/2025/AC-03-2-01/0629-01/6491003/GEMEENTE/CBS/440/IP-GEEN/U: Werkingssubsidies Beter wonen aan de gete	35.000,00	0,00	35.000,00
Beleidsveld 0709	35.750,00	0,00	35.750,00
BP2020_2025-6/2022/GBB-CBS/0709-00/6491200/GEMEENTE/CBS/500/IP-GEEN/U: Werkingssubsidies cultuur - culturele verenigingen	5.500,00	0,00	5.500,00
BP2020_2025-6/2022/GBB-CBS/0709-00/6491201/GEMEENTE/CBS/500/IP-GEEN/U: Werkingssubsidies cultuur - jeugdwerking	5.500,00	0,00	5.500,00
BP2020_2025-6/2023/GBB-CBS/0709-00/6491200/GEMEENTE/CBS/500/IP-GEEN/U: Werkingssubsidies cultuur - culturele verenigingen	5.500,00	0,00	5.500,00
BP2020_2025-6/2023/GBB-CBS/0709-00/6491201/GEMEENTE/CBS/500/IP-GEEN/U: Werkingssubsidies cultuur - jeugdwerking	2.750,00	0,00	2.750,00
BP2020_2025-6/2024/GBB-CBS/0709-00/6491200/GEMEENTE/CBS/500/IP-GEEN/U: Werkingssubsidies cultuur - culturele verenigingen	5.500,00	0,00	5.500,00
BP2020_2025-6/2024/GBB-CBS/0709-00/6491201/GEMEENTE/CBS/500/IP-GEEN/U: Werkingssubsidies cultuur - jeugdwerking	2.750,00	0,00	2.750,00
BP2020_2025-6/2025/GBB-CBS/0709-00/6491200/GEMEENTE/CBS/500/IP-GEEN/U: Werkingssubsidies cultuur - culturele verenigingen	5.500,00	0,00	5.500,00
BP2020_2025-6/2025/GBB-CBS/0709-00/6491201/GEMEENTE/CBS/500/IP-GEEN/U: Werkingssubsidies cultuur - jeugdwerking	2.750,00	0,00	2.750,00
Beleidsveld 0711	26.032,07	0,00	26.032,07
BP2020_2025-6/2022/AC-04-3-05/0711-00/6497001/GEMEENTE/CBS/800/IP-GEEN/U: Werkingssubsidie RLZH	2.500,00	0,00	2.500,00
BP2020_2025-6/2022/GBB-CBS/0711-00/6492000/GEMEENTE/CBS/440/IP-GEEN/U: Algemene werkingssubsidies aan intergemeentelijke samenwerkingsverbanden	5.583,01	0,00	5.583,01
BP2020_2025-6/2023/GBB-CBS/0711-00/6492000/GEMEENTE/CBS/440/IP-GEEN/U: Algemene werkingssubsidies aan intergemeentelijke samenwerkingsverbanden	5.778,42	0,00	5.778,42

Beleidsveld en registraties	Werkingssubsidie	Investeringssubsidie	Totaal
BP2020_2025-6/2024/GBB-CBS/0711-00/6492000/GEMEENTE/CBS/440/IP-GEEN/U: Algemene werkingssubsidies aan intergemeentelijke samenwerkingsverbanden	5.980,66	0,00	5.980,66
BP2020_2025-6/2025/GBB-CBS/0711-00/6492000/GEMEENTE/CBS/440/IP-GEEN/U: Algemene werkingssubsidies aan intergemeentelijke samenwerkingsverbanden	6.189,98	0,00	6.189,98
Beleidsveld 0719	12.000,00	0,00	12.000,00
BP2020_2025-6/2022/AC-05-2-02/0719-00/6491200/GEMEENTE/CBS/500/IP-GEEN/U: Werkingssubsidies cultuur - culturele verenigingen	3.000,00	0,00	3.000,00
BP2020_2025-6/2023/AC-05-2-02/0719-00/6491200/GEMEENTE/CBS/500/IP-GEEN/U: Werkingssubsidies cultuur - culturele verenigingen	3.000,00	0,00	3.000,00
BP2020_2025-6/2024/AC-05-2-02/0719-00/6491200/GEMEENTE/CBS/500/IP-GEEN/U: Werkingssubsidies cultuur - culturele verenigingen	3.000,00	0,00	3.000,00
BP2020_2025-6/2025/AC-05-2-02/0719-00/6491200/GEMEENTE/CBS/500/IP-GEEN/U: Werkingssubsidies cultuur - culturele verenigingen	3.000,00	0,00	3.000,00
Beleidsveld 0721	16.277,13	0,00	16.277,13
BP2020_2025-6/2022/GBB-CBS/0721-00/6492000/GEMEENTE/CBS/440/IP-GEEN/U: Algemene werkingssubsidies aan intergemeentelijke samenwerkingsverbanden	3.861,77	0,00	3.861,77
BP2020_2025-6/2023/GBB-CBS/0721-00/6492000/GEMEENTE/CBS/440/IP-GEEN/U: Algemene werkingssubsidies aan intergemeentelijke samenwerkingsverbanden	3.996,93	0,00	3.996,93
BP2020_2025-6/2024/GBB-CBS/0721-00/6492000/GEMEENTE/CBS/440/IP-GEEN/U: Algemene werkingssubsidies aan intergemeentelijke samenwerkingsverbanden	4.136,82	0,00	4.136,82
BP2020_2025-6/2025/GBB-CBS/0721-00/6492000/GEMEENTE/CBS/440/IP-GEEN/U: Algemene werkingssubsidies aan intergemeentelijke samenwerkingsverbanden	4.281,61	0,00	4.281,61
Beleidsveld 0729	15.056,39	5.000,00	20.056,39
BP2020_2025-6/2022/AC-04-3-02/0729-00/6640001/GEMEENTE/CBS/800/IP-GEEN/U: Toegestane investeringssubsidies - RLZH	0,00	5.000,00	5.000,00
BP2020_2025-6/2022/GBB-CBS/0729-00/6492000/GEMEENTE/CBS/440/IP-GEEN/U: Algemene werkingssubsidies aan intergemeentelijke samenwerkingsverbanden	3.627,73	0,00	3.627,73
BP2020_2025-6/2023/AC-04-3-02/0729-00/6640001/GEMEENTE/CBS/800/IP-GEEN/U: Toegestane investeringssubsidies - RLZH	0,00	0,00	0,00
BP2020_2025-6/2023/GBB-CBS/0729-00/6492000/GEMEENTE/CBS/440/IP-GEEN/U: Algemene werkingssubsidies aan intergemeentelijke samenwerkingsverbanden	3.716,55	0,00	3.716,55
BP2020_2025-6/2024/AC-04-3-02/0729-00/6640001/GEMEENTE/CBS/800/IP-GEEN/U: Toegestane investeringssubsidies - RLZH	0,00	0,00	0,00
BP2020_2025-6/2024/GBB-CBS/0729-00/6492000/GEMEENTE/CBS/440/IP-GEEN/U: Algemene werkingssubsidies aan intergemeentelijke samenwerkingsverbanden	3.808,48	0,00	3.808,48
BP2020_2025-6/2025/AC-04-3-02/0729-00/6640001/GEMEENTE/CBS/800/IP-GEEN/U: Toegestane investeringssubsidies - RLZH	0,00	0,00	0,00
BP2020_2025-6/2025/GBB-CBS/0729-00/6492000/GEMEENTE/CBS/440/IP-GEEN/U: Algemene werkingssubsidies aan intergemeentelijke samenwerkingsverbanden	3.903,63	0,00	3.903,63
Beleidsveld 0740	46.975,91	0,00	46.975,91

Beleidsveld en registraties	Werkingssubsidie	Investeringssubsidie	Totaal
BP2020_2025-6/2022/GBB-CBS/0740-00/6491400/GEMEENTE/CBS/500/IP-GEEN/U: Werkingssubsidies sport - sportverenigingen	8.000,00	0,00	8.000,00
BP2020_2025-6/2022/GBB-CBS/0740-00/6491401/GEMEENTE/CBS/500/IP-GEEN/U: Werkingssubsidies sport - jeugdwerking	2.000,00	0,00	2.000,00
BP2020_2025-6/2022/GBB-CBS/0740-00/6492000/GEMEENTE/CBS/440/IP-GEEN/U: Algemene werkingssubsidies aan intergemeentelijke samenwerkingsverbanden	1.655,04	0,00	1.655,04
BP2020_2025-6/2023/GBB-CBS/0740-00/6491400/GEMEENTE/CBS/500/IP-GEEN/U: Werkingssubsidies sport - sportverenigingen	8.000,00	0,00	8.000,00
BP2020_2025-6/2023/GBB-CBS/0740-00/6491401/GEMEENTE/CBS/500/IP-GEEN/U: Werkingssubsidies sport - jeugdwerking	2.000,00	0,00	2.000,00
BP2020_2025-6/2023/GBB-CBS/0740-00/6492000/GEMEENTE/CBS/440/IP-GEEN/U: Algemene werkingssubsidies aan intergemeentelijke samenwerkingsverbanden	1.712,97	0,00	1.712,97
BP2020_2025-6/2024/GBB-CBS/0740-00/6491400/GEMEENTE/CBS/500/IP-GEEN/U: Werkingssubsidies sport - sportverenigingen	8.000,00	0,00	8.000,00
BP2020_2025-6/2024/GBB-CBS/0740-00/6491401/GEMEENTE/CBS/500/IP-GEEN/U: Werkingssubsidies sport - jeugdwerking	2.000,00	0,00	2.000,00
BP2020_2025-6/2024/GBB-CBS/0740-00/6492000/GEMEENTE/CBS/440/IP-GEEN/U: Algemene werkingssubsidies aan intergemeentelijke samenwerkingsverbanden	1.772,92	0,00	1.772,92
BP2020_2025-6/2025/GBB-CBS/0740-00/6491400/GEMEENTE/CBS/500/IP-GEEN/U: Werkingssubsidies sport - sportverenigingen	8.000,00	0,00	8.000,00
BP2020_2025-6/2025/GBB-CBS/0740-00/6491401/GEMEENTE/CBS/500/IP-GEEN/U: Werkingssubsidies sport - jeugdwerking	2.000,00	0,00	2.000,00
BP2020_2025-6/2025/GBB-CBS/0740-00/6492000/GEMEENTE/CBS/440/IP-GEEN/U: Algemene werkingssubsidies aan intergemeentelijke samenwerkingsverbanden	1.834,98	0,00	1.834,98
Beleidsveld 0741	18.679,87	0,00	18.679,87
BP2020_2025-6/2022/GBB-CBS/0741-00/6491402/GEMEENTE/CBS/500/IP-GEEN/U: Werkingssubsidies sport - sportpromotie	2.971,38	0,00	2.971,38
BP2020_2025-6/2022/GBB-CBS/0741-00/6492000/GEMEENTE/CBS/440/IP-GEEN/U: Algemene werkingssubsidies aan intergemeentelijke samenwerkingsverbanden	1.561,00	0,00	1.561,00
BP2020_2025-6/2023/GBB-CBS/0741-00/6491402/GEMEENTE/CBS/500/IP-GEEN/U: Werkingssubsidies sport - sportpromotie	3.030,81	0,00	3.030,81
BP2020_2025-6/2023/GBB-CBS/0741-00/6492000/GEMEENTE/CBS/440/IP-GEEN/U: Algemene werkingssubsidies aan intergemeentelijke samenwerkingsverbanden	1.592,00	0,00	1.592,00
BP2020_2025-6/2024/GBB-CBS/0741-00/6491402/GEMEENTE/CBS/500/IP-GEEN/U: Werkingssubsidies sport - sportpromotie	3.091,43	0,00	3.091,43
BP2020_2025-6/2024/GBB-CBS/0741-00/6492000/GEMEENTE/CBS/440/IP-GEEN/U: Algemene werkingssubsidies aan intergemeentelijke samenwerkingsverbanden	1.624,00	0,00	1.624,00
BP2020_2025-6/2025/GBB-CBS/0741-00/6491402/GEMEENTE/CBS/500/IP-GEEN/U: Werkingssubsidies sport - sportpromotie	3.153,25	0,00	3.153,25
BP2020_2025-6/2025/GBB-CBS/0741-00/6492000/GEMEENTE/CBS/440/IP-GEEN/U: Algemene werkingssubsidies aan intergemeentelijke samenwerkingsverbanden	1.656,00	0,00	1.656,00
Beleidsveld 0750	58.749,30	0,00	58.749,30
BP2020_2025-6/2022/GBB-CBS/0750-00/6491100/GEMEENTE/CBS/500/IP-GEEN/U: Werkingssubsidies jeugd - jeugdverenigingen	14.106,00	0,00	14.106,00
BP2020_2025-6/2022/GBB-CBS/0750-00/6491201/GEMEENTE/CBS/500/IP-GEEN/U: Werkingssubsidies cultuur - jeugdwerking	0,00	0,00	0,00
BP2020_2025-6/2022/GBB-CBS/0750-00/6492000/GEMEENTE/CBS/440/IP-GEEN/U: Algemene werkingssubsidies aan intergemeentelijke samenwerkingsverbanden	551,68	0,00	551,68

Beleidsveld en registraties	Werkingssubsidie	Investeringssubsidie	Totaal
GEEN/U: Algemene werkingsubsidies aan intergemeentelijke samenwerkingsverbanden			
BP2020_2025-6/2023/GBB-CBS/0750-00/6491100/GEMEENTE/CBS/500/IP-GEEN/U: Werkingsubsidies jeugd - jeugdverenigingen	14.106,00	0,00	14.106,00
BP2020_2025-6/2023/GBB-CBS/0750-00/6491201/GEMEENTE/CBS/500/IP-GEEN/U: Werkingsubsidies cultuur - jeugdwerking	0,00	0,00	0,00
BP2020_2025-6/2023/GBB-CBS/0750-00/6492000/GEMEENTE/CBS/440/IP-GEEN/U: Algemene werkingsubsidies aan intergemeentelijke samenwerkingsverbanden	570,99	0,00	570,99
BP2020_2025-6/2024/GBB-CBS/0750-00/6491100/GEMEENTE/CBS/500/IP-GEEN/U: Werkingsubsidies jeugd - jeugdverenigingen	14.106,00	0,00	14.106,00
BP2020_2025-6/2024/GBB-CBS/0750-00/6491201/GEMEENTE/CBS/500/IP-GEEN/U: Werkingsubsidies cultuur - jeugdwerking	0,00	0,00	0,00
BP2020_2025-6/2024/GBB-CBS/0750-00/6492000/GEMEENTE/CBS/440/IP-GEEN/U: Algemene werkingsubsidies aan intergemeentelijke samenwerkingsverbanden	590,97	0,00	590,97
BP2020_2025-6/2025/GBB-CBS/0750-00/6491100/GEMEENTE/CBS/500/IP-GEEN/U: Werkingsubsidies jeugd - jeugdverenigingen	14.106,00	0,00	14.106,00
BP2020_2025-6/2025/GBB-CBS/0750-00/6491201/GEMEENTE/CBS/500/IP-GEEN/U: Werkingsubsidies cultuur - jeugdwerking	0,00	0,00	0,00
BP2020_2025-6/2025/GBB-CBS/0750-00/6492000/GEMEENTE/CBS/440/IP-GEEN/U: Algemene werkingsubsidies aan intergemeentelijke samenwerkingsverbanden	611,66	0,00	611,66

Beleidsveld 0752	2.500,00	25.000,00	27.500,00
-------------------------	-----------------	------------------	------------------

BP2020_2025-6/2022/AC-06-1-01/0752-00/6497001/GEMEENTE/CBS/800/IP-GEEN/U: Werkingssubsidie RLZH	2.500,00	0,00	2.500,00
BP2020_2025-6/2022/AC-06-1-02/0752-00/6640002/GEMEENTE/CBS/800/IP-GEEN/U: Toegestane investeringsubsidies - Chiro Neerlinter	0,00	0,00	0,00
BP2020_2025-6/2022/AC-06-1-04/0752-00/6640005/GEMEENTE/CBS/500/IP-GEEN/U: Toegestane investeringsubsidies - KJ Orsmaal	0,00	25.000,00	25.000,00
BP2020_2025-6/2023/AC-06-1-02/0752-00/6640002/GEMEENTE/CBS/800/IP-GEEN/U: Toegestane investeringsubsidies - Chiro Neerlinter	0,00	0,00	0,00
BP2020_2025-6/2024/AC-06-1-02/0752-00/6640002/GEMEENTE/CBS/800/IP-GEEN/U: Toegestane investeringsubsidies - Chiro Neerlinter	0,00	0,00	0,00
BP2020_2025-6/2025/AC-06-1-02/0752-00/6640002/GEMEENTE/CBS/800/IP-GEEN/U: Toegestane investeringsubsidies - Chiro Neerlinter	0,00	0,00	0,00

Beleidsveld 0790	360.000,00	288.324,61	648.324,61
-------------------------	-------------------	-------------------	-------------------

BP2020_2025-6/2022/GBB-CBS/0790-00/6490003/GEMEENTE/CBS/480/IP-GEEN/U: Werkingstoelage kerkfabrieken	90.000,00	0,00	90.000,00
BP2020_2025-6/2022/GBB-CBS/0790-00/6640004/GEMEENTE/CBS/480/IP-GEEN/U: Toegestane investeringsubsidies - Kerkfabriek	0,00	288.324,61	288.324,61
BP2020_2025-6/2023/GBB-CBS/0790-00/6490003/GEMEENTE/CBS/480/IP-GEEN/U: Werkingstoelage kerkfabrieken	90.000,00	0,00	90.000,00
BP2020_2025-6/2023/GBB-CBS/0790-00/6640004/GEMEENTE/CBS/480/IP-GEEN/U: Toegestane investeringsubsidies - Kerkfabriek	0,00	0,00	0,00
BP2020_2025-6/2024/GBB-CBS/0790-00/6490003/GEMEENTE/CBS/480/IP-GEEN/U: Werkingstoelage kerkfabrieken	90.000,00	0,00	90.000,00
BP2020_2025-6/2024/GBB-CBS/0790-00/6640004/GEMEENTE/CBS/480/IP-GEEN/U: Toegestane investeringsubsidies - Kerkfabriek	0,00	0,00	0,00
BP2020_2025-6/2025/GBB-CBS/0790-00/6490003/GEMEENTE/CBS/480/IP-GEEN/U: Werkingstoelage kerkfabrieken	90.000,00	0,00	90.000,00
BP2020_2025-6/2025/GBB-CBS/0790-00/6640004/GEMEENTE/CBS/480/IP-GEEN/U: Toegestane investeringsubsidies - Kerkfabriek	0,00	0,00	0,00

Beleidsveld en registraties	Werkingssubsidie	Investeringssubsidie	Totaal
Beleidsveld 0800	5.200,00	0,00	5.200,00
BP2020_2025-6/2022/AC-13-2-01/0800-00/6491001/GEMEENTE/CBS/440/IP-GEEN/U: Werkingssubsidies STORZO	1.300,00	0,00	1.300,00
BP2020_2025-6/2023/AC-13-2-01/0800-00/6491001/GEMEENTE/CBS/440/IP-GEEN/U: Werkingssubsidies STORZO	1.300,00	0,00	1.300,00
BP2020_2025-6/2024/AC-13-2-01/0800-00/6491001/GEMEENTE/CBS/440/IP-GEEN/U: Werkingssubsidies STORZO	1.300,00	0,00	1.300,00
BP2020_2025-6/2025/AC-13-2-01/0800-00/6491001/GEMEENTE/CBS/440/IP-GEEN/U: Werkingssubsidies STORZO	1.300,00	0,00	1.300,00
Beleidsveld 0900	102.694,57	0,00	102.694,57
BP2020_2025-6/2022/AC-10-1-01/0900-00/6496002/GEMEENTE/CBS/410/IP-GEEN/U: Werkingssubsidie VIP Beleefpas	1.000,00	0,00	1.000,00
BP2020_2025-6/2022/AC-10-1-01/0900-00/6496002/OCMW/VB/410/IP-GEEN/U: Werkingssubsidie VIP Beleefpas	1.000,00	0,00	1.000,00
BP2020_2025-6/2022/OCMW_VB/0900-00/6491006/OCMW/VB/800/IP-GEEN/U: Werkingssubsidie vzw Leuven-Hageland Mobiel	1.485,69	0,00	1.485,69
BP2020_2025-6/2022/OCMW_VB/0900-00/6491007/OCMW/VB/800/IP-GEEN/U: Werkingssubsidie PANAL vzw	106,12	0,00	106,12
BP2020_2025-6/2022/OCMW_VB/0900-00/6496001/OCMW/VB/420/IP-GEEN/U: Tussenkomst schuldbemiddeling OCMW Zoutleeuw	7.003,97	0,00	7.003,97
BP2020_2025-6/2022/OCMW_VB/0900-00/6498001/OCMW/VB/500/IP-GEEN/U: Mantelzorgtoelage	10.612,08	0,00	10.612,08
BP2020_2025-6/2022/OCMW_VB/0900-00/6498002/OCMW/VB/500/IP-GEEN/U: Subsidies voor kinderopvanglocaties	3.767,29	0,00	3.767,29
BP2020_2025-6/2023/AC-10-1-01/0900-00/6496002/GEMEENTE/CBS/410/IP-GEEN/U: Werkingssubsidie VIP Beleefpas	1.000,00	0,00	1.000,00
BP2020_2025-6/2023/AC-10-1-01/0900-00/6496002/OCMW/VB/410/IP-GEEN/U: Werkingssubsidie VIP Beleefpas	1.000,00	0,00	1.000,00
BP2020_2025-6/2023/OCMW_VB/0900-00/6491006/OCMW/VB/800/IP-GEEN/U: Werkingssubsidie vzw Leuven-Hageland Mobiel	1.515,41	0,00	1.515,41
BP2020_2025-6/2023/OCMW_VB/0900-00/6491007/OCMW/VB/800/IP-GEEN/U: Werkingssubsidie PANAL vzw	108,24	0,00	108,24
BP2020_2025-6/2023/OCMW_VB/0900-00/6496001/OCMW/VB/420/IP-GEEN/U: Tussenkomst schuldbemiddeling OCMW Zoutleeuw	7.144,05	0,00	7.144,05
BP2020_2025-6/2023/OCMW_VB/0900-00/6498001/OCMW/VB/500/IP-GEEN/U: Mantelzorgtoelage	10.824,32	0,00	10.824,32
BP2020_2025-6/2023/OCMW_VB/0900-00/6498002/OCMW/VB/500/IP-GEEN/U: Subsidies voor kinderopvanglocaties	3.842,63	0,00	3.842,63
BP2020_2025-6/2024/AC-10-1-01/0900-00/6496002/GEMEENTE/CBS/410/IP-GEEN/U: Werkingssubsidie VIP Beleefpas	1.000,00	0,00	1.000,00
BP2020_2025-6/2024/AC-10-1-01/0900-00/6496002/OCMW/VB/410/IP-GEEN/U: Werkingssubsidie VIP Beleefpas	1.000,00	0,00	1.000,00
BP2020_2025-6/2024/OCMW_VB/0900-00/6491006/OCMW/VB/800/IP-GEEN/U: Werkingssubsidie vzw Leuven-Hageland Mobiel	1.545,71	0,00	1.545,71
BP2020_2025-6/2024/OCMW_VB/0900-00/6491007/OCMW/VB/800/IP-GEEN/U: Werkingssubsidie PANAL vzw	110,41	0,00	110,41
BP2020_2025-6/2024/OCMW_VB/0900-00/6496001/OCMW/VB/420/IP-GEEN/U: Tussenkomst schuldbemiddeling OCMW Zoutleeuw	7.286,93	0,00	7.286,93
BP2020_2025-6/2024/OCMW_VB/0900-00/6498001/OCMW/VB/500/IP-GEEN/U: Mantelzorgtoelage	11.040,81	0,00	11.040,81
BP2020_2025-6/2024/OCMW_VB/0900-00/6498002/OCMW/VB/500/IP-GEEN/U: Subsidies voor kinderopvanglocaties	3.919,49	0,00	3.919,49
BP2020_2025-6/2025/AC-10-1-01/0900-00/6496002/GEMEENTE/CBS/410/IP-GEEN/U: Werkingssubsidie VIP Beleefpas	1.000,00	0,00	1.000,00

Beleidsveld en registraties	Werkingssubsidie	Investeringssubsidie	Totaal
BP2020_2025-6/2025/AC-10-1-01/0900-00/6496002/OCMW/VB/410/IP-GEEN/U: Werkingssubsidie VIP Beleefpas	1.000,00	0,00	1.000,00
BP2020_2025-6/2025/OCMW_VB/0900-00/6491006/OCMW/VB/800/IP-GEEN/U: Werkingssubsidie vzw Leuven-Hageland Mobiel	1.576,63	0,00	1.576,63
BP2020_2025-6/2025/OCMW_VB/0900-00/6491007/OCMW/VB/800/IP-GEEN/U: Werkingssubsidie PANAL vzw	112,62	0,00	112,62
BP2020_2025-6/2025/OCMW_VB/0900-00/6496001/OCMW/VB/420/IP-GEEN/U: Tussenkomst schuldbemiddeling OCMW Zoutleeuw	7.432,67	0,00	7.432,67
BP2020_2025-6/2025/OCMW_VB/0900-00/6498001/OCMW/VB/500/IP-GEEN/U: Mantelzorgtoelage	11.261,62	0,00	11.261,62
BP2020_2025-6/2025/OCMW_VB/0900-00/6498002/OCMW/VB/500/IP-GEEN/U: Subsidies voor kinderopvanglocaties	3.997,88	0,00	3.997,88
Beleidsveld 0904	48.000,00	0,00	48.000,00
BP2020_2025-6/2022/AC-10-2-01/0904-00/6497001/GEMEENTE/CBS/800/IP-GEEN/U: Werkingssubsidie RLZH	12.000,00	0,00	12.000,00
BP2020_2025-6/2023/AC-10-2-01/0904-00/6497001/GEMEENTE/CBS/800/IP-GEEN/U: Werkingssubsidie RLZH	12.000,00	0,00	12.000,00
BP2020_2025-6/2024/AC-10-2-01/0904-00/6497001/GEMEENTE/CBS/800/IP-GEEN/U: Werkingssubsidie RLZH	12.000,00	0,00	12.000,00
BP2020_2025-6/2025/AC-10-2-01/0904-00/6497001/GEMEENTE/CBS/800/IP-GEEN/U: Werkingssubsidie RLZH	12.000,00	0,00	12.000,00
Beleidsveld 0930	19.682,47	0,00	19.682,47
BP2020_2025-6/2022/OCMW_VB/0930-00/6491005/OCMW/VB/800/IP-GEEN/U: Werkingsubsidies De woonwinkel VZW	4.775,44	0,00	4.775,44
BP2020_2025-6/2023/OCMW_VB/0930-00/6491005/OCMW/VB/800/IP-GEEN/U: Werkingsubsidies De woonwinkel VZW	4.870,94	0,00	4.870,94
BP2020_2025-6/2024/OCMW_VB/0930-00/6491005/OCMW/VB/800/IP-GEEN/U: Werkingsubsidies De woonwinkel VZW	4.968,36	0,00	4.968,36
BP2020_2025-6/2025/OCMW_VB/0930-00/6491005/OCMW/VB/800/IP-GEEN/U: Werkingsubsidies De woonwinkel VZW	5.067,73	0,00	5.067,73
Beleidsveld 0943	554.000,00	0,00	554.000,00
BP2020_2025-6/2022/GBB-CBS/0943-01/6491004/GEMEENTE/CBS/800/IP-GEEN/U: Werkingssubsidies Landelijke kinderopvang	130.000,00	0,00	130.000,00
BP2020_2025-6/2022/GBB-CBS/0943-01/6498002/GEMEENTE/CBS/500/IP-GEEN/U: Subsidies voor kinderopvanglocaties	1.000,00	0,00	1.000,00
BP2020_2025-6/2023/GBB-CBS/0943-01/6491004/GEMEENTE/CBS/800/IP-GEEN/U: Werkingssubsidies Landelijke kinderopvang	135.000,00	0,00	135.000,00
BP2020_2025-6/2023/GBB-CBS/0943-01/6498002/GEMEENTE/CBS/500/IP-GEEN/U: Subsidies voor kinderopvanglocaties	1.000,00	0,00	1.000,00
BP2020_2025-6/2024/GBB-CBS/0943-01/6491004/GEMEENTE/CBS/800/IP-GEEN/U: Werkingssubsidies Landelijke kinderopvang	140.000,00	0,00	140.000,00
BP2020_2025-6/2024/GBB-CBS/0943-01/6498002/GEMEENTE/CBS/500/IP-GEEN/U: Subsidies voor kinderopvanglocaties	1.000,00	0,00	1.000,00
BP2020_2025-6/2025/GBB-CBS/0943-01/6491004/GEMEENTE/CBS/800/IP-GEEN/U: Werkingssubsidies Landelijke kinderopvang	145.000,00	0,00	145.000,00
BP2020_2025-6/2025/GBB-CBS/0943-01/6498002/GEMEENTE/CBS/500/IP-GEEN/U: Subsidies voor kinderopvanglocaties	1.000,00	0,00	1.000,00
Beleidsveld 0944	70.000,00	0,00	70.000,00

Beleidsveld en registraties	Werkingssubsidie	Investeringssubsidie	Totaal
BP2020_2025-6/2022/AC-08-1-01/0944-00/6491001/GEMEENTE/CBS/440/IP-GEEN/U: Werkingssubsidies STORZO	17.500,00	0,00	17.500,00
BP2020_2025-6/2023/AC-08-1-01/0944-00/6491001/GEMEENTE/CBS/440/IP-GEEN/U: Werkingssubsidies STORZO	17.500,00	0,00	17.500,00
BP2020_2025-6/2024/AC-08-1-01/0944-00/6491001/GEMEENTE/CBS/440/IP-GEEN/U: Werkingssubsidies STORZO	17.500,00	0,00	17.500,00
BP2020_2025-6/2025/AC-08-1-01/0944-00/6491001/GEMEENTE/CBS/440/IP-GEEN/U: Werkingssubsidies STORZO	17.500,00	0,00	17.500,00
Beleidsveld 0945	40.000,00	0,00	40.000,00
BP2020_2025-6/2022/GBB-CBS/0945-00/6491001/GEMEENTE/CBS/440/IP-GEEN/U: Werkingssubsidies STORZO	10.000,00	0,00	10.000,00
BP2020_2025-6/2023/GBB-CBS/0945-00/6491001/GEMEENTE/CBS/440/IP-GEEN/U: Werkingssubsidies STORZO	10.000,00	0,00	10.000,00
BP2020_2025-6/2024/GBB-CBS/0945-00/6491001/GEMEENTE/CBS/440/IP-GEEN/U: Werkingssubsidies STORZO	10.000,00	0,00	10.000,00
BP2020_2025-6/2025/GBB-CBS/0945-00/6491001/GEMEENTE/CBS/440/IP-GEEN/U: Werkingssubsidies STORZO	10.000,00	0,00	10.000,00
Beleidsveld 0959	12.000,00	0,00	12.000,00
BP2020_2025-6/2022/GBB-CBS/0959-00/6491300/GEMEENTE/CBS/500/IP-GEEN/U: Werkingssubsidies ziekenzorgkernen en seniorenverenigingen	3.000,00	0,00	3.000,00
BP2020_2025-6/2023/GBB-CBS/0959-00/6491300/GEMEENTE/CBS/500/IP-GEEN/U: Werkingssubsidies ziekenzorgkernen en seniorenverenigingen	3.000,00	0,00	3.000,00
BP2020_2025-6/2024/GBB-CBS/0959-00/6491300/GEMEENTE/CBS/500/IP-GEEN/U: Werkingssubsidies ziekenzorgkernen en seniorenverenigingen	3.000,00	0,00	3.000,00
BP2020_2025-6/2025/GBB-CBS/0959-00/6491300/GEMEENTE/CBS/500/IP-GEEN/U: Werkingssubsidies ziekenzorgkernen en seniorenverenigingen	3.000,00	0,00	3.000,00
Beleidsveld 0985	16.104,00	0,00	16.104,00
BP2020_2025-6/2022/AC-08-2-01/0985-00/6496004/GEMEENTE/CBS/410/IP-GEEN/U: Werkingssubsidie preventiewerker	3.824,00	0,00	3.824,00
BP2020_2025-6/2023/AC-08-2-01/0985-00/6496004/GEMEENTE/CBS/410/IP-GEEN/U: Werkingssubsidie preventiewerker	3.950,00	0,00	3.950,00
BP2020_2025-6/2024/AC-08-2-01/0985-00/6496004/GEMEENTE/CBS/410/IP-GEEN/U: Werkingssubsidie preventiewerker	4.100,00	0,00	4.100,00
BP2020_2025-6/2025/AC-08-2-01/0985-00/6496004/GEMEENTE/CBS/410/IP-GEEN/U: Werkingssubsidie preventiewerker	4.230,00	0,00	4.230,00



OVERZICHT_IP: Overzicht investeringsprojecten

2020-2025

Journalvolnummers: Budg. 40921

Gemeente (0207.368.380)

Helen-Bosstraat 43, 3350 Linter

Algemeen directeur: Rina Janssens

OCMW (0213.327.744)

Helen-Bosstraat 43, 3350 Linter

Financieel directeur: Hans Bergé

PRIO IP-1: Vernieuwen van voet/fietspaden Pelsstraat

AC-01-1-01: Vernieuwen van voet-/fietspaden Pelsstraat

	Reeds gerealiseerd		Nog te realiseren			Totaal
	Voor MJP	In MJP	Voor MJP	In MJP	Na MJP	
I. UITGAVEN	0	0	0	790.000	0	790.000
B. Investerings in materiële vaste activa	0	0	0	790.000	0	790.000
1. Gemeenschapsgoederen en bedrijfsmatige materiële vaste activa	0	0	0	790.000	0	790.000
b. Wegen en andere infrastructuur	0	0	0	790.000	0	790.000

Jaarlijkse transacties

	2020	2021	2022		2023	2024	2025
	Gerealiseerd	Gerealiseerd	Gerealiseerd	Te realiseren	Te realiseren	Te realiseren	Te realiseren
I. UITGAVEN	0	0	0	790.000	0	0	0
B. Investerings in materiële vaste activa	0	0	0	790.000	0	0	0
1. Gemeenschapsgoederen en bedrijfsmatige materiële vaste activa	0	0	0	790.000	0	0	0
b. Wegen en andere infrastructuur	0	0	0	790.000	0	0	0

PRIO IP-2: Vernieuwen van voet-/fietspaden Dorpsstraat-Broekstraat-Klein Broekstraat
AC-01-1-02: Vernieuwen van voet-/fietspaden Dorpsstraat-Broekstraat-Klein Broekstraat

	Reeds gerealiseerd		Nog te realiseren			Totaal
	Voor MJP	In MJP	Voor MJP	In MJP	Na MJP	
I. UITGAVEN	0	592	0	1.499.408	0	1.500.000
B. Investerings in materiële vaste activa	0	592	0	1.499.408	0	1.500.000
1. Gemeenschapsgoederen en bedrijfsmatige materiële vaste activa	0	592	0	1.499.408	0	1.500.000
b. Wegen en andere infrastructuur		592		1.499.408		1.500.000
II. ONTVANGSTEN	0	0	0	260.000	0	260.000
D. Investeringssubsidies en -schenkingen		0		260.000		260.000

Jaarlijkse transacties

	2020	2021	2022		2023	2024	2025
	Gerealiseerd	Gerealiseerd	Gerealiseerd	Te realiseren	Te realiseren	Te realiseren	Te realiseren
I. UITGAVEN	0	592	0	1.499.408	0	0	0
B. Investerings in materiële vaste activa	0	592	0	1.499.408	0	0	0
1. Gemeenschapsgoederen en bedrijfsmatige materiële vaste activa	0	592	0	1.499.408	0	0	0
b. Wegen en andere infrastructuur	0	592	0	1.499.408	0	0	0
II. ONTVANGSTEN	0	0	0	260.000	0	0	0
D. Investeringssubsidies en -schenkingen	0	0	0	260.000	0	0	0

PRIO IP-3: Aanleg van een fietspad langsheen de Landenstraat (gewestweg - N283)
AC-01-1-03: Aanleg van een fietspad langsheen de Landenstraat (gewestweg - N283)

	Reeds gerealiseerd		Nog te realiseren			Totaal
	Voor MJP	In MJP	Voor MJP	In MJP	Na MJP	
I. UITGAVEN	0	14.812	0	1.985.188	0	2.000.000
B. Investerings in materiële vaste activa	0	14.812	0	1.985.188	0	2.000.000
1. Gemeenschapsgoederen en bedrijfsmatige materiële vaste activa	0	14.812	0	1.985.188	0	2.000.000
b. Wegen en andere infrastructuur		14.812		1.985.188		2.000.000
II. ONTVANGSTEN	0	0	0	1.940.000	0	1.940.000
D. Investeringssubsidies en -schenkingen		0		1.940.000		1.940.000

Jaarlijkse transacties

	2020	2021	2022		2023	2024	2025
	Gerealiseerd	Gerealiseerd	Gerealiseerd	Te realiseren	Te realiseren	Te realiseren	Te realiseren
I. UITGAVEN	14.812	0	0	1.985.188	0	0	0
B. Investerings in materiële vaste activa	14.812	0	0	1.985.188	0	0	0
1. Gemeenschapsgoederen en bedrijfsmatige materiële vaste activa	14.812	0	0	1.985.188	0	0	0
b. Wegen en andere infrastructuur	14.812	0	0	1.985.188	0	0	0
II. ONTVANGSTEN	0	0	0	1.940.000	0	0	0
D. Investeringssubsidies en -schenkingen	0	0	0	1.940.000	0	0	0

PRIO IP-4: Aanleg van een fietspad langsheen de Geldenakenstraat (gewestweg - N279)
AC-01-1-04: Aanleg van een fietspad langsheen de Geldenakenstraat (gewestweg - N279)

	Reeds gerealiseerd		Nog te realiseren			Totaal
	Voor MJP	In MJP	Voor MJP	In MJP	Na MJP	
I. UITGAVEN	0	6.139	0	643.861	0	650.000
B. Investerings in materiële vaste activa	0	6.139	0	643.861	0	650.000
1. Gemeenschapsgoederen en bedrijfsmatige materiële vaste activa	0	6.139	0	643.861	0	650.000
b. Wegen en andere infrastructuur		6.139		643.861		650.000
II. ONTVANGSTEN	0	0	0	600.000	0	600.000
D. Investeringsubsidies en -schenkingen		0		600.000		600.000

Jaarlijkse transacties

	2020	2021	2022		2023	2024	2025
	Gerealiseerd	Gerealiseerd	Gerealiseerd	Te realiseren	Te realiseren	Te realiseren	Te realiseren
I. UITGAVEN	6.139	0	0	643.861	0	0	0
B. Investerings in materiële vaste activa	6.139	0	0	643.861	0	0	0
1. Gemeenschapsgoederen en bedrijfsmatige materiële vaste activa	6.139	0	0	643.861	0	0	0
b. Wegen en andere infrastructuur	6.139	0	0	643.861	0	0	0
II. ONTVANGSTEN	0	0	0	600.000	0	0	0
D. Investeringsubsidies en -schenkingen	0	0	0	600.000	0	0	0

PRIO IP-5: Aanleg van een fietspad langsheen de Waterhofstraat
AC-01-1-05: Aanleg van een fietspad langsheen de Waterhofstraat

	Reeds gerealiseerd		Nog te realiseren			Totaal
	Voor MJP	In MJP	Voor MJP	In MJP	Na MJP	
I. UITGAVEN	0	0	0	20.000	0	20.000
B. Investerings in materiële vaste activa	0	0	0	20.000	0	20.000
1. Gemeenschapsgoederen en bedrijfsmatige materiële vaste activa	0	0	0	20.000	0	20.000
b. Wegen en andere infrastructuur		0		20.000		20.000

Jaarlijkse transacties

	2020	2021	2022		2023	2024	2025
	Gerealiseerd	Gerealiseerd	Gerealiseerd	Te realiseren	Te realiseren	Te realiseren	Te realiseren
I. UITGAVEN	0	0	0	0	20.000	0	0
B. Investerings in materiële vaste activa	0	0	0	0	20.000	0	0
1. Gemeenschapsgoederen en bedrijfsmatige materiële vaste activa	0	0	0	0	20.000	0	0
b. Wegen en andere infrastructuur	0	0	0	0	20.000	0	0

PRIO IP-6: Optimaliseren van de fietsinfrastructuur op fietssnelwegen F21 en F22
AC-01-1-06: Optimaliseren van de fietsinfrastructuur op fietssnelwegen F21 en F22

	Reeds gerealiseerd		Nog te realiseren			Totaal
	Voor MJP	In MJP	Voor MJP	In MJP	Na MJP	
I. UITGAVEN	0	0	0	160.000	0	160.000
B. Investerings in materiële vaste activa	0	0	0	160.000	0	160.000
1. Gemeenschapsgoederen en bedrijfsmatige materiële vaste activa	0	0	0	160.000	0	160.000
b. Wegen en andere infrastructuur				160.000		160.000
II. ONTVANGSTEN	0	0	0	150.000	0	150.000
D. Investeringssubsidies en -schenkingen		0		150.000		150.000

Jaarlijkse transacties

	2020	2021	2022		2023	2024	2025
	Gerealiseerd	Gerealiseerd	Gerealiseerd	Te realiseren	Te realiseren	Te realiseren	Te realiseren
I. UITGAVEN	0	0	0	160.000	0	0	0
B. Investerings in materiële vaste activa	0	0	0	160.000	0	0	0
1. Gemeenschapsgoederen en bedrijfsmatige materiële vaste activa	0	0	0	160.000	0	0	0
b. Wegen en andere infrastructuur	0	0	0	160.000	0	0	0
II. ONTVANGSTEN	0	0	0	150.000	0	0	0
D. Investeringssubsidies en -schenkingen	0	0	0	150.000	0	0	0

PRIO IP-7: Realisatie van een multifunctionele sport- en recreatiezone
AC-05-1-01: Realisatie van een multifunctionele sport- en recreatiezone

	Reeds gerealiseerd		Nog te realiseren			Totaal
	Voor MJP	In MJP	Voor MJP	In MJP	Na MJP	
I. UITGAVEN	0	44.976	0	10.043.301	0	10.088.276
B. Investerings in materiële vaste activa	0	44.976	0	10.032.594	0	10.077.570
1. Gemeenschapsgoederen en bedrijfsmatige materiële vaste activa	0	44.976	0	10.032.594	0	10.077.570
a. Terreinen en gebouwen		44.976		10.032.594		10.077.570
C. Investerings in immateriële vaste activa		0		10.706		10.706

Jaarlijkse transacties

	2020	2021	2022		2023	2024	2025
	Gerealiseerd	Gerealiseerd	Gerealiseerd	Te realiseren	Te realiseren	Te realiseren	Te realiseren
I. UITGAVEN	8.038	36.938	0	2.043.301	4.000.000	4.000.000	0
B. Investerings in materiële vaste activa	8.038	36.938	0	2.032.594	4.000.000	4.000.000	0
1. Gemeenschapsgoederen en bedrijfsmatige materiële vaste activa	8.038	36.938	0	2.032.594	4.000.000	4.000.000	0
a. Terreinen en gebouwen	8.038	36.938	0	2.032.594	4.000.000	4.000.000	0
C. Investerings in immateriële vaste activa	0	0	0	10.706	0	0	0

NIET-PRIO IP-8: Erosiebestrijdingsproject Ransbergstraat
AC-04-1-04: Erosiebestrijdingsproject Ransbergstraat

	Reeds gerealiseerd		Nog te realiseren			Totaal
	Voor MJP	In MJP	Voor MJP	In MJP	Na MJP	
I. UITGAVEN	0	0	0	15.000	0	15.000
B. Investerings in materiële vaste activa	0	0	0	15.000	0	15.000
1. Gemeenschapsgoederen en bedrijfsmatige materiële vaste activa	0	0	0	15.000	0	15.000
a. Terreinen en gebouwen		0		15.000		15.000

Jaarlijkse transacties

	2020	2021	2022		2023	2024	2025
	Gerealiseerd	Gerealiseerd	Gerealiseerd	Te realiseren	Te realiseren	Te realiseren	Te realiseren
I. UITGAVEN	0	0	0	15.000	0	0	0
B. Investerings in materiële vaste activa	0	0	0	15.000	0	0	0
1. Gemeenschapsgoederen en bedrijfsmatige materiële vaste activa	0	0	0	15.000	0	0	0
a. Terreinen en gebouwen	0	0	0	15.000	0	0	0

NIET-PRIO IP-9: Erosiebestrijdingsproject Langstraat
AC-04-1-05: Erosiebestrijdingsproject Langstraat

	Reeds gerealiseerd		Nog te realiseren			Totaal
	Voor MJP	In MJP	Voor MJP	In MJP	Na MJP	
I. UITGAVEN	0	0	0	15.000	0	15.000
B. Investerings in materiële vaste activa	0	0	0	15.000	0	15.000
1. Gemeenschapsgoederen en bedrijfsmatige materiële vaste activa	0	0	0	15.000	0	15.000
a. Terreinen en gebouwen		0		15.000		15.000

Jaarlijkse transacties

	2020	2021	2022		2023	2024	2025
	Gerealiseerd	Gerealiseerd	Gerealiseerd	Te realiseren	Te realiseren	Te realiseren	Te realiseren
I. UITGAVEN	0	0	0	15.000	0	0	0
B. Investerings in materiële vaste activa	0	0	0	15.000	0	0	0
1. Gemeenschapsgoederen en bedrijfsmatige materiële vaste activa	0	0	0	15.000	0	0	0
a. Terreinen en gebouwen	0	0	0	15.000	0	0	0

Andere gebruikte dossiers op dit rapport:

Meerjarenplan:

MJP_HERZIENING_6_2022 2022: Budg. 40921

Jaarrekeningen:

JR_ORIGINEEL_2020 2020: Budg. 264425 Alg. 16073

JR_ORIGINEEL_2021 2021: Budg. 287425 Alg. 15853

Q_ORIGINEEL_2022_Q1 2022: Budg. 246525 Alg. 3273

Overzicht journaalvolgnummers



2020-2025

Journaalvolgnummers: Budg. 40921

Gemeente (0207.368.380)
Helen-Bosstraat 43, 3350 Linter
Algemeen directeur: Rina Janssens

OCMW (0213.327.744)
Helen-Bosstraat 43, 3350 Linter
Financieel directeur: Hans Bergé

Budgettaire entiteit: Gemeente

Soort	Code	Hoogste journaalvolgnummer
Budgettair	KA	131
Budgettair	KE	25301
Budgettair	KI	4740

Budgettaire entiteit: OCMW

Soort	Code	Hoogste journaalvolgnummer
Budgettair	KA	40
Budgettair	KE	10409
Budgettair	KI	300